Ministero delle politiche agricole alimentari e forestali

Dematerializzazione dei registri di carico e scarico ai sensi dell'articolo 1-bis, comma 6 del DL 91/2014

Guida rapida alla gestione del documento elettronico di accompagnamento dei prodotti vitivinicoli (MVV-E)

Indice

1 INTRODUZIONE 4
1.1 PREMESSA 4
1.2 SCOPO 4
1.3 CAMPO DI APPLICAZIONE 4
1.4 RIFERIMENTI 4
1.5 REGISTRO DELLE MODIFICHE 5
1.6 ACRONIMI E GLOSSARIO 6
2 LE DISPOSIZIONI PER L'EMISSIONE DEL DOCUMENTO ELETTRONICO MVV-E 7
2.1 IL DECRETO DIPARTIMENTALE 7
2.2 LE CARATTERISTICHE DELL'MVV-E 7
3 STRUTTURA DEL DOCUMENTO MVV-E 9
3.1 COMPILAZIONE DELL'MVV-E 9
3.2 MODELLO CONFORME MVV-E 9
3.3 AUTENTICITÀ DEL DOCUMENTO MVV-E ELETTRONICO 10
4 COME RICHIEDERE L'ABILITAZIONE ALLA COMPILAZIONE DEL DOCUMENTO MVV-E ELETTRONICO 11
4.1 RICHIESTA DI ISCRIZIONE AL SIAN 11
4.2 SCELTA DEL SERVIZIO 11
4.3 INDICAZIONE DEL CODICE ICQRF 12
4.4 DELEGA SERVIZIO MVV-E 13
5 IL DOCUMENTO MVV-E ELETTRONICO E IL REGISTRO TELEMATICO 14
5.1 IL DOCUMENTO MVV-E INTEGRATO NEL REGISTRO DI CARICO E SCARICO 14
5.2 UN'ANAGRAFICA UNICA 16
5.3 IL CICLO DI VITA DEL DOCUMENTO MVV-E ELETTRONICO 17
6 COME COMPILARE UN DOCUMENTO MVV-E ELETTRONICO 19
6.1 IL MENU DI SELEZIONE 19
6.2 LE SEZIONI DA COMPILARE NEL DOCUMENTO MVV-E ELETTRONICO 21
6.3 RIFERIMENTO ALLA CASELLA DEL DOCUMENTO MVV-E ELETTRONICO 23
7 COME COMPILARE LE SEZIONI DELL'MVV-E 24
7.1 LA SEZIONE SPEDITORE 24
7.2 LA SEZIONE FRONTESPIZIO 24
7.3 LA SEZIONE DESTINATARIO 25
7.3.1 Selezionare un DESTINATARIO 25
7.3.2 Ricercare un DESTINATARIO già presente nell'ANAGRAFICA SOGGETTI 26
7.3.3 Indicare un DESTINATARIO non presente nell'ANAGRAFICA SOGGETTI 26
7.3.4 Impostare il DESTINATARIO uguale allo SPEDITORE 28
7.4 LA SEZIONE LUOGO DI CONSEGNA 28
7.5 LA SEZIONE ACQUIRENTE 30
7.6 LA SEZIONE COMMITTENTE/VENDITORE 31
7.7 LA SEZIONE TRASPORTATORE 31
7.7.1 Specificare la CAUSALE DEL TRASPORTO 32
7.7.2 Indicare il TRASPORTATORE 33
7.7.3 Riportare il CONDUCENTE 33
7.7.4 Le ALTRE INFORMAZIONI RELATIVE AL TRASPORTO 34
7.8 LA SEZIONE ULTERIORI INFORMAZIONI 34
7.8.1 Il certificato di origine o provenienza di cui art. 11 Reg. UE 273/2018 35

7.8.2 Data e ora trasporto ... *37*
7.8.3 Ulteriori note ... *37*
7.9 LA SEZIONE PRODOTTI ... 37
7.9.1 Scegliere un PRODOTTO presente nel CATALOGO PRODOTTI ... *37*
7.9.2 Indicare un PRODOTTO non presente nel catalogo ... *40*
7.9.3 Gestire la lista dei prodotti ... *41*
8 RICERCARE E STAMPARE UN DOCUMENTO MVV-E ... 43
8.1 RICERCARE UN DOCUMENTO MVV-E ... 43
8.2 STAMPARE UN DOCUMENTO MVV-E ... 44
9 LA FUNZIONE DI COPIA DI UN DOCUMENTO MVV-E ... 49
10 VALIDARE UN DOCUMENTO MVV-E ELETTRONICO ... 51
11 ANNULLARE UN DOCUMENTO MVV-E ELETTRONICO ... 55
12 VARIAZIONE DEL LUOGO DI CONSEGNA E/O MEZZO DI TRASPORTO E/O CONDUCENTE ... 58
13 IL DOCUMENTO MVV-E IN VERSIONE DIGITALE ... 63
13.1 IL DOCUMENTO MVV-E PER POSTA ELETTRONICA ... 63
13.2 IL DOCUMENTO MVV-E TRAMITE SMS ... 64
13.3 INVIARE IL DOCUMENTO MVV-E IN FORMATO DIGITALE SUCCESSIVAMENTE ALLA VALIDAZIONE ... 64
14 GESTIRE LE ANAGRAFICHE DEL DOCUMENTO MVV-E ... 67
14.1.1 Le indicazioni aggiuntive nell'inserimento di un nuovo soggetto ... *67*
14.1.2 Gestire i soggetti presenti nell'ANAGRAFICA SOGGETTO ... *69*
14.1.3 Gestire l'ANAGRAFICA TRASPORTATORI ... *69*
14.1.3.1 Inserire un nuovo TRASPORTATORE ... *70*
14.1.3.2 Ricercare un TRASPORTATORE in Anagrafica ... *72*
15 PRENDERE IN CARICO UN DOCUMENTO MVV-E (RISERVATO AL DESTINATARIO DELLA MERCE) ... 73
15.1.1 Aggiornare lo stato del documento MVV-E ... *74*
16 CHIUSURA DEL SERVIZIO MVV-E ... 77

1 INTRODUZIONE

1.1 Premessa

La guida è stata ideata pensando a un percorso virtuale attraverso i diversi servizi operativi disponibili utilizzando un approccio che illustra passo dopo passo le funzionalità a supporto.

Per ciascun servizio, è presente una descrizione dettagliata delle funzioni offerte, note tecniche e indicazioni per la sua corretta fruizione.

1.2 Scopo

Il manuale intende offrire le linee guida per l'utilizzo del servizio informatico di supporto alla compilazione del documento elettronico di accompagnamento dei prodotti vitivinicoli (MVV-E).

Le procedure per accedere al servizio e le fasi preliminari per attivare il registro telematico sono illustrate nei documenti seguenti :

Normativa	Titolo
S-MIP-MRGA-K3-15002	Dematerializzazione dei registri di carico e scarico ai sensi dell'articolo 1-bis, comma 5 del DL 91/2014 – Modalità operative per l'attivazione del registro di carico e scarico vitivinicolo
S-MIP-MRGA-K3-15003	Dematerializzazione dei registri di carico e scarico ai sensi dell'articolo 1-bis, comma 5 del DL 91/2014 – Guida rapida alla tenuta del registro di carico e scarico vitivinicolo
S-MIP-MRGA-K3-15004	Dematerializzazione dei registri di carico e scarico ai sensi dell'articolo 1-bis, comma 5 del DL 91/2014 – Codifiche adottate dal registro di carico e scarico vitivinicolo

1.3 Campo di applicazione

Il documento è rivolto a tutti i soggetti obbligati alla compilazione del documento di accompagnamento dei prodotti vitivinicoli (MVV-E) e fornisce i principali indirizzi e raccomandazioni per la gestione dello stesso.

1.4 Riferimenti

Nel seguito vengono elencati i documenti che si ritengono utili alla migliore comprensione del manuale.

Normativa	Titolo
Regolamento (CE) n. 436/2009	Regolamento (CE) N. 436/2009 della Commissione del 26 maggio 2009 recante modalità di applicazione del regolamento

Normativa	Titolo
	(CE) n. 479/2008 del Consiglio in ordine allo schedario viticolo, alle dichiarazioni obbligatorie e alle informazioni per il controllo del mercato, ai documenti che scortano il trasporto dei prodotti e alla tenuta dei registri nel settore vitivinicolo
Decreto MiPAAF n. 7490 del 2 luglio 2013	Disposizioni nazionali applicative del Regolamento (CE) n. 1234/2007 del Consiglio e del regolamento (CE) n. 436/2009 della Commissione, per quanto concerne i documenti di accompagnamento che scortano taluni trasporti dei prodotti vitivinicoli
Decreto dipartimentale n. 338 del 13/04/2018	Disposizioni per l'emissione del documento elettronico MVV-E per il trasporto dei prodotti vitivinicoli, in applicazione dell'articolo 16 del decreto ministeriale 2 luglio 2013

1.5 Registro delle modifiche

Si riportano nel seguito le modifiche sul documento.

N° Revisione	Descrizione	Autore	Data Emissione
1	Prima emissione	R. Vanzini	13/04/2018
1.1	▪ Nuovo paragrafo 4 - COME RICHIEDERE L'ABILITAZIONE ALLA COMPILAZIONE DEL DOCUMENTO MVV-E ELETTRONICO ▪ Aggiornato il paragrafo 5 - IL DOCUMENTO MVV-E ELETTRONICO E IL REGISTRO TELEMATICO	P. Frigenti R. Vanzini	28/06/2018
1.2	▪ Nuovo paragrafo 4.4 – Delega servizio MVV-E ▪ Nuovo capitolo 15 – Chiusura servizio MVV-E ▪ Precisazioni sul paragrafo 7.2 – La sezione FRONTESPIZIO ▪ Inserito nel paragrafo 8.2 – Stampare un documento MVV-E il fac-simile del documento con filigrana ▪ Le integrazioni sono evidenziate in giallo	R. Vanzini	08/10/2018
1.3	▪ Nuovo capitolo 12 – Variazione del Luogo di Consegna e/o Mezzo di Trasporto e/o Conducente ▪ Le integrazioni sono evidenziate in giallo	P.Frigenti	26/05/2020

1.4	▪ Variazioni paragrafo 7.8 con inserimento codice SEED	P.Frigenti	25/06/2020
1.5	▪ Variazioni paragrafo 7.8 con inserimento Secondo codice SEED ▪ Variazione paragrafo16 con inserimento nuovi stati del documento	P.Frigenti	25/09/2020
1.6	▪ Variazioni paragrafo 6 con implementazione del menù di selezione ▪ Inserimento paragrafo 13 con MVV-E in emergenza	P.Frigenti	10/11/2020

1.6 Acronimi e glossario

Nel seguito vengono elencati tutti i termini e acronimi utilizzati nel documento al fine di definirne una descrizione rigorosa e non ambigua.

Abbreviazione utilizzata	Descrizione
MIPAAF	Ministero delle Politiche Agricole Alimentari e Forestali
ICQRF	Ispettorato Centrale della tutela della qualità e repressione frodi dei prodotti agroalimentari
SIAN	Sistema Informativo Agricolo Nazionale
PIN	Personal Identification Number
DDT	Documenti di Trasporto
FAQ	Acronimo di Frequently Asked Questions termine inglese che significa domande poste frequentemente
Credenziali personali	Username e password
Username	Identificativo dell'utente: codice fiscale del responsabile legale o del delegato
Codice ICQRF	Codice identificativo assegnato dall'ICQRF che identifica univocamente lo stabilimento/deposito
OCM	Organizzazione Comune dei Mercati dei prodotti agricoli
MVV-E	Documento di Accompagnamento prodotto vitivinicolo
Prodotti vitivinicoli	I prodotti elencati all'allegato I, parte XII del regolamento (CE) n. 1234/2007, ivi compresi le uve da tavola avviate alla trasformazione nonché i sottoprodotti, i mosti, i succhi ed i fermentati alcolici ottenuti dalle uve stesse o dai derivati di esse
Speditore	il soggetto obbligato alla compilazione del documento di accompagnamento per i trasporti dei prodotti vitivinicoli, individuato come colui che detiene prodotti vitivinicoli prima dell'inizio del trasporto o della consegna dei prodotti stessi a chi effettua il trasporto

2 LE DISPOSIZIONI PER L'EMISSIONE DEL DOCUMENTO ELETTRONICO MVV-E

2.1 Il Decreto Dipartimentale

Il **DM n. 7490 del 2 luglio 2013** definisce le disposizioni nazionali applicative del Regolamento (CE) n. 1234/2007 del Consiglio e del regolamento (CE) n. 436/2009 della Commissione (ora Reg. UE 273/2018), per quanto concerne i documenti di accompagnamento che scortano taluni trasporti dei prodotti vitivinicoli

Lo stesso decreto all'art. 16 prevede che, con determinazione del Capo del Dipartimento dell'Ispettorato centrale della tutela della qualità e della repressione frodi dei prodotti agroalimentari, saranno stabilite le modalità per l'emissione del documento MVV in formato elettronico, nell'ambito dei servizi del SIAN.

Il **decreto dipartimentale n. 338 del 13/04/2018** stabilisce, in applicazione dell'articolo 16 del DM n. 7490 del 2 luglio 2013, le modalità di emissione del documento MVV-E in formato elettronico, con modalità telematiche, nell'ambito dei servizi del SIAN.

In particolare il decreto:

- stabilisce le modalità di emissione del documento MVV in formato elettronico, con modalità telematiche, nell'ambito dei servizi del SIAN (art. 1);
- disciplina l'utilizzo del documento MVV-E (art. 3 e 4) e le informazioni contenute;
- riporta indicazioni su specifici adempimenti (art. 5) quali la variazione dell'MVV-E oppure la mancata o parziale accettazione;
- prevede una fase iniziale nella quale il documento vitivinicolo MVV-E è emesso facoltativamente in formato elettronico, al fine di consentire agli operatori un passaggio graduale al nuovo sistema di emissione dei documenti.

2.2 Le caratteristiche dell'MVV-E

Le caratteristiche dell'MVV-E sono riassumibili nei punti seguenti :

- ai fini dell'emissione dell'MVV-E lo speditore è iscritto al SIAN ed è dotato di un codice ICQRF;
- per gli operatori che non dispongono, a qualsiasi titolo, di un deposito o di uno stabilimento, il codice ICQRF è assegnato alla sede legale;
- L'MVV-E può essere utilizzato come certificato della origine o della provenienza, della qualità e delle caratteristiche del prodotto vitivinicolo, dell'annata o delle varietà di uve da cui è ottenuto e, se del caso, della DOP o dell'IGP di cui all'articolo 11, comma 1, del Regolamento e come certificazione per l'esportazione di cui all'articolo 12, comma 1, lettera a) del Regolamento;

- non sono previsti dei tempi per l'emissione e la validazione del documento MVV-E, ma è obbligatoria l'indicazione della data e dell'ora di partenza;
- l'ora di partenza non può essere antecedente all'ora di validazione;
- la partenza deve avvenire entro un'ora da quella indicata sul documento validato;
- dopo la validazione i dati inseriti sul documento MVV-E non possono essere più modificati;
- l'emissione del Documento MVV-E assolve agli obblighi di trasmissione della copia del documento previsti:
  a) dall'articolo 14 del Reg. (UE) n. 273/2018 (ex art. 29 del Reg. (CE) n. 436/2009) relativo all'invio del documento alle autorità di controllo per talune tipologie/categorie di prodotto)
  b) dal DM 30 giugno 1995 e DM 19 dicembre 2000, per gli stabilimenti di intermediazione uve ed i trasporti delle uve da tavola avviate alla trasformazione e dei loro sottoprodotti.

3 STRUTTURA DEL DOCUMENTO MVV-E

3.1 Compilazione dell'MVV-E

Per quanto concerne la modalità e le istruzioni per la compilazione delle diverse informazioni che compongono il documento MVV-E si rimanda a quanto stabilito dall'Allegato al decreto dipartimentale di cui alle premesse con riferimento al CAPO I – ASPETTI GENERALI e CAPO II – COMPILAZIONE MVV-E.

3.2 Modello conforme MVV-E

Al pari del documento di accompagnamento dei prodotti vitivinicoli cartaceo, il documento MVV-E elettronico è redatto su modello conforme riportato nel seguito.

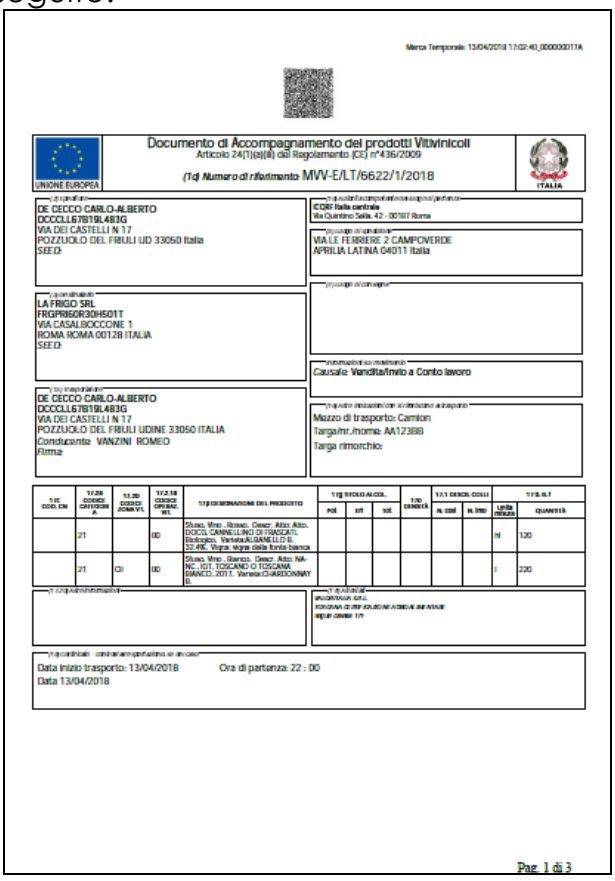

Documento di Accompagnamento dei prodotti Vitivinicoli
Articolo 24(1)(a)(iii) del Regolamento (CE) n°436/2009
(1d) Numero di riferimento MVV-E/LT/6622/1/2018

UNIONE EUROPEA — ITALIA

DE CECCO CARLO-ALBERTO
DCCCLL67B19L483G
VIA DEI CASTELLI N 17
POZZUOLO DEL FRIULI UD 33050 Italia
SEED:

ICQRF Italia centrale
Via Quintino Sella, 42 - 00187 Roma

VIA LE FERRIERE 2 CAMPOVERDE
APRILIA LATINA 04011 Italia

LA FRIGO SRL
FRGPR60R30H501T
VIA CASALBOCCONE 1
ROMA ROMA 00128 ITALIA
SEED:

Causale: Vendita/Invio a Conto lavoro

DE CECCO CARLO-ALBERTO
DCCCLL67B19L483G
VIA DEI CASTELLI N 17
POZZUOLO DEL FRIULI UDINE 33050 ITALIA
Conducente: VANZINI ROMEO
Firma:

Mezzo di trasporto: Camion
Targa/nr./nome: AA123BB
Targa rimorchio:

1/C COD. CN	17.26 CODICE CATEGORIA	11.20 CODICE ZONA VT.	17.2.18 CODICE OPERAZ. VIT.	1.1 DESIGNAZIONE DEL PRODOTTO	1/2 TITOLO ALCOL.			1/3 DENSITÀ	17.1 DESCR. COLLI			1/5 B.S.T	
					pot	eff	tot		N. cont	N. imp		Unità misura	QUANTITÀ
	21		00	Sfuso, Vino, Rosso, Descr. Altro Atto, DOCG, CANNELLINO DI FRASCATI, Biologico, Varietà:ALBANELLO B. 32.4%, Vigna: vigna della fonte bianca									hl	120
	21	CII	00	Sfuso, Vino, Bianco, Descr. Altro NA-NC, IGT, TOSCANO O TOSCANA BIANCO, 2017, Varietà:CHARDONNAY B.								l	220

Data inizio trasporto: 13/04/2018 Ora di partenza: 22 : 00
Data 13/04/2018

Pag. 1 di 3



Documento di Accompagnamento dei prodotti Vitivinicoli
Articolo 24(1)(a)(iii) del Regolamento (CE) n°436/2009
(1d) Numero di riferimento MVV-E/LT/6622/1/2018

UNIONE EUROPEA — ITALIA

Pag. 2 di 3

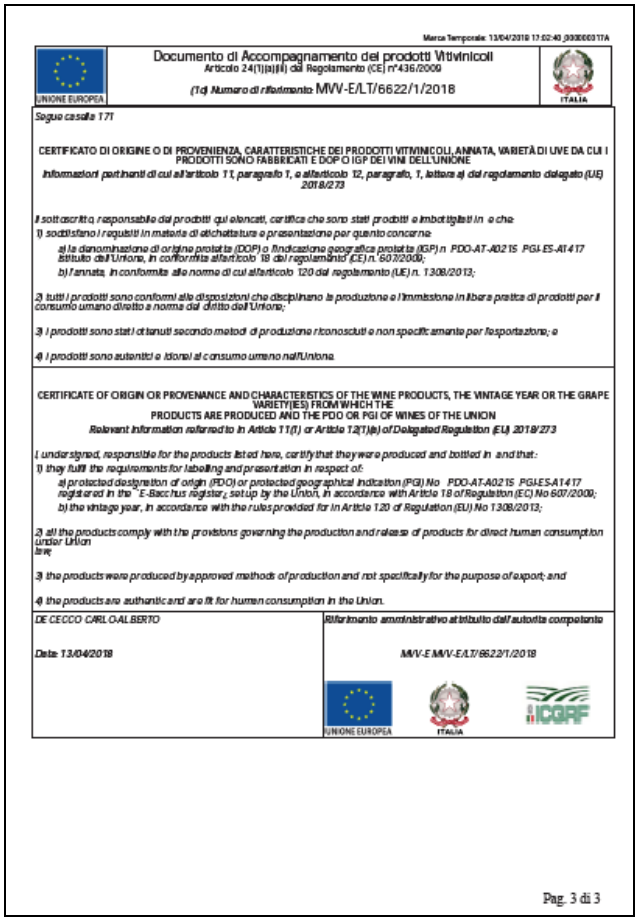

Marca Temporale: 13/04/2018 17:02:40 [illegible]

UNIONE EUROPEA

Documento di Accompagnamento dei prodotti Vitivinicoli
Articolo 24(1)(a)(iii) del Regolamento (CE) n°436/2009

(Id) Numero di riferimento: MVV-E/LT/6622/1/2018

ITALIA

Segue casella 171

CERTIFICATO DI ORIGINE O DI PROVENIENZA, CARATTERISTICHE DEI PRODOTTI VITIVINICOLI, ANNATA, VARIETÀ DI UVE DA CUI I PRODOTTI SONO FABBRICATI E DOP O IGP DEI VINI DELL'UNIONE

Informazioni pertinenti di cui all'articolo 11, paragrafo 1, e all'articolo 12, paragrafo, 1, lettera a) del regolamento delegato (UE) 2018/273

Il sottoscritto, responsabile dei prodotti qui elencati, certifica che sono stati prodotti e imbottigliati in e che:

1) soddisfano i requisiti in materia di etichettatura e presentazione per quanto concerne:

a) la denominazione di origine protetta (DOP) o l'indicazione geografica protetta (IGP) n PDO-AT-A0215 PGI-ES-A1417 istituito dall'Unione, in conformità all'articolo 18 del regolamento (CE) n. 607/2009;

b) l'annata, in conformità alle norme di cui all'articolo 120 del regolamento (UE) n. 1308/2013;

2) tutti i prodotti sono conformi alle disposizioni che disciplinano la produzione e l'immissione in libera pratica di prodotti per il consumo umano diretto a norma del diritto dell'Unione;

3) i prodotti sono stati ottenuti secondo metodi di produzione riconosciuti e non specificamente per l'esportazione; e

4) i prodotti sono autentici e idonei al consumo umano nell'Unione.

CERTIFICATE OF ORIGIN OR PROVENANCE AND CHARACTERISTICS OF THE WINE PRODUCTS, THE VINTAGE YEAR OR THE GRAPE VARIETY(IES) FROM WHICH THE PRODUCTS ARE PRODUCED AND THE PDO OR PGI OF WINES OF THE UNION

Relevant information referred to in Article 11(1) or Article 12(1)(a) of Delegated Regulation (EU) 2018/273

I, undersigned, responsible for the products listed here, certify that they were produced and bottled in and that:

1) they fulfil the requirements for labelling and presentation in respect of:

a) protected designation of origin (PDO) or protected geographical indication (PGI) No PDO-AT-A0215 PGI-ES-A1417 registered in the "E-Bacchus register", set up by the Union, in accordance with Article 18 of Regulation (EC) No 607/2009;

b) the vintage year, in accordance with the rules provided for in Article 120 of Regulation (EU) No 1308/2013;

2) all the products comply with the provisions governing the production and release of products for direct human consumption under Union law;

3) the products were produced by approved methods of production and not specifically for the purpose of export; and

4) the products are authentic and are fit for human consumption in the Union.

DE CECCO CARLO ALBERTO

Data: 13/04/2018

Riferimento amministrativo attribuito dall'autorità competente

MVV-E MVV-E/LT/6622/1/2018

UNIONE EUROPEA ITALIA ICQRF

Pag. 3 di 3

3.3 Autenticità del documento MVV-E elettronico

Il documento MVV-E elettronico è soggetto ad operazione di validazione che ne garantisce l'autenticità. La validazione consiste nell'effettuazione, da parte dello speditore, delle operazioni sotto elencate:

- validazione del documento MVV-E, compilato in ogni sua parte tramite apposita funzione telematica (vedi successivo paragrafo);
- produzione del documento MVV-E elettronico validato dal SIAN tramite apposizione della marca temporale, posta in alto a destra e costituita dalla data di validazione (nel formato GG/MM/AAAA) seguita dall'ora validazione (nel formato HH:MM:SS) e da un progressivo numerico (10 cifre).

4 COME RICHIEDERE L'ABILITAZIONE ALLA COMPILAZIONE DEL DOCUMENTO MVV-E ELETTRONICO

4.1 Richiesta di iscrizione al SIAN

Per accedere al servizio di compilazione del documento MVV-E è necessario essere in possesso delle credenziali di accesso al portale del Ministero (username coincidente con il codice fiscale del rappresentante legale dell'azienda e password personale rilasciata dal SIAN).

Per ottenere tali credenziali va attivata la procedura di iscrizione disponibile nella homepage del portale http://mipaaf.sian.it selezionando il pulsante ACCESSO ALL'AREA RISERVATA posto in alto a destra e successivamente la voce ISCRIZIONE UTENTE.

Per maggiori informazioni si faccia riferimento alla documentazione *S-MIP-MRGA-K3-15002 - Modalità operative per l'attivazione del registro di carico e scarico vitivinicolo* disponibile nella sezione DOWNLOAD dello portale (link posto a fondo pagina).

4.2 Scelta del servizio

Nel corso dell'iscrizione vi verrà richiesto di indicare per quale SETTORE richiedete l'iscrizione al SIAN, è sufficiente selezionare nella tendina la voce **MVV-E DOCUMENTO PRODOTTI VITIVINICOLI** per ottenere l'assegnazione del servizio.

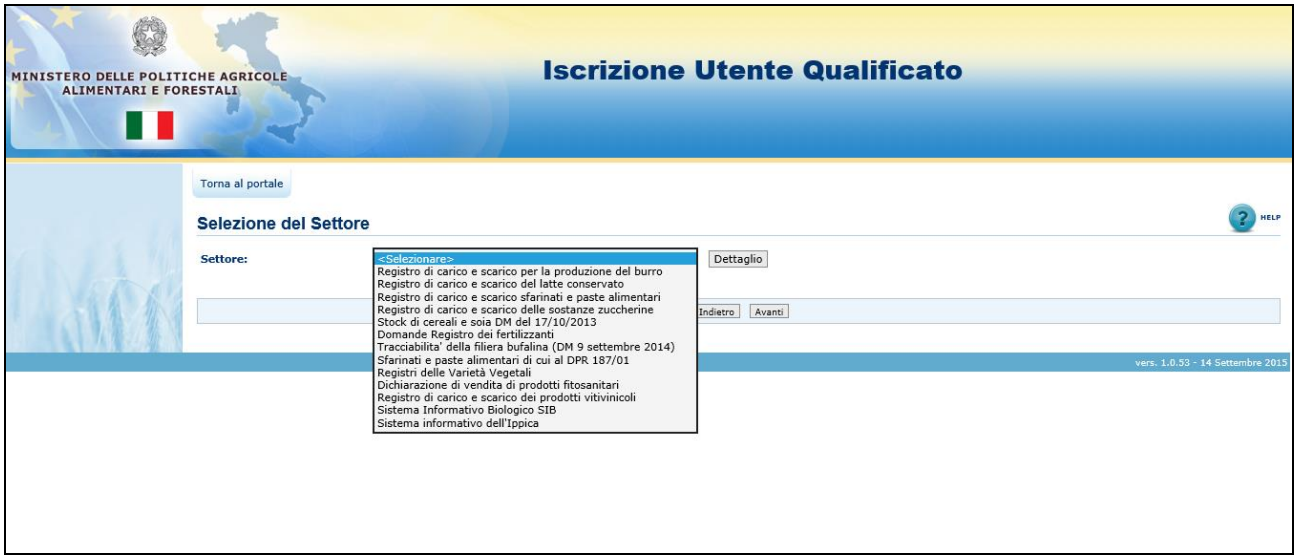

4.3 Indicazione del codice ICQRF

Una volta ottenute le credenziali di accesso, prima di utilizzare il servizio di compilazione del documento MVV-E è necessario indicare per quale stabilimento/deposito si utilizza il servizio stesso.

Occorre quindi essere in possesso del codice ICQRF che identifica in modo univoco lo stabilimento dell'azienda (il codice ICQRF è, per esempio, riportato nei registri vidimati dall'Ispettorato). **Nel caso di un viticoltore privo di stabilimento il codice ICQRF è attribuito alla sede legale dell'azienda**.

Pertanto :

- Se l'azienda possiede già un codice ICQRF, è sufficiente attivare la funzione VERIFICA/ASSOCIAZIONE CODICE ICQRF, visualizzare l'elenco degli stabilimenti dell'azienda già presenti nell'anagrafe unica del SIAN e scegliere lo stabilimento di interesse dalla lista, selezionando il servizio DOCUMENTO MVV-E;
- Se l'azienda non è a conoscenza del proprio codice ICQRF (oppure non lo possiede) può richiederlo avvalendosi della stessa funzione on-line VERIFICA E ASSOCIAZIONE CODICE ICQRF indicando i dati di localizzazione (indirizzo, provincia e comune).

	ATTENZIONE Ricordiamo che, nel caso di un viticoltore privo di stabilimento, nei dati di localizzazione va indicata la sede legale dell'azienda per ottenere il codice ICQRF

4.4 Delega servizio MVV-E

E' possibile delegare in esclusiva la compilazione del documento MVV-E ad impresa specializzata o Centro di Assistenza Agricola (CAA) tramite l'apposita funzionalità (GESTIONE DELEGATI disponibile al rappresentante legale) mantenendo la facoltà di consultare i documenti di accompagnamento vitivinicolo emessi.

Il rappresentante legale può in alternativa delegare un soggetto fisico (codice fiscale) mantenendo la prerogativa di emettere documenti MVV-E.

5 IL DOCUMENTO MVV-E ELETTRONICO E IL REGISTRO TELEMATICO

5.1 Il documento MVV-E integrato nel registro di carico e scarico

L'accesso alle funzionalità di compilazione e gestione del documento MVV-E avvengono mediante specifico link presente sul portale raggiungibile all'indirizzo http://mipaaf.sian.it.

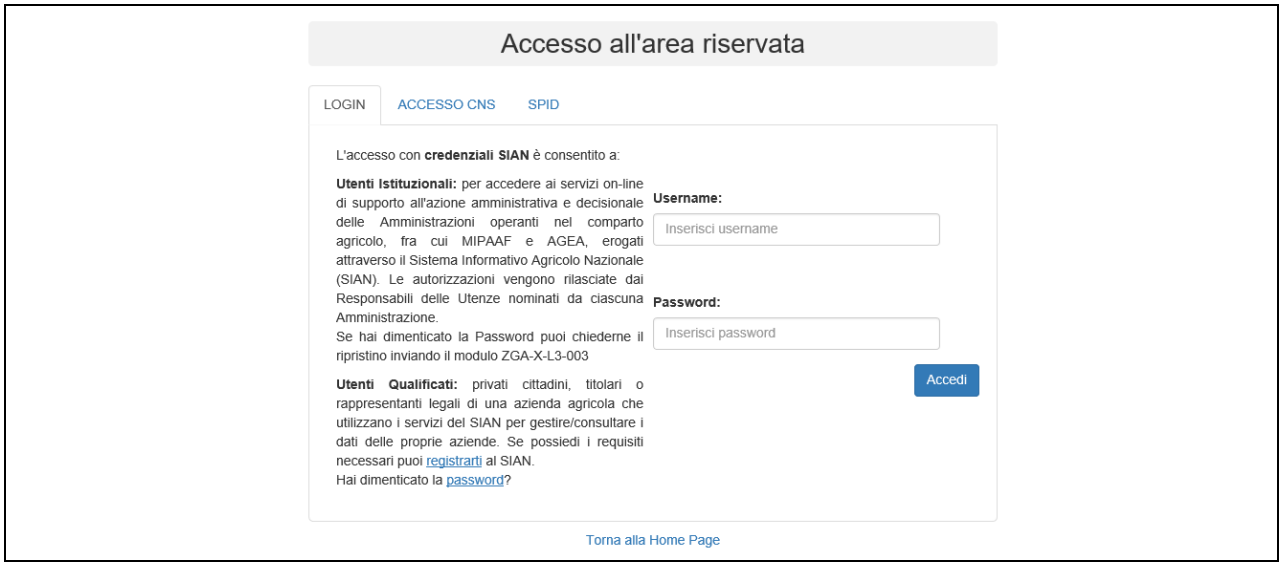

Una volta autenticati, nella homepage del portale occorre selezionare in sequenza l'opzione **Agricoltura > Registri Dematerializzati di carico e scarico > Gestione Documento MVV-E**.

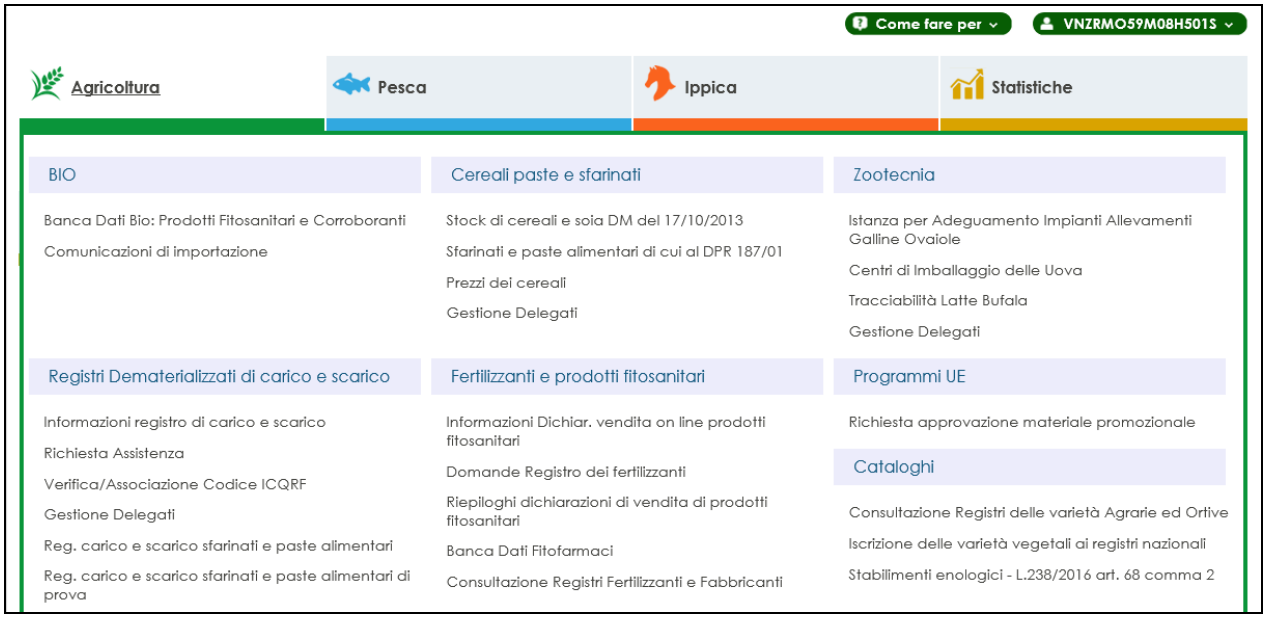



ATTENZIONE

Se si utilizza il registro di carico e scarico del vitivinicolo alcune funzionalità risultano integrate con la compilazione del documento MVV-E.

In particolare sono condivise le seguenti funzionalità :

- Anagrafica soggetti e anagrafica Vigne
- Catalogo Prodotti e storico Catalogo

E' quindi possibile utilizzare lo stesso soggetto sia nelle operazioni di scarico/vendita nel registro (la cosiddetta CASD) ma anche referenziare lo stesso come destinatario della merce specificata nel documento MVV-E.

Questa soluzione tecnologica offre inoltre diversi vantaggi in termini di :

- utilizzo di tutte quelle informazioni già specificate all'atto della predisposizione del registro di carico e scarico (es. ragione sociale dell'azienda, sede legale, localizzazione degli stabilimenti/depositi ecc.) per la precompilazione automatica di alcune sezioni del documento di accompagnamento, come per esempio, i dati dello speditore;
- condivisione di un'Anagrafica unica (quella definita nel registro telematico) per la specificazione di tutti quei soggetti da indicare a vario titolo nel documento MVV-E che scorta il trasporto (in primis destinatario della merce ma anche acquirente, committente ecc.) con precompilazione automatica di tutti i dati anagrafici;
- semplice modalità di compilazione dei prodotti trasportati potendo riportare nel documento MVV-E i prodotti vitivinicoli in giacenza nel proprio stabilimento/deposito (oppure definiti nel CATALOGO PRODOTTI) senza quindi la necessità di specificarne la designazione ma riportando solo la quantità da trasportare (e l'unità di misura);
- possibilità di utilizzare anagrafiche (destinatario, acquirente ecc.) e prodotti vitivinicoli non presenti nel registro telematico (e indicati solo all'atto della compilazione del documento MVV-E) senza alcun vincolo;
- necessità di un'unica abilitazione per poter utilizzare in modo integrato sia le funzionalità del registro che quelle per la compilazione e validazione del documento MVV-E elettronico.

5.2 Un'Anagrafica Unica

Come abbiamo visto l'Anagrafica del documento MVV-E è integrata nel registro telematico pertanto ne condivide l'ANAGRAFICA SOGGETTO (valida per tutti gli stabilimenti dell'azienda).

Tutti i soggetti presenti in Anagrafica sono quindi disponibili nell'applicativo "Gestione MVV-E" e in fase di compilazione del documento MVV-E possono essere utilizzati nell'ambito delle varie sezioni (destinatario, acquirente, committente ecc.).

Per i soli soggetti da utilizzare come "Destinatari" è richiesta apposita selezione mediante check box nella maschera di inserimento "*Soggetto*". Tale occorrenze in tal modo, verranno direttamente visualizzate nella sezione del documento MVV-E relativa ai "Destinatari" e/o potranno essere ricercati con l'apposita funzionalità.

Allo stesso modo le occorrenze presenti nell'anagrafica Vigne e nel Catalogo prodotti risulteranno accessibili da entrambe le applicazioni.

5.3 Il ciclo di vita del documento MVV-E elettronico

Prima di illustrare il funzionamento dei servizi di supporto alla compilazione, validazione e stampa del documento MVV-E elettronico è opportuno descrivere brevemente il ciclo di vita di un documento di accompagnamento telematico ed i suoi possibili stati.

Vediamo schematizzato nel seguito il flusso di lavoro relativo ad un documento MVV-E elettronico con indicazione degli stati associati a ciascuna fase.

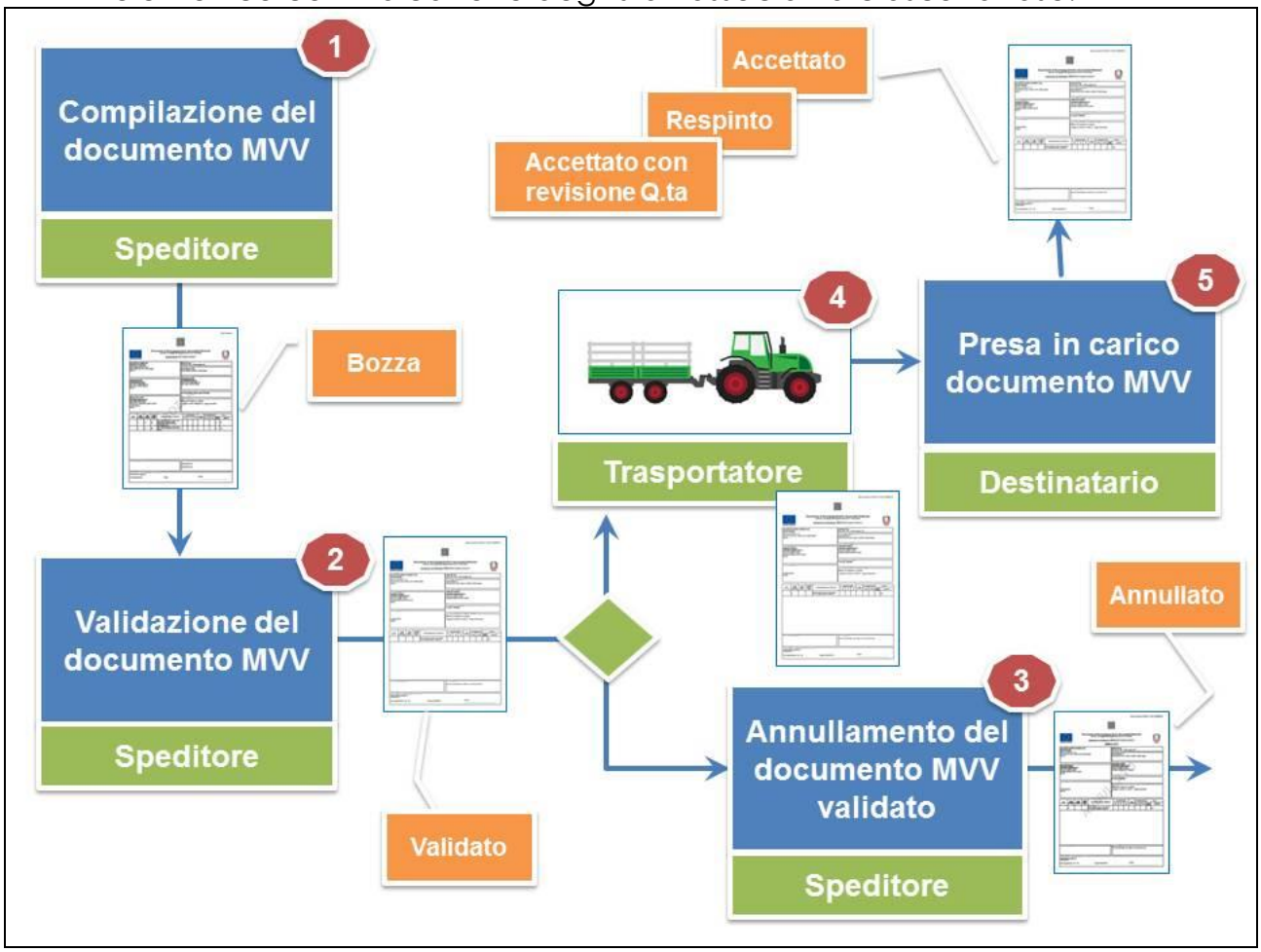

Nel seguito una breve descrizione delle diverse fasi di lavorazione di un documento MVV-E.

FASE 1 – Compilazione del documento MVV-E elettronico da parte dello SPEDITORE (stato BOZZA)

In questa fase il documento di accompagnamento, identificato dal codice ICQRF e da un progressivo, viene predisposto e può essere liberamente modificato o integrato con le informazioni di interesse nonché stampato su modello conforme senza nessun vincolo.

FASE 2 – Validazione del documento MVV-E elettronico da parte dello SPEDITORE (stato VALIDATO)

Al completamento di questa fase il documento di accompagnamento (identificato da un numero di riferimento costituito dalle lettere maiuscole MVV-E, dal codice ICQRF dello stabilimento/deposito dello speditore, da un numero progressivo e dall'anno di riferimento) risulta "*congelato*", può essere stampato ma non è più possibile aggiornare i dati riportati (con l'unica eccezione del campo "Ulteriori Note").

FASE 3 – Annullamento del documento MVV-E validato da parte dello SPEDITORE (stato ANNULLATO)

Al completamento di questa fase il documento di accompagnamento, validato in precedenza, viene dichiarato "*non valido*" e non può più essere utilizzato per scortare il trasporto di prodotti vitivinicoli.

FASE 4 – Consegna del documento MVV-E validato al TRASPORTATORE (stato VALIDATO)

In questa fase il documento di accompagnamento, nello stato VALIDATO, viene preso in carico dal trasportatore che provvedere al trasferimento della merce al destinatario. Tale fase non è tracciata dall'applicazione

FASE 5 – Presa in carico del documento MVV-E validato da parte del DESTINATARIO

E' la fase finale del ciclo di vita del documento MVV-E elettronico in cui viene preso in carico dal destinatario che riceve la merce (se nell'MVV-E è specificato il codice ICQRF del destinatario) il quale ha l'obbligo di verificarne l'aderenza rispetto ai prodotti consegnati, il quantitativo indicato e la descrizione del prodotto dichiarato.

Il documento MVV-E che esce da questa fase può assumere uno dei tre stati seguenti :

- ACCETTATO CON REVISIONE DEI QUANTITATIVI di prodotto specificati
- ACCETTATO DAL DESTINATARIO (senza revisione dei quantitativi)
- RESPINTO DAL DESTINATARIO

6 COME COMPILARE UN DOCUMENTO MVV-E ELETTRONICO

6.1 Il menu di selezione

Come abbiamo detto per accedere alla procedura di gestione del documento MVV-E elettronico occorre accedere al nuovo link presente sul portale. Dal Menù a disposizione occorre selezionare la voce MVV-E e successivamente l'opzione RICERCA E PRODUZIONE MVV-E.

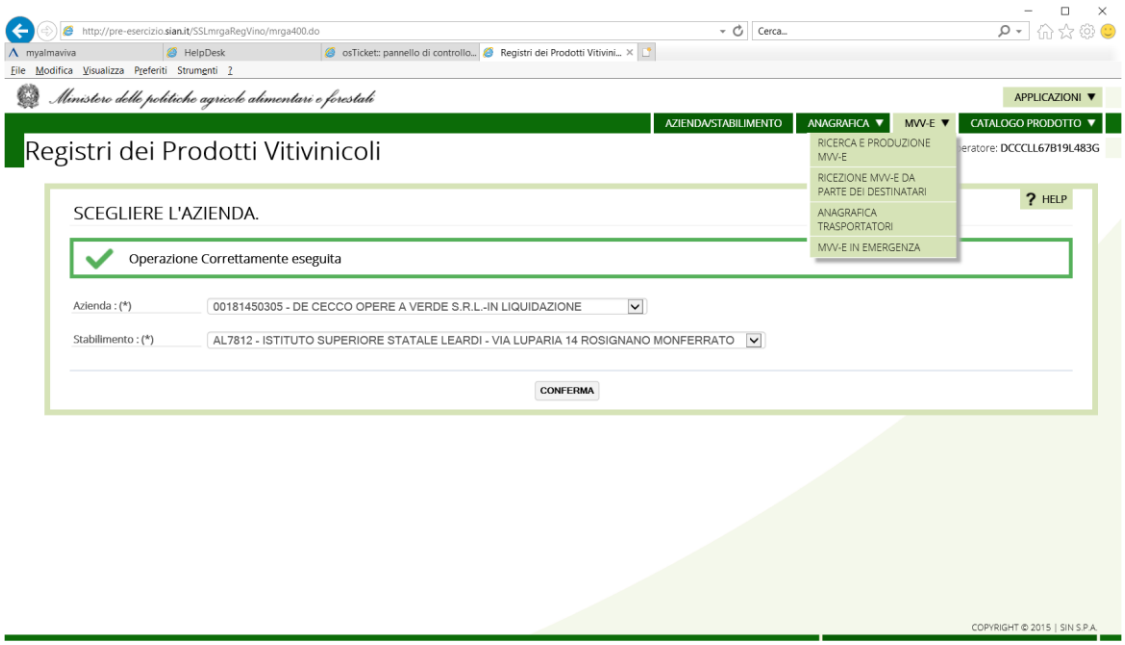

In risposta si ottiene la maschera seguente :

Nella maschera è possibile indicare diversi criteri di selezione per ricercare un documento MVV-E (in bozza, validato, annullato, in emergenza, ecc.) già registrato nel sistema.

Per compilare un nuovo documento MVV-E elettronico occorre selezionare il pulsante a fondo pagina NUOVO MVV-E.

6.2 Le sezioni da compilare nel documento MVV-E elettronico

Per facilitare l'immissione dei dati, le diverse informazioni richieste nella compilazione del documento MVV-E sono organizzate in sezioni diverse, in alcuni casi compilate automaticamente dal sistema con i dati già conosciuti (es. speditore), in altri casi da integrare con informazioni aggiuntive a cura dell'operatore.

Nel seguito è descritto l'intero processo di compilazione delle diverse sezioni del documento MVV-E rimandando ai singoli paragrafi una descrizione dettagliata delle informazioni richieste dalle diverse sezioni e una illustrazione delle modalità di funzionamento.

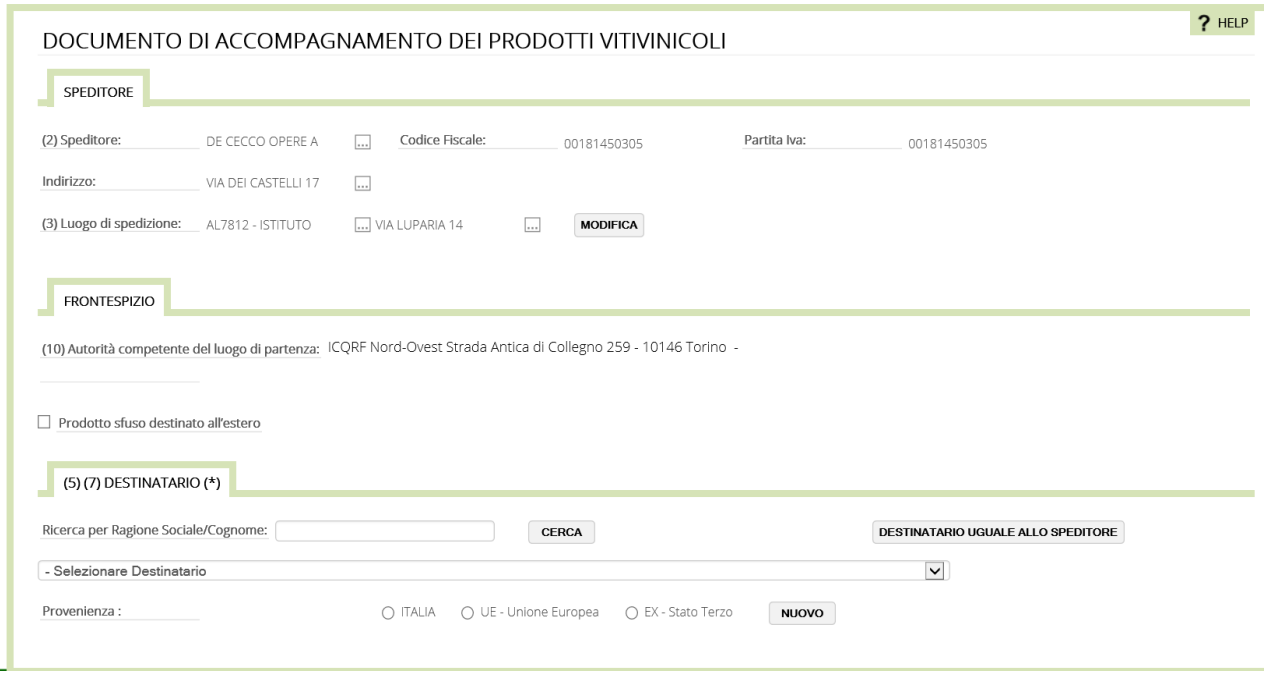

La maschera iniziale è organizzata nelle sezioni seguenti :

- la sezione SPEDITORE presente nella parte superiore della pagina dove sono riportati i dati anagrafici del soggetto che spedisce la merce;
- la sezione FRONTESPIZIO dove viene riportata AUTORITÀ COMPETENTE DEL LUOGO DI PARTENZA (l'ufficio ICQRF relativo al luogo di spedizione) e le indicazioni se si tratta di trasporto di prodotto sfuso destinato all'estero
- la sezione DESTINATARIO dove indicare il destinatario della merce.

Completata la compilazione di queste prime tre sezioni (in particolare la sezione DESTINATARIO), vengono aggiunte tre nuove sezioni:

- la sezione ALTRE INFORMAZIONI in cui è richiesta l'eventuale spunta della casella "*Art 17 del Reg. (UE) n. 2018/273 – Trasmissione documento alle Autorità per i soli soggetti vincolati da procedure restrittive*". Solo in caso di tale spunta la validazione del Documento è effettuata a seguito del visto dell'Ufficio territoriale competente dell'ICQRF.

- la sezione LUOGO ICQRF DI CONSEGNA in cui viene riportato il codice ICQRF dello stabilimento di destinazione (se presente nell'anagrafica);
- la sezione EMAIL DESTINATARIO dove indicare la mail del destinatario a cui sarà recapitato il documento di trasporto all'atto della sua emissione

Viene inoltre riportato a fondo pagina il pulsante CONFERMA E PROSEGUI che consente di proseguire con la registrazione del documento MVV-E in bozza (assegnando un numero identificativo) e la compilazione delle successive sezioni (es. PRODOTTI, CAUSALE ecc.).

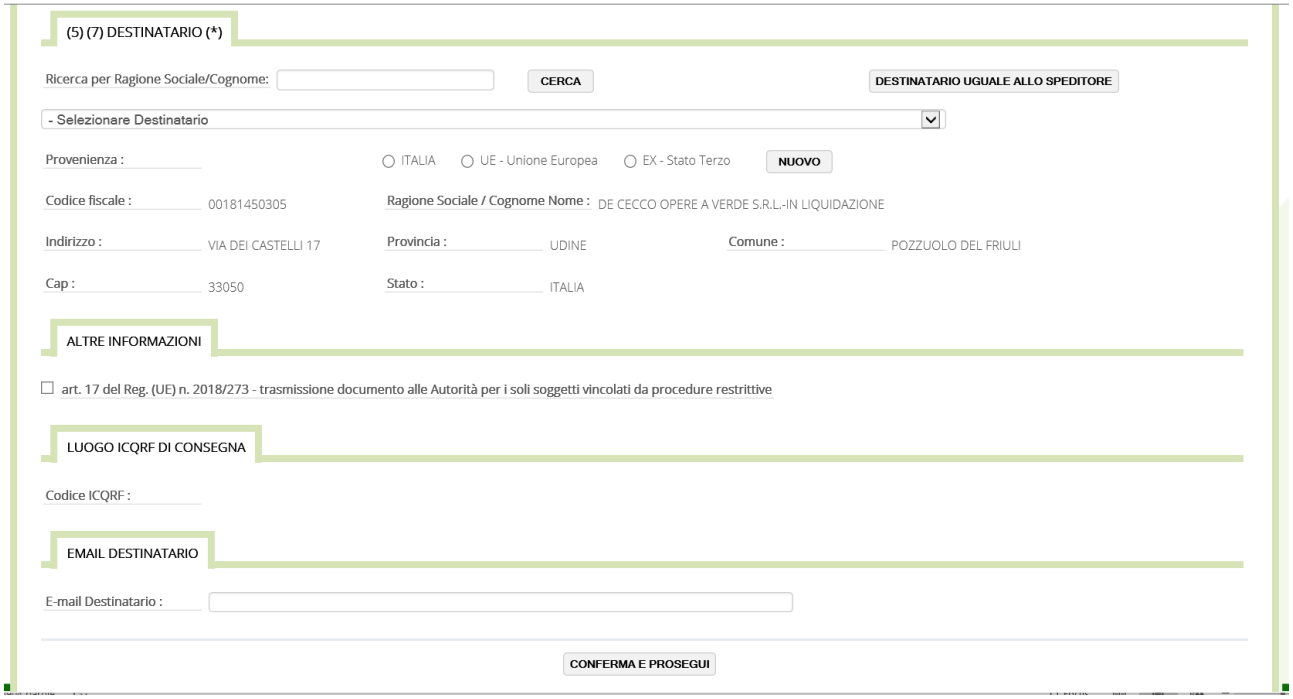

Una volta premuto il pulsante CONFERMA E PROSEGUI il sistema registra il documento MVV-E in bozza assegnandogli una numerazione (codice ICQRF e progressivo) riportata nella sezione FRONTESPIZIO.

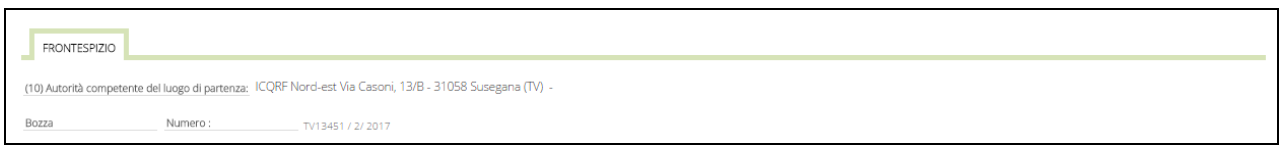

A questo punto si può procedere con la compilazione del LUOGO DI CONSEGNA (laddove sia necessario riportare un diverso indirizzo di destinazione della merce),

Completata questa prima parte (sezione DESTINATARIO) si può procedere con la selezione delle altre sezioni che sono :

- la sezione ACQUIRENTE dove è possibile indicare un eventuale acquirente dei prodotti vitivinicoli;
- la sezione COMMITTENTE/VENDITORE dove vanno specificare eventuali committenti oppure venditori nel caso di trasporto di prodotti vitivinicoli conto terzi;
- la sezione TRASPORTATORE in cui occorre dettagliare i dati del trasportatore;
- la sezione ALTRE INFORMAZIONI dove indicare le informazioni integrative;
- la sezione PRODOTTI in cui vanno elencati tutti i prodotti vitivinicoli trasportati.

Il documento MVV-E rimane in bozza disponibile all'operatore fino a quando non viene effettuata la validazione (ed il congelamente) pertanto non è necessario compilare le diverse sezioni del documento MVV-E in un'unica sessione di lavoro ma è sufficiente salvare (pulsante CONFERMA) e accedere successivamente al documento per completare le sezioni mancanti.

	ATTENZIONE Per garantire il corretto salvataggio delle informazioni è comunque necessario **ogni volta che si compila una sezione** cliccare poi sul pulsante CONFERMA per registrare l'informazione appena inserita o aggiornata

6.3 Riferimento alla casella del documento MVV-E elettronico

Nei paragrafi successivi sono illustrate le modalità di compilazione delle diverse sezione del documento MVV-E elettronico. Per facilitare la lettura è inoltre indicata, per ciascuna informazione, il riferimento al numero della casella del documento utilizzando la simbologia seguente :

	Questa informazione viene riportata nella casella **XX** del documento di accompagnamento MVV-E elettronico

7 COME COMPILARE LE SEZIONI DELL'MVV-E

7.1 La sezione SPEDITORE

Come dicevamo la sezione SPEDITORE (sempre presente in fase di compilazione nella parte alta della pagina) riporta le informazioni inerenti il soggetto che spedisce i prodotti vitivinicoli.

I dati anagrafici dello speditore (codice fiscale e ragione sociale, indirizzo della sede legale) sono impostati automaticamente dal sistema con i dati identificativi del soggetto intestatario del registro telematico come pure il LUOGO DI SPEDIZIONE dove è riportato l'indirizzo dello stabilimento/deposito (codice ICQRF).

Quest'ultima informazione è modificabile selezionando il pulsante MODIFICA (posto accanto al luogo di spedizione) in modo da poter indicare direttamente l'indirizzo, la provincia e il comune da dove viene spedita la merce.

Questa informazione viene riportata nella casella **2** e nella casella **3** del documento di accompagnamento MVV-E

7.2 La sezione FRONTESPIZIO

Nella sezione FRONTESPIZIO è riportata in automatico dal sistema indicazione dell'AUTORITÀ COMPETENTE DEL LUOGO DI PARTENZA (Ufficio territoriale dell'Ispettorato competente per il luogo di partenza ed il relativo indirizzo).

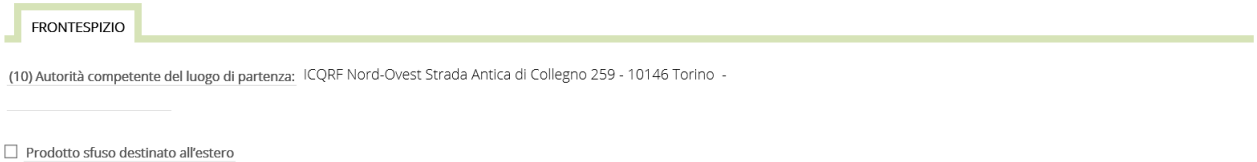

Questa informazione viene riportata nella casella **10** del documento di accompagnamento MVV-E elettronico

Lla casella "*Prodotto sfuso destinato all'estero*", se non impostata, viene compilata in automatico dal sistema in funzione dell'indirizzo del destinatario o, se del caso, del luogo di consegna per i prodotti sfusi destinati all'estero.

7.3 La sezione DESTINATARIO

Nella sezione DESTINATARIO vanno riportate tutte le informazioni relative al DESTINATARIO dei prodotti vitivinicoli elencati nel documento MVV-E (Nome, codice fiscale e indirizzo completo e della sede legale della ditta che riceve il prodotto, può essere diverso dall'acquirente).

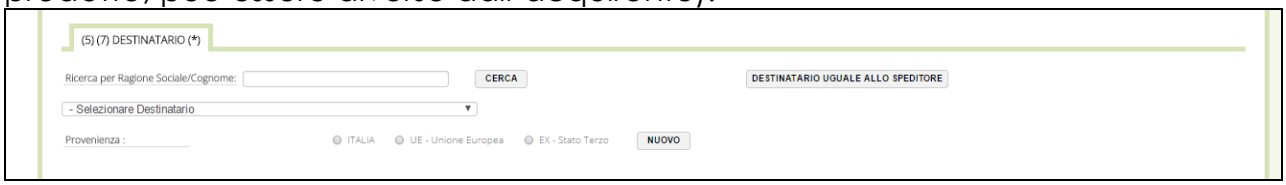

Questa informazione viene riportata nella casella **5** del documento di accompagnamento MVV-E elettronico

Per specificare un soggetto è possibile operare nel modo seguente :

- selezionare un destinatario dal menu a tendina;
- ricercare un soggetto già presente nell'ANAGRAFICA SOGGETTI;
- indicare un soggetto destinatario della merce non presente nell'ANAGRAFICA SOGGETTI;
- impostare il destinatario del documento MVV-E coincidente allo speditore.

UN SUGGERIMENTO

Questa modalità di funzionamento dei servizi anagrafici (ricerca, indicazioni di un nuovo soggetto ecc.) è comune a tutte le anagrafiche gestite nel documento MVV-E elettronico (es. destinatario, acquirente, committente ecc.)

7.3.1 Selezionare un DESTINATARIO

Nella sezione viene precaricata la lista di tutti i soggetti presenti in ANAGRAFICA SOGGETTI per cui è stato indicato che trattasi di un soggetto destinatario.

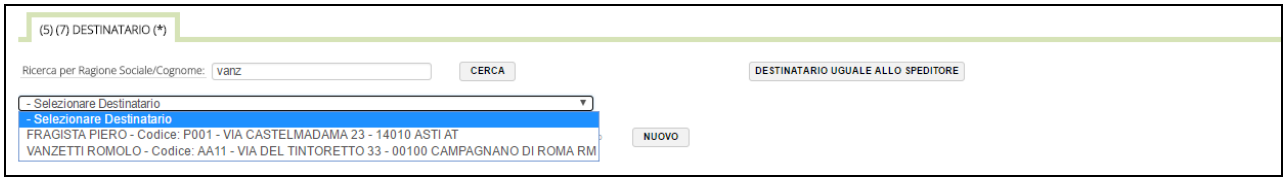

E' sufficiente selezionare l'elemento di interesse per impostare in automatico tutti i dati anagrafici del destinatario (indirizzo ecc.).

7.3.2 Ricercare un DESTINATARIO già presente nell'ANAGRAFICA SOGGETTI

Per ricercare un qualunque soggetto già presente nell'ANAGRAFICA SOGGETTI occorre indicare parte del nominativo/ragione sociale (almeno 4 caratteri) nel campo RICERCA PER RAGIONE SOCIALE/COGNOME e premere successivamente il pulsante CERCA.

In risposta si ottiene la lista dei DESTINATARI con tutti i soggetti presenti nell'ANAGRAFICA SOGGETTI che rispondono ai criteri di ricerca.

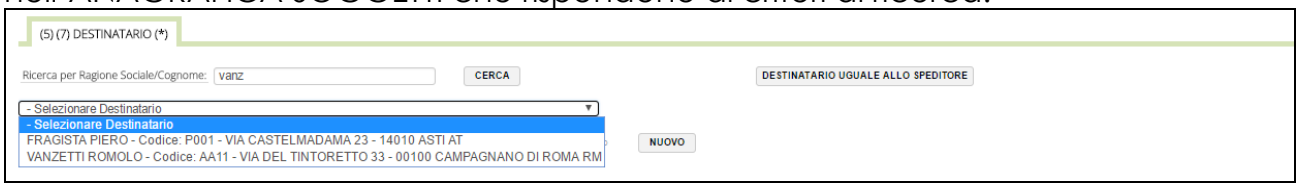

7.3.3 Indicare un DESTINATARIO non presente nell'ANAGRAFICA SOGGETTI

Qualora il destinatario non è presente nell'ANAGRAFICA SOGGETTI è possibile indicarlo direttamente specificando tutte le informazioni di interesse.

Occorre quindi indicare la PROVENIENZA (ITALIA, UE - Unione Europea oppure EX - Stato Terzo) e premere il pulsante NUOVO ottenendo la maschera riportata nel seguito.

Nella maschera vanno indicati i dati identificativi del soggetto (nominativo, ragione sociale) e la localizzazione ovvero l'indirizzo della sede operativa. In caso di soggetto nazionale viene richiesto anche il Codice Fiscale, la provincia e il comune.

Nel caso di soggetti stranieri (sia UE che extra-UE) non è richiesto il Codice Fiscale in quanto sostituito dalla denominazione della ditta e come localizzazione viene richiesto l'indirizzo e lo stato estero.

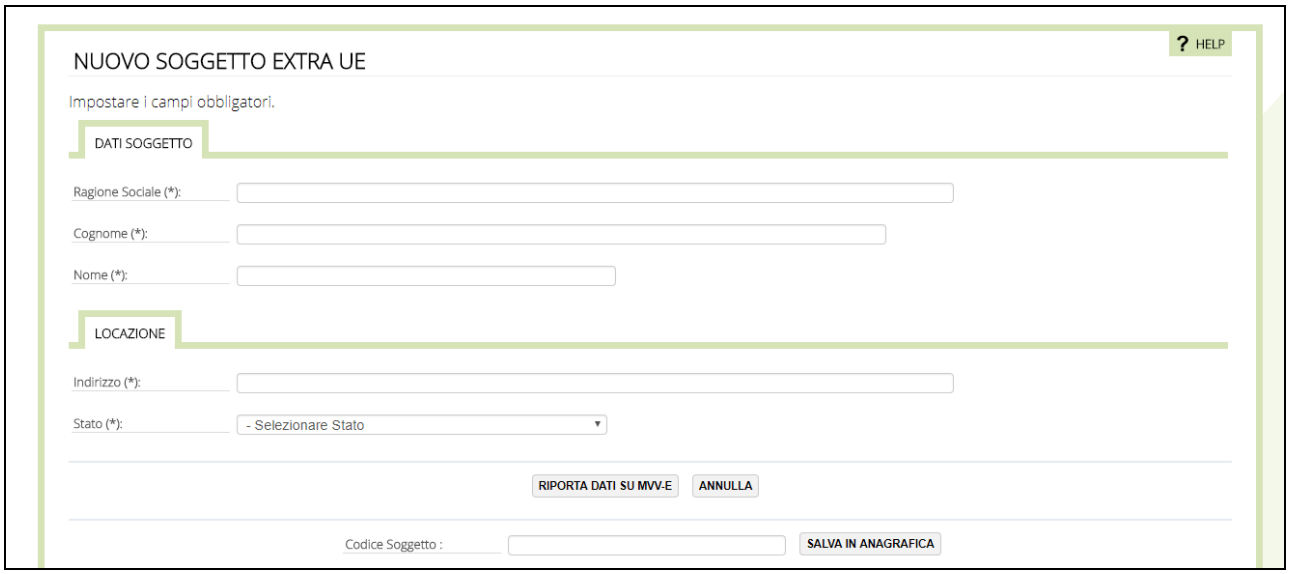

Qualora si voglia registrare il nuovo soggetto nell'ANAGRAFICA SOGGETTI del registro è sufficiente indicare il CODICE SOGGETTO (l'identificativo utilizzato dall'azienda per individuare in modo univoco un soggetto presente nella propria anagrafica ed è stato inserito per aiutare a rintracciare in modo semplice e diretto i propri fornitori/clienti) e premere il pulsante SALVA IN ANAGRAFICA.

7.3.4 Impostare il DESTINATARIO uguale allo SPEDITORE

Se si vuole impostare il DESTINATARIO del documento MVV-E coincidente allo speditore (p.e. laddove si tratta di uno spostamento di merce della stessa azienda da uno stabilimento ad un altro) è sufficiente selezionare il pulsante DESTINATARIO UGUALE ALLO SPEDITORE.

Vengono quindi riportati gli estremi anagrafici dell'azienda speditrice compreso la sede legale risultante nel fascicolo aziendale.

7.4 La sezione LUOGO DI CONSEGNA

La sezione va specificata se il luogo di recapito della merce non coincida con l'indirizzo del destinatario e consente la specificazione del luogo di consegna dei prodotti vitivinicoli.

Se si intende effettuare il trasporto senza la stampa del documento MVV-E è necessario indicare anche il codice ICQRF del luogo di consegna, se non coincide con l'indirizzo del destinatario (vedasi Capo I).

ATTENZIONE

Prestate attenzione all'indicazione del codice ICQRF del destinatario/luogo di consegna, in quanto il documento verrà visualizzato dal destinatario nell'apposita funzionalità. Il sistema effettua dei controlli di congruenza fra il codice ICQRF e il codice fiscale del corrispondente soggetto (controllo bloccante) e degli ulteriori controlli fra il comune/provincia del soggetto e corrispondenti dati collegati al codice ICQRF collegato (warning di tipo non bloccante)

Questa informazione viene riportata nella casella **7** del documento di accompagnamento MVV-E elettronico

Anche in questo caso è possibile specificare il soggetto nel modo seguente :

- selezionare un soggetto dalla lista precaricata con tutti i soggetti presenti in ANAGRAFICA SOGGETTI;
- ricercare un soggetto già presente nell'ANAGRAFICA SOGGETTI ricercandolo attraverso indicazione di parte del nominativo/ragione sociale (almeno 4 caratteri) nel campo RICERCA PER RAGIONE SOCIALE/COGNOME premendo successivamente il pulsante CERCA;
- indicare un soggetto non presente nell'ANAGRAFICA SOGGETTI specificando tutte le informazioni anagrafiche (ragione sociale, indirizzo, CAP ecc.) con la possibilità di registrarlo anche nell'ANAGRAFICA stessa.

Va inoltre indicato, se noto, il CODICE ICQRF dello stabilimento di consegna.

IMPORTANTE

Il codice ICQRF del luogo di consegna rappresenta un'informazione essenziale per consentire **al destinatario di prendere in carico i prodotti vitivinicoli** specificati nel documento MVV-E.

Solo specificando tale codice sarà possibile per il

	destinatario disporre del documento MVV-E nelle funzionalità di ricezione e presa in carico

7.5 La sezione ACQUIRENTE

Nella sezione ACQUIRENTE vanno riportate tutte le informazioni relative ad un eventuale acquirente dei prodotti vitivinicoli elencati nel documento MVV-E.

Per specificare un soggetto è possibile operare nel modo seguente :

- selezionare un ACQUIRENTE dalla lista precaricata con tutti i soggetti presenti in ANAGRAFICA SOGGETTI;
- ricercare un soggetto già presente nell'ANAGRAFICA SOGGETTI ricercandolo attraverso indicazione di parte del nominativo/ragione sociale (almeno 4 caratteri) nel campo RICERCA PER RAGIONE SOCIALE/COGNOME premendo successivamente il pulsante CERCA;
- indicare un soggetto ACQUIRENTE della merce non presente nell'ANAGRAFICA SOGGETTI specificando tutte le informazioni anagrafiche (ragione sociale, indirizzo, CAP ecc.) con la possibilità di registrarlo anche nell'ANAGRAFICA stessa.

Questa informazione viene riportata nella sezione **ACQUIRENTE** del documento di accompagnamento MVV-E

Le modalità di funzionamento sono le medesime già descritte nella sezione DESTINATARIO.

7.6 La sezione COMMITTENTE/VENDITORE

Nella sezione COMMITTENTE/VENDITORE vanno specificate tutte le informazioni relative ad eventuali committenti oppure venditori nel caso di trasporto di prodotti vitivinicoli conto terzi.

Per specificare un soggetto è possibile operare nel modo seguente :

- selezionare un COMMITTENTE/VENDITORE dalla lista precaricata con tutti i soggetti presenti in ANAGRAFICA SOGGETTI;
- ricercare un soggetto già presente nell'ANAGRAFICA SOGGETTI ricercandolo attraverso indicazione di parte del nominativo/ragione sociale (almeno 4 caratteri) nel campo RICERCA PER RAGIONE SOCIALE/COGNOME premendo successivamente il pulsante CERCA;
- indicare un soggetto COMMITTENTE/VENDITORE della merce non presente nell'ANAGRAFICA SOGGETTI specificando tutte le informazioni anagrafiche (ragione sociale, indirizzo, CAP ecc.) con la possibilità di registrarlo anche nell'ANAGRAFICA stessa.

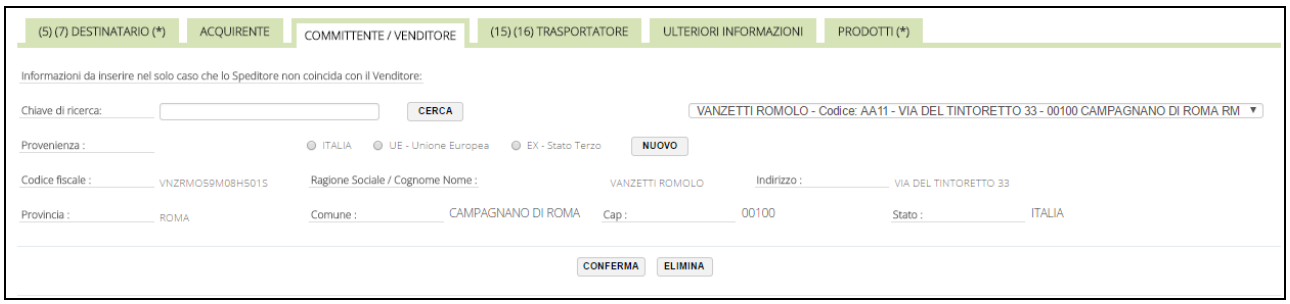

Le modalità di funzionamento sono le medesime già descritte nella sezione DESTINATARIO.

Questa informazione viene riportata nella sezione **COMMITTENTE/VENDITORE** del documento di accompagnamento MVV-E

7.7 La sezione TRASPORTATORE

La sezione TRASPORTATORE è dedicata all'indicazione delle informazioni sulla causale del trasporto, sul nominativo del trasportatore, sul conducente

dell'automezzo e su altri dati aggiuntivi relativi al trasporto come il tipo e la targa del mezzo.

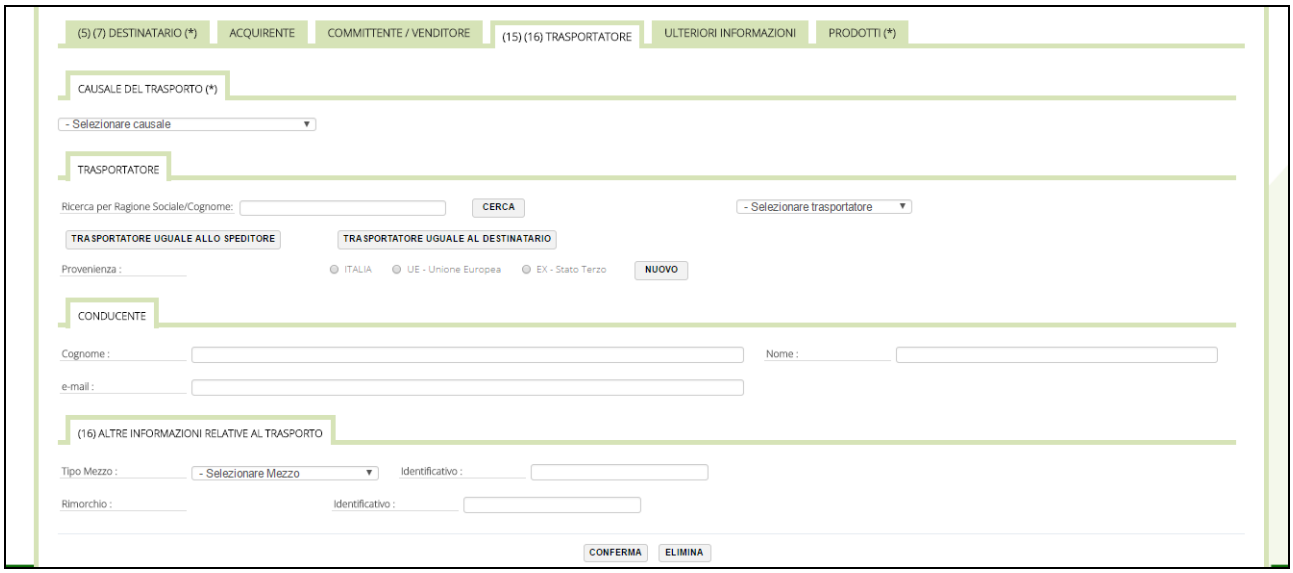

Questa informazione viene riportata nella casella **15** del documento di accompagnamento MVV-E

7.7.1 Specificare la CAUSALE DEL TRASPORTO

Nella sottosezione va indicata la causale del trasporto tra quelle specificate nella lista precaricata.

Questa informazione viene riportata nella sezione **INFORMAZIONI SUL MOVIMENTO** del documento di accompagnamento MVV-E elettronico

7.7.2 Indicare il TRASPORTATORE



Nella sottosezione, per indicare il TRASPORTATORE è possibile operare nel modo seguente :

- selezionare un TRASPORTATORE dalla lista precaricata con tutti i soggetti presenti in ANAGRAFICA TRASPORTATORE;
- ricercare un soggetto già presente nell'ANAGRAFICA TRASPORTATORE ricercandolo attraverso indicazione di parte del nominativo/ragione sociale (almeno 4 caratteri) nel campo RICERCA PER RAGIONE SOCIALE/COGNOME premendo successivamente il pulsante CERCA;
- indicare un TRASPORTATORE non presente nell'ANAGRAFICA TRASPORTATORE specificando tutte le informazioni anagrafiche (ragione sociale, indirizzo, CAP ecc.) con la possibilità di registrarlo anche nell'ANAGRAFICA stessa;
- impostare il TRASPORTATORE coincidente allo speditore (pulsante TRASPORTATORE UGUALE A SPEDITORE);
- impostare il TRASPORTATORE coincidente allo destinatario (pulsante TRASPORTATORE UGUALE A DESTINATARIO).

Questa informazione viene riportata nella casella **15** del documento di accompagnamento MVV-E elettronico

7.7.3 Riportare il CONDUCENTE

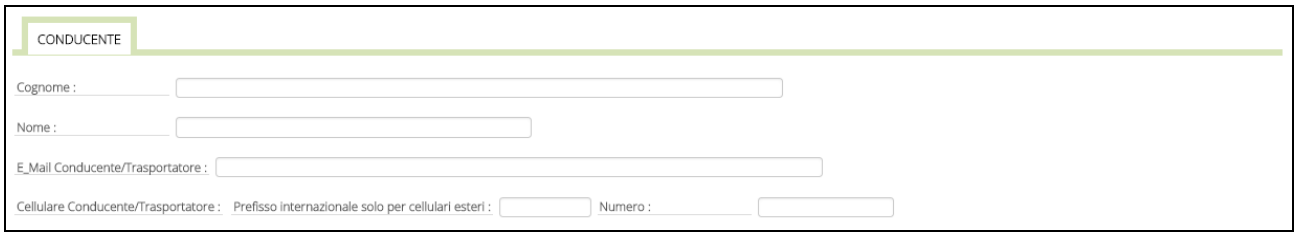

Nella sottosezione CONDUCENTE è possibile riportare :

- il nominativo del conducente del mezzo;
- l'email del conducente/trasportatore a cui sarà inviata a mezzo mail il documento MVV-E in formato elettronico;
- il numero del cellulare del conducente/trasportatore a cui sarà inviato un SMS con indicazione degli estremi dell'MVV-E validato ed un link per scaricare il documento in format PDF.

Questa informazione viene riportata nella casella **15** del documento di accompagnamento MVV-E elettronico



Il documento MVV-E digitale

Indicando la casella di posta elettronica (oppure il numero di cellulare), è possibile richiederne l'invio del documento MVV-E digitale alla mail indicata, un modo per disporre del documento di accompagnamento dei prodotti vitivinicoli in forma dematerializzato

7.7.4 Le ALTRE INFORMAZIONI RELATIVE AL TRASPORTO

In questa sezione sono specificati le altre informazioni sul mezzo utilizzato per il trasporto come :

- il tipo di mezzo (es. furgone, trattore ecc.);
- la targa del mezzo (identificativo);
- la targa del rimorchio.

Questa informazione viene riportata nella casella **16** del documento di accompagnamento MVV-E elettronico

7.8 La sezione ULTERIORI INFORMAZIONI

Questa sezione è dedicata alla specificazione di tutte quelle informazioni aggiuntive come :

- attestati e certificazioni;
- Codice SEED dello Speditore
- Codice SEED del Destinatario
- indicazioni inerenti la compilazione del certificato di origine o provenienza di cui art. 11 Reg. UE 273/2018;
- certificazioni di controllo all'esportazione;
- data e ora di inizio trasporto.

Questa informazione viene riportata nella casella **17,2d** e nella casella **17l** del documento di accompagnamento MVV-E elettronico nonché nell'ultima pagina dell'MVV-E

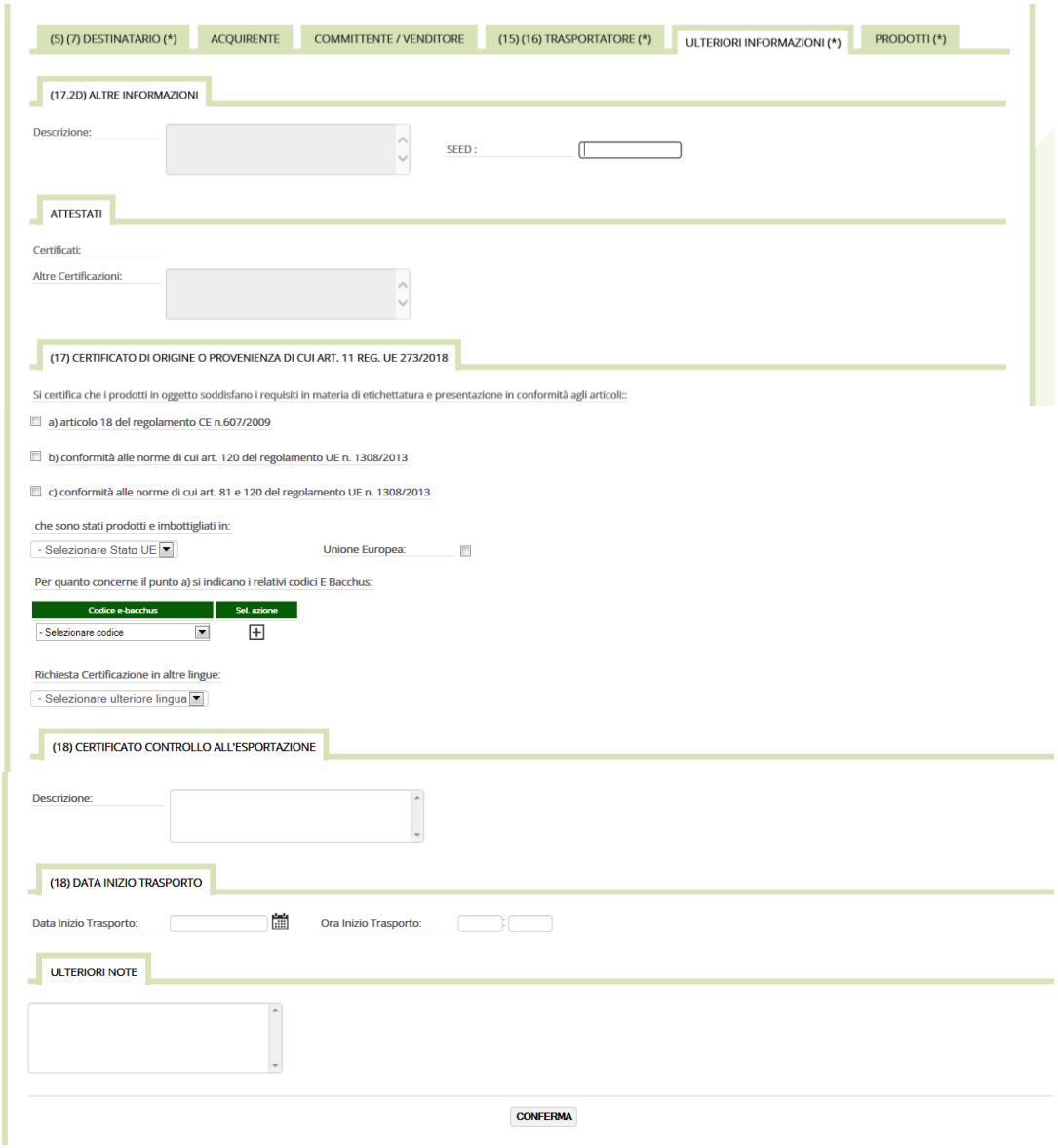
(5) (7) DESTINATARIO (*)
ACQUIRENTE
COMMITTENTE / VENDITORE
(15) (16) TRASPORTATORE (*)
ULTERIORI INFORMAZIONI (*)
PRODOTTI (*)
(17.2D) ALTRE INFORMAZIONI
Descrizione:
SEED :
ATTESTATI
Certificati:
Altre Certificazioni:
(17) CERTIFICATO DI ORIGINE O PROVENIENZA DI CUI ART. 11 REG. UE 273/2018
Si certifica che i prodotti in oggetto soddisfano i requisiti in materia di etichettatura e presentazione in conformità agli articoli::
a) articolo 18 del regolamento CE n.607/2009
b) conformità alle norme di cui art. 120 del regolamento UE n. 1308/2013
c) conformità alle norme di cui art. 81 e 120 del regolamento UE n. 1308/2013
che sono stati prodotti e imbottigliati in:
- Selezionare Stato UE
Unione Europea:
Per quanto concerne il punto a) si indicano i relativi codici E Bacchus:
Codice e-bacchus
Sel. azione
- Selezionare codice
Richiesta Certificazione in altre lingue:
- Selezionare ulteriore lingua
(18) CERTIFICATO CONTROLLO ALL'ESPORTAZIONE
Descrizione:
(18) DATA INIZIO TRASPORTO
Data Inizio Trasporto:
Ora Inizio Trasporto:
ULTERIORI NOTE
CONFERMA

7.8.1 Il certificato di origine o provenienza di cui art. 11 Reg. UE 273/2018

In questa sezione vanno specificate alcune informazioni d'ausilio alla compilazione in automatico del certificato che viene riportato come pagina finale del documento MVV-E.

In particolare occorre :

- spuntare il riguadro per specificare se i prodotti trasportati soddisfano i requisiti in materia di etichettatura e presentazione in conformità all'articolo 18 del regolamento CE n.607/2009 (opzione a), alle norme di cui art. 120 del regolamento UE n. 1308/2013 (opzione b), alle norme di cui art. 81 e 120 del regolamento UE n. 1308/2013 (opzione c);
- indicare in quale stato membro sono stati prodotti e imbottigliati i prodotti trasportati
- riportare codici E-Bacchus se è stata selezionata l'opzione a);
- scegliere la lingua da utilizzare per la traduzione.

	PUNTI DI ATTENZIONE SUL CERTIFICATO DI ORIGINE O PROVENIENZA DI CUI ART. 11 REG. UE 273/2018 • La funzionalità telematica rende disponibile la certificazione in 6 lingue (italiano, inglese, tedesco, francese, spagnolo e cinese). • La certificazione è riportata nell'allegato, sezione 3, del DD • La certificazione non è obbligatoria, ma può essere richiesta dal Paese di destinazione. • L'MVV-E contenente la certificazione **va stampato e firmato dallo speditore**.

7.8.2 Data e ora trasporto

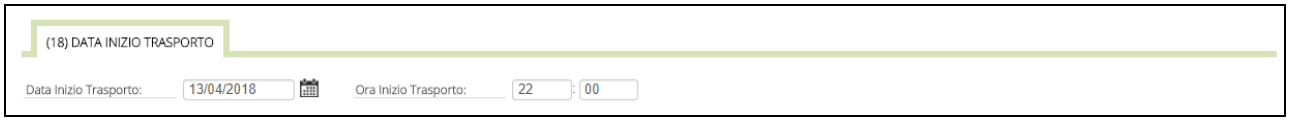

In questa sezione è possibile inoltre indicare la DATA e l'ORA DI INIZIO TRASPORTO.

7.8.3 Ulteriori note



Nella sezione posso essere aggiunte ulteriori note integrative utili.

7.9 La sezione PRODOTTI

In questa sezione vanno elencati tutti i prodotti vitivinicoli trasportati.

La funzione consente di specificare un prodotto vitivinicolo presente nel proprio stabilimento/deposito (in giacenza oppure semplicemente definito nel CATALOGO PRODOTTI) oppure indicare un nuovo prodotto vitivinicolo riportando tutti gli attributi che ne specificano la designazione.

Le diverse informazioni sul prodotto sono riportate rispettivamente nella casella **17p** (la designazione), nella casella **17.2a** (il codice categoria), nella casella **17.2b** (il codice della zona viticola), nella casella **17.2.1a** (il codice delle operazioni vitivinicole) del documento di accompagnamento MVV-E elettronico

7.9.1 Scegliere un PRODOTTO presente nel CATALOGO PRODOTTI

Se il prodotto vitivinicolo da riportare nel documento MVV-E è presente nel prorpio stabilimento/deposito (oppure definito nel CATALOGO PRODOTTI) è possibile ricercarlo indicando la tipologia e la categoria del prodotto.

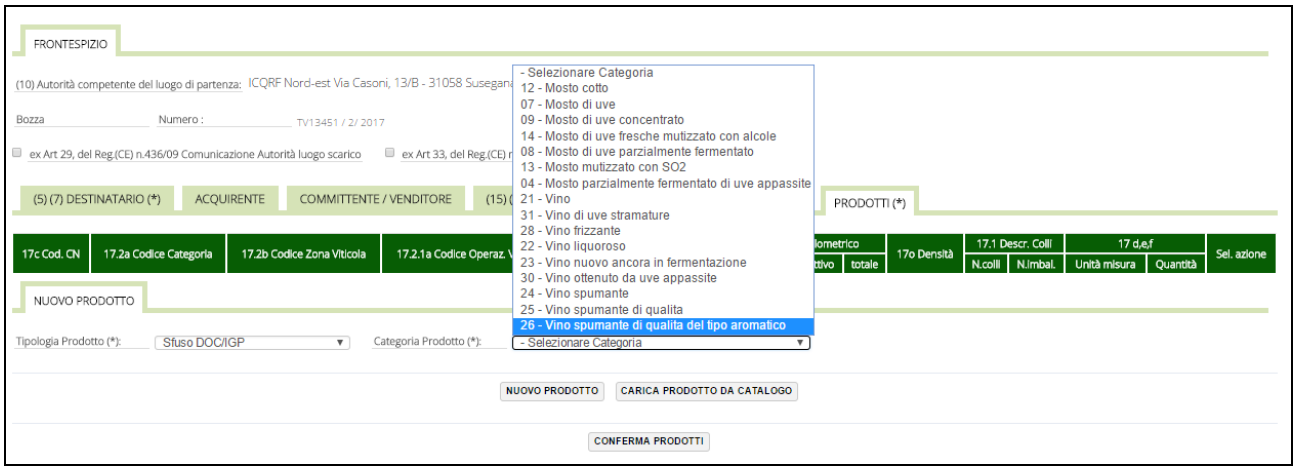

Premendo poi il pulsante CARICA PRODOTTO DA CATALOGO si ottiene la maschera di ricerca preimpostata per poter ricercare il prodotto.

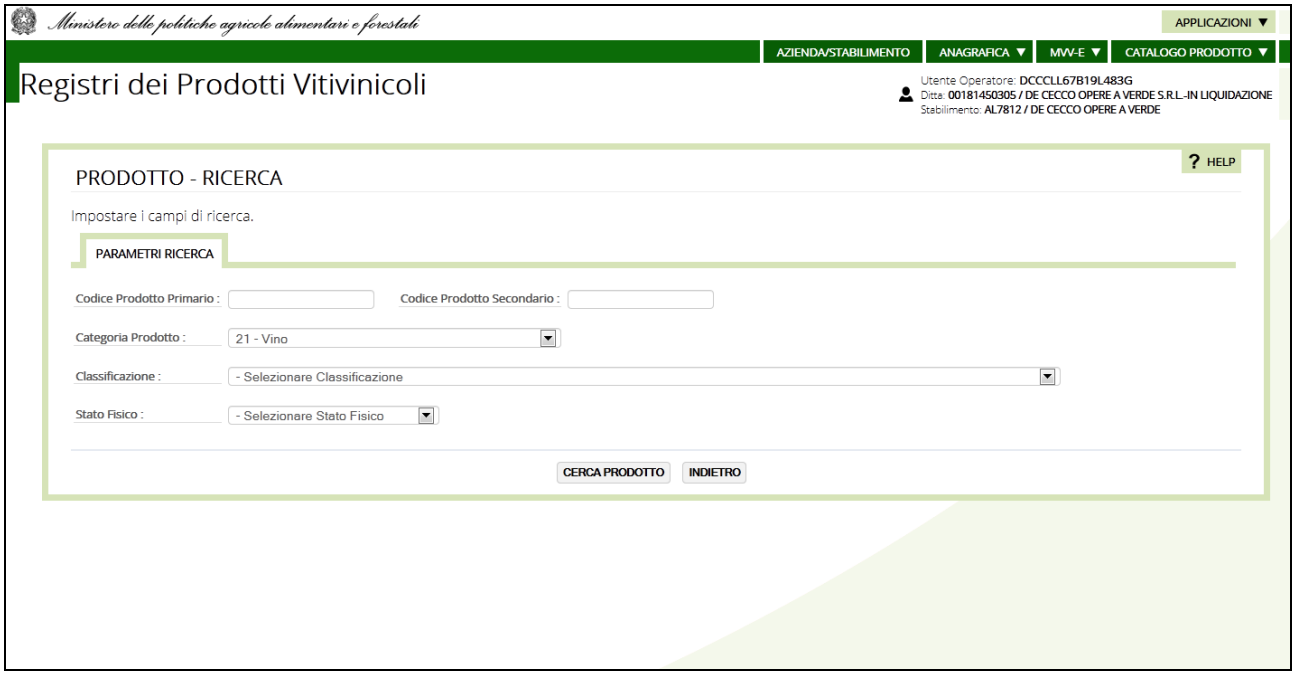

A questo punto di avvia la ricerca con il pulsante CERCA PRODOTTO ottenendo la maschera riportata nel seguito.

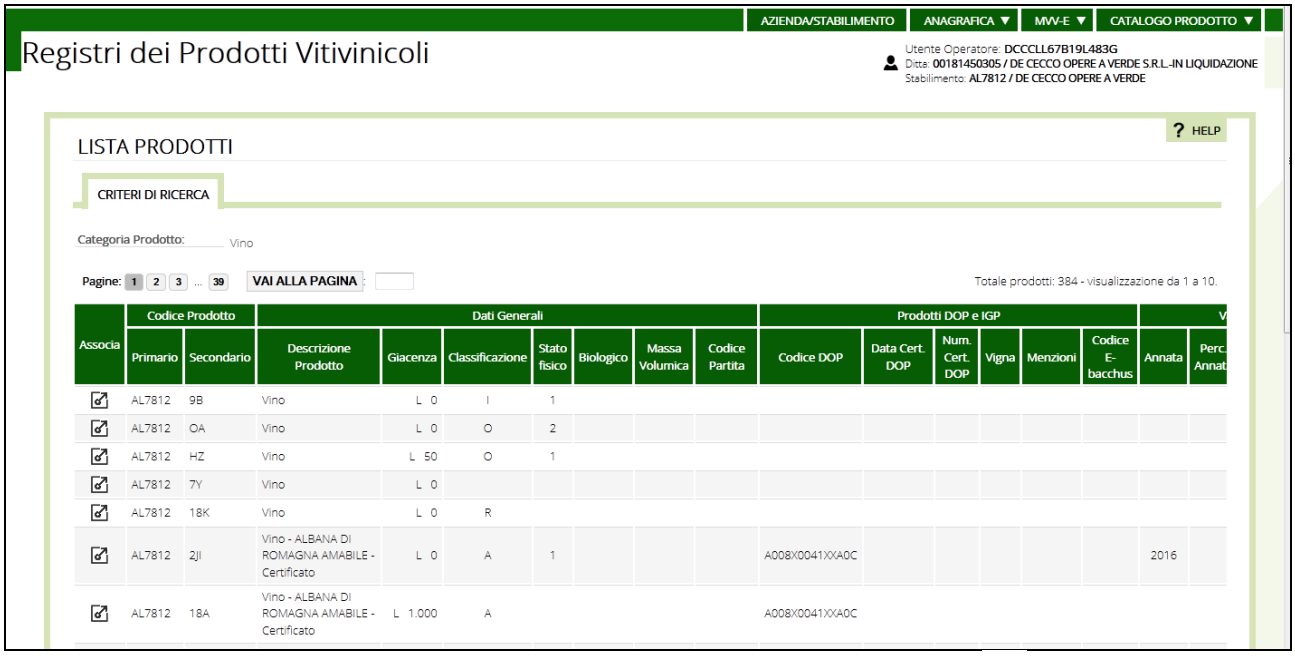

E' sufficiente selezionare il prodotto di interesse con il pulsante per caricarlo tra i prodotti vitivinicoli presenti nel documento MVV-E.

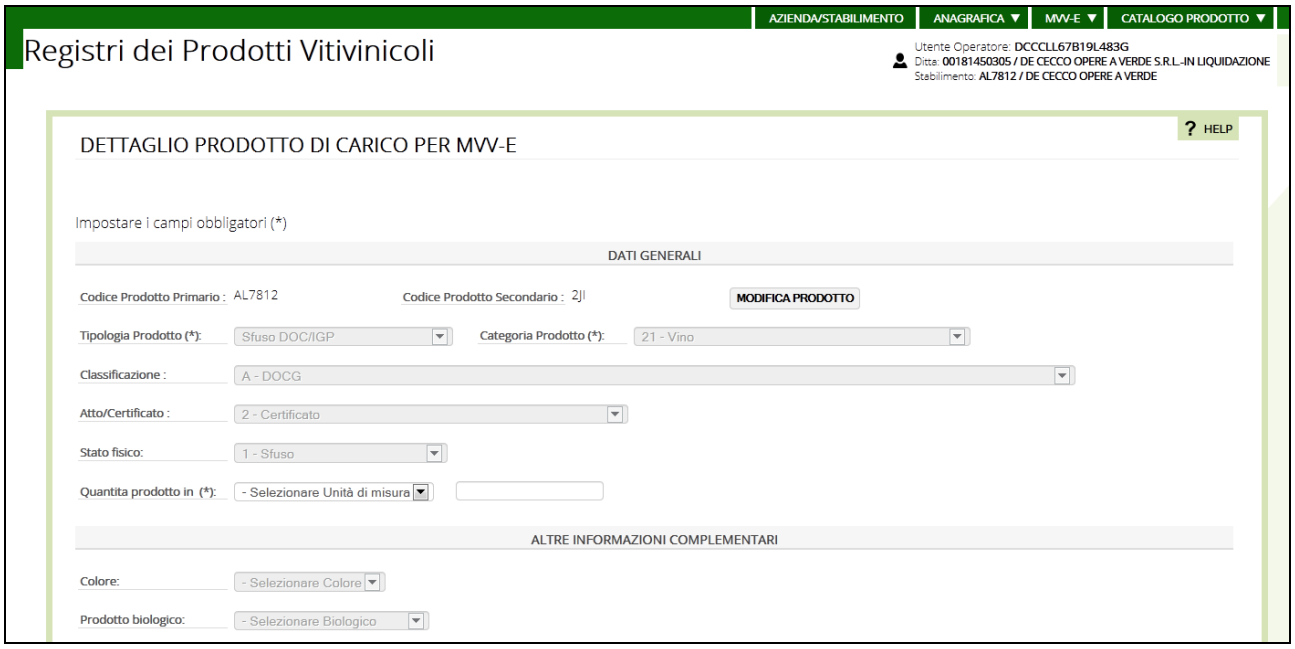

Per completare l'indicazione del prodotto va riportata l'unità di misura (es. Litri, Kg ecc.) e la quantità selezionando poi il pulsante AGGIUNGI PRODOTTO ALLA LISTA presente a fondo pagina.

Queste informazioni sono riportate rispettivamente nella casella **17d**, **17e** e **17f** del documento di accompagnamento MVV-E

elettronico

Con il pulsante CONFERMA PRODOTTI si registra la lista dei prodotti nel documento MVV-E in bozza.

7.9.2 Indicare un PRODOTTO non presente nel catalogo

Se si vuole riportare nel documento MVV-E un qualsiasi prodotto vitivinicolo non presente nel proprio stabilimento/deposito è necessario specificare tutte le caratteristiche del prodotto stesso (la designazione) compreso la quantità trasportata.

Si procede quindi con l'indicazione della tipologia e della categoria del prodotto selezionando poi il pulsante NUOVO PRODOTTO per ottenere la maschera riportata nel seguito.

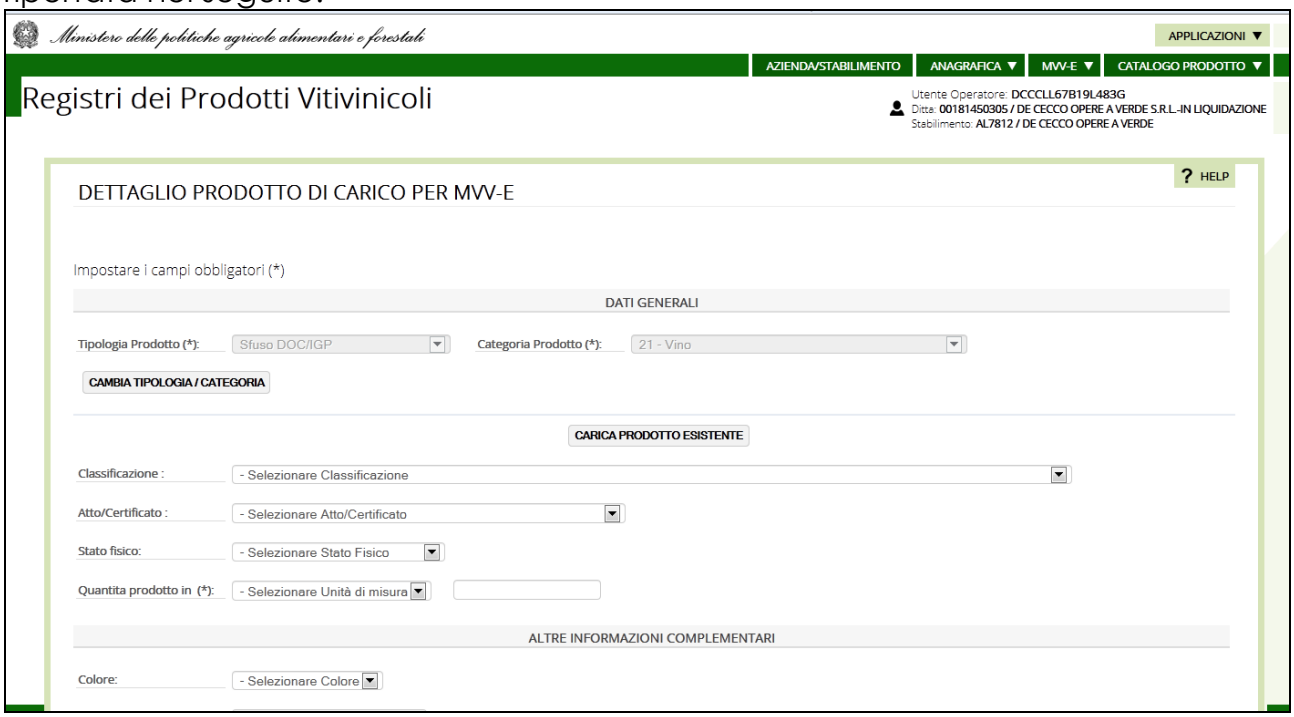

Indicata la designazione per acquisire il prodotto è sufficiente premere il pulsante AGGIUNGI PRODOTTO ALLA LISTA presente a fondo pagina.

Queste informazioni sono riportate rispettivamente nella casella **17d**, **17e** e **17f** del documento di accompagnamento MVV-E elettronico

Anche in questo caso con il pulsante CONFERMA PRODOTTI si registra la lista dei prodotti nel documento MVV-E in bozza.

7.9.3 Gestire la lista dei prodotti

Gestire la lista dei prodotti vitivinicoli specificati nel documento MVV-E è molto semplice, è infatti possibile modificare i dati di designazione specificati per il prodotto (pulsante) oppure cancellare lo stesso dalla lista (pulsante).

E' inoltre possibile con il pulsante gestire le ulteriori informazioni associate al prodotto vitivinicolo ottenendo la maschera seguente :

Per il prodotto vitivinicolo è quindi possibile indicare :

- il codice di nomenclatura combinata
- il numero di colli e imballaggi e la capacità dell'imballo;
- altre note aggiuntive sulla designazione.

Il pulsante AGGIUNGI INFORMAZIONI consente di registrare le specificità, associarle al prodotto e tornare alla lista dei prodotti.

Queste informazioni sono riportate rispettivamente nella casella **17c** (la nomenclatura combinata), nella casella **17p** (capacità dell'imballo) e nella casella **17.1** (il numero di colli) del documento di accompagnamento MVV-E elettronico

8 RICERCARE E STAMPARE UN DOCUMENTO MVV-E

8.1 Ricercare un documento MVV-E

Ricercare un documento MVV-E elettronico è molto semplice, la maschera di ricerca consente l'impostazione di diversi criteri di selezione (numero MVV-E, data di validazione, destinatario o trasportatore ecc.).

Alla selezione del pulsante CERCA MVV-E si ottiene l'elenco di tutti i documenti MVV-E che soddisfano i criteri indicati.

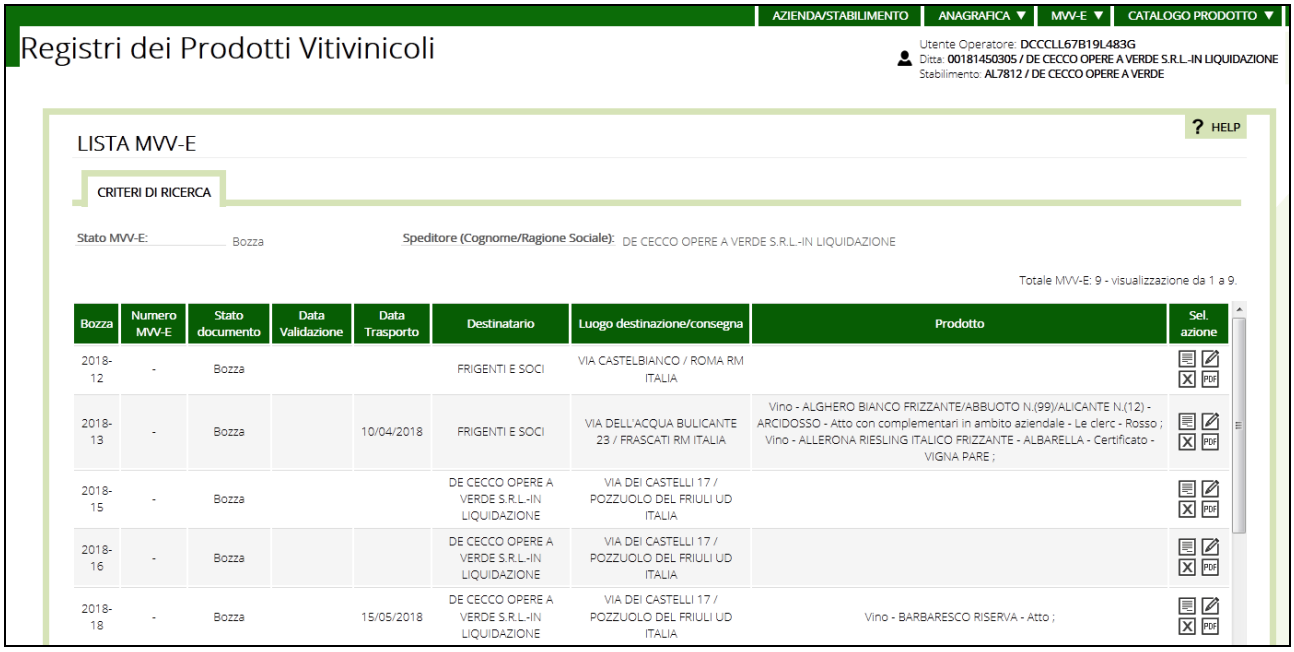

A partire dalla lista è possibile :

- **Visualizzare/Validare** (se nello stato BOZZA) il documento MVV-E elettronico tramite il pulsante (oppure annullarlo se nello stato VALIDATO);
- procedere con la modifica del contenuto specificato nelle diverse sezioni con l'ausilio del pulsante (se nello stato BOZZA);
- cancellare un documento MVV-E (pulsante), tale operazione è possibile solo se il documento MVV-E è nello stato BOZZA;
- stampare il modello MVV-E conforme utilizzando il pulsante .

8.2 Stampare un documento MVV-E

La stampa del documento di accompagnamento dei prodotti vitivinicoli (MVV-E) è redatta su modello conforme a quello specificato all'allegato I del decreto 2 luglio 2013 (Disposizioni nazionali applicative del Regolamento (CE) n. 1234/2007 del Consiglio e del regolamento (CE) n. 436/2009 della Commissione, per quanto concerne i documenti di accompagnamento che scortano taluni trasporti dei prodotti vitivinicoli).

Documento MVV-E VALIDATO

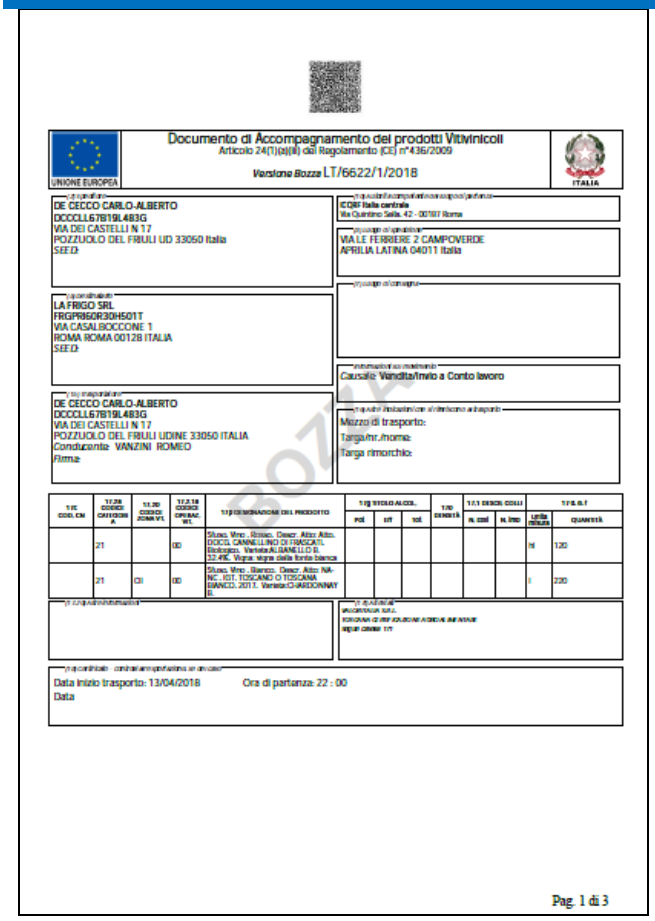

UNIONE EUROPEA

Documento di Accompagnamento dei prodotti Vitivinicoli
Articolo 24(1)(a)(iii) del Regolamento (CE) n°436/2009

Versione Bozza LT/6622/1/2018

ITALIA

DE CECCO CARLO-ALBERTO
DCCCLL67B19L483G
VIA DEI CASTELLI N 17
POZZUOLO DEL FRIULI UD 33050 Italia
SEED:

ICQRF Italia centrale
Via Quintino Sella, 42 - 00187 Roma

VIA LE FERRIERE 2 CAMPOVERDE
APRILIA LATINA 04011 Italia

LA FRIGO SRL
FRGPRI60R30H501T
VIA CASALBOCCONE 1
ROMA ROMA 00128 ITALIA
SEED:

Causale: Vendita/Invio a Conto lavoro

DE CECCO CARLO-ALBERTO
DCCCLL67B19L483G
VIA DEI CASTELLI N 17
POZZUOLO DEL FRIULI UDINE 33050 ITALIA
Conducente: VANZINI ROMEO
Firma:

Mezzo di trasporto:
Targa/nr./nome:
Targa rimorchio:

1/C COD. CM	17.28 CODICE CATEGORIA	11.20 CODICE ZONA VT.	17.2.18 CODICE OPERAZ. VIT.	1/D DENOMINAZIONE DEL PRODOTTO	1/G TITOLO ALCOL.			1/D DENSITÀ	17.1 DESCR. COLLI		1/G B.T	
					pot	eff	tot		N. cont	N. imb	unità misura	QUANTITÀ
	21		00	Sluso, Vino, Rosso, Descr. Atto: Atto. DOCG. CANNELLINO DI FRASCATI, Biologico, Varietà:ALBANELLO B. 32.4%, Vigna: vigna della fonte bianca							hl	120
	21	CII	00	Sluso, Vino, Bianco, Descr. Atto: NA-NC. IGT. TOSCANO O TOSCANA BIANCO, 2011, Varietà:CHARDONNAY B.							l	220

Data inizio trasporto: 13/04/2018 Ora di partenza: 22 : 00
Data

Pag. 1 di 3

Il documento MVV-E elettronico validato è caratterizzato :

- dal numero di riferimento del documento MVV-E costituito dalle lettere maiuscole MVV-E, dal codice ICQRF dello stabilimento/deposito dello speditore, da un numero progressivo che identifica ogni documento emesso nella contabilità dello speditore e dall'anno di riferimento;
- dalla marca temporale (posta in alto a destra) attribuita in fase di validazione e costituita dalla data di validazione (nel formato GG/MM/AAAA) seguita dall'ora validazione (nel formato HH:MM:SS) e da un progressivo numerico (10 cifre)

Documento MVV-E IN BOZZA

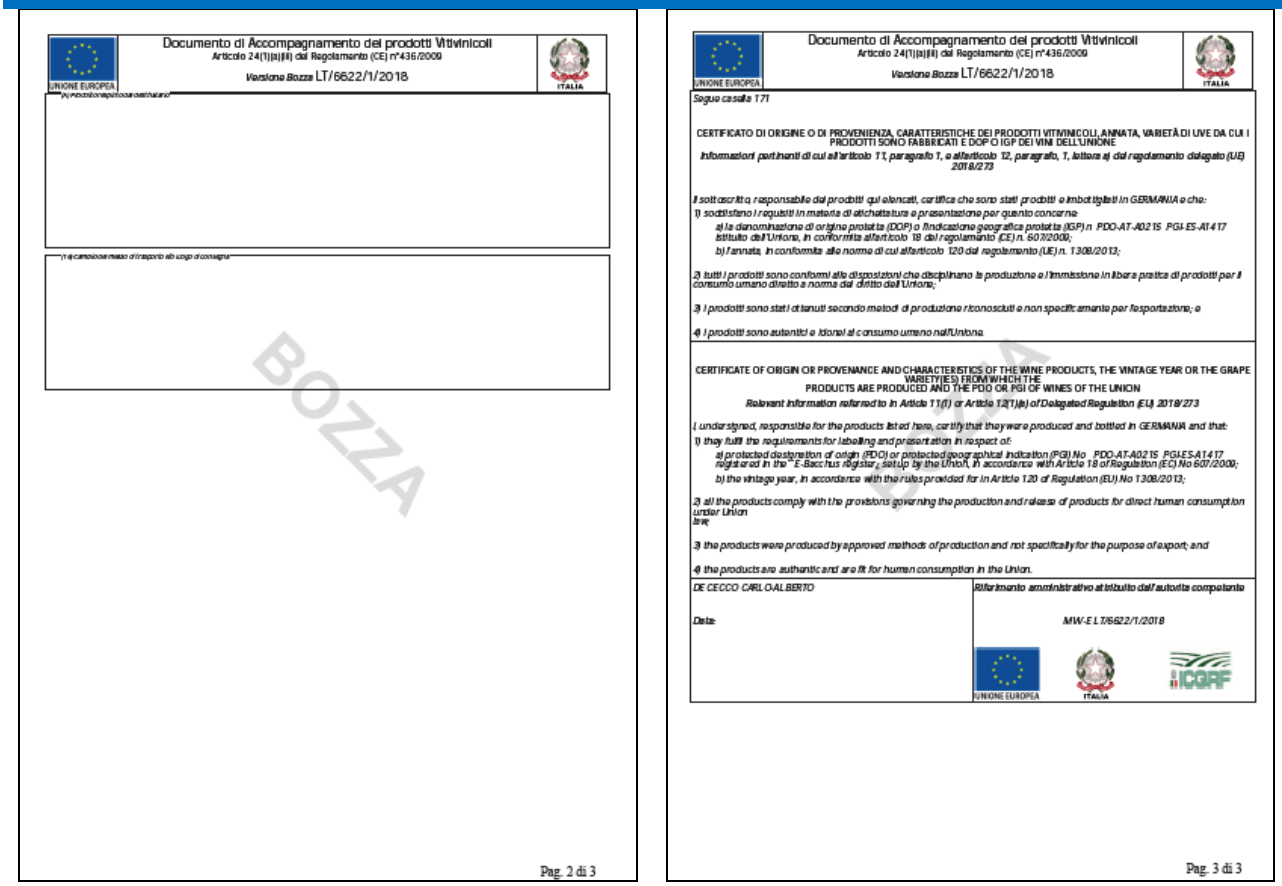

Documento di Accompagnamento dei prodotti Vitivinicoli
Articolo 24(1)(a)(iii) del Regolamento (CE) n°436/2009
Versione Bozza LT/6622/1/2018

UNIONE EUROPEA — ITALIA

(*) Precisare se particolare destinazione

(*) Il carattere di massimo di riferimento alla voce di consegna

BOZZA

Pag. 2 di 3

Documento di Accompagnamento dei prodotti Vitivinicoli
Articolo 24(1)(a)(iii) del Regolamento (CE) n°436/2009
Versione Bozza LT/6622/1/2018

UNIONE EUROPEA — ITALIA

Segue casella 17

CERTIFICATO DI ORIGINE O DI PROVENIENZA, CARATTERISTICHE DEI PRODOTTI VITIVINICOLI, ANNATA, VARIETÀ DI UVE DA CUI I PRODOTTI SONO FABBRICATI E DOP O IGP DEI VINI DELL'UNIONE

Informazioni pertinenti di cui all'articolo 11, paragrafo 1, e all'articolo 12, paragrafo 1, lettera a) del regolamento delegato (UE) 2018/273

Il sott.scritto, responsabile dei prodotti qui elencati, certifica che sono stati prodotti e imbottigliati in GERMANIA e che:

1) soddisfano i requisiti in materia di etichettatura e presentazione per quanto concerne:
a) la denominazione di origine protetta (DOP) o l'indicazione geografica protetta (IGP) n. PDO-AT-A0215 PGI-ES-AT417 istituita dall'Unione, in conformità all'articolo 18 del regolamento (CE) n. 607/2009;
b) l'annata, in conformità alle norme di cui all'articolo 120 del regolamento (UE) n. 1308/2013;

2) tutti i prodotti sono conformi alle disposizioni che disciplinano la produzione e l'immissione in libera pratica di prodotti per il consumo umano diretto a norma del diritto dell'Unione;

3) i prodotti sono stati ottenuti secondo metodi di produzione riconosciuti e non specificamente per l'esportazione; e

4) i prodotti sono autentici e idonei al consumo umano nell'Unione.

CERTIFICATE OF ORIGIN OR PROVENANCE AND CHARACTERISTICS OF THE WINE PRODUCTS, THE VINTAGE YEAR OR THE GRAPE VARIETY(IES) FROM WHICH THE PRODUCTS ARE PRODUCED AND THE PDO OR PGI OF WINES OF THE UNION

Relevant information referred to in Article 11(1) or Article 12(1)(a) of Delegated Regulation (EU) 2018/273

I, undersigned, responsible for the products listed here, certify that they were produced and bottled in GERMANIA and that:

1) they fulfil the requirements for labelling and presentation in respect of:
a) protected designation of origin (PDO) or protected geographical indication (PGI) No PDO-AT-A0215 PGI-ES-AT417 registered in the "E-Bacchus register", set up by the Union, in accordance with Article 18 of Regulation (EC) No 607/2009;
b) the vintage year, in accordance with the rules provided for in Article 120 of Regulation (EU) No 1308/2013;

2) all the products comply with the provisions governing the production and release of products for direct human consumption under Union law;

3) the products were produced by approved methods of production and not specifically for the purpose of export; and

4) the products are authentic and are fit for human consumption in the Union.

DE CECCO CARLO ALBERTO	*Riferimento amministrativo attribuito dall'autorità competente*
Data:	*MW-E LT/6622/1/2018*

UNIONE EUROPEA — ITALIA — ICQRF

Pag. 3 di 3

Il documento MVV-E elettronico IN BOZZA è caratterizzato dalla filigrana (che specifica trattasi di documento in bozza) e dal numero di riferimento del documento MVV-E costituito dal codice ICQRF dello stabilimento/deposito dello speditore, da un numero progressivo e dall'anno di riferimento (numerazione provvisoria non ufficiale).

Documento MVV-E ANNULLATO

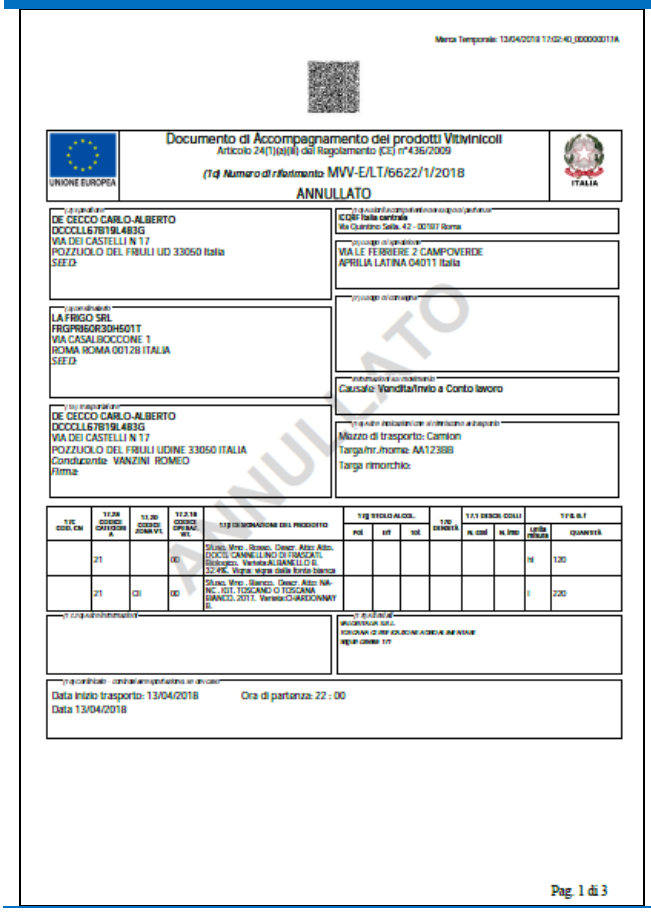

Marca Temporale: 13/04/2018 17:02:40_000000011A

UNIONE EUROPEA

Documento di Accompagnamento dei prodotti Vitivinicoli
Articolo 24(1)(a)(iii) del Regolamento (CE) n°436/2009

(Tq) Numero di riferimento: MVV-E/LT/6622/1/2018

ANNULLATO

ITALIA

DE CECCO CARLO-ALBERTO
DCCCLL67B19L483G
VIA DEI CASTELLI N 17
POZZUOLO DEL FRIULI UD 33050 Italia
SEED:

ICQRF Italia centrale
Via Quintino Sella, 42 - 00187 Roma

VIA LE FERRIERE 2 CAMPOVERDE
APRILIA LATINA 04011 Italia

LA FRIGO SRL
FRGPRI60R30H501T
VIA CASALBOCCONE 1
ROMA ROMA 00128 ITALIA
SEED:

Causale: Vendita/Invio a Conto lavoro

DE CECCO CARLO-ALBERTO
DCCCLL67B19L483G
VIA DEI CASTELLI N 17
POZZUOLO DEL FRIULI UDINE 33050 ITALIA
Conducente: VANZINI ROMEO
Firma:

Mezzo di trasporto: Camion
Targa/nr./nome: AA12388
Targa rimorchio:

1/E COD. CN	1/2.20 CODICE CATEGORIA	1/2.20 CODICE ZONA VT.	1/2.18 CODICE OPERAZ. VIT.	1/3 DENOMINAZIONE DEL PRODOTTO	1/3 TITOLO ALCOL.			1/0 DENSITÀ	1/1 DESCR. COLLI		1/5 B.S.T	
					pot	eff	tot		N. coll	N. litro	unità misura	QUANTITÀ
	21		00	Stuzz. Vino . Rosso. Descr. Atto: Atto. DOCG. CANNELLINO DI FRASCATI. Biologico. Varietà:ALBANELLO B. 32.4%. Vigna: vigna della fonte bianca							hl	120
	21	CII	00	Stuzz. Vino . Bianco. Descr. Atto: NA-NC . IGT. TOSCANO O TOSCANA BIANCO. 2017. Varietà:CHARDONNAY B.							l	220

Data inizio trasporto: 13/04/2018 Ora di partenza: 22 : 00
Data 13/04/2018

Pag. 1 di 3

La stampa di un documento MVV-E elettronico conforme che è stato annullato è riconoscibile dalla filigrana con la dicitura ANNULLATO in tutte le sue pagine.

La medesima informazione è inoltre riportata nel frontespizio sotto il numero di riferimento del documento MVV-E

Documento MVV-E DA VALIDARE UFFICIO ICQRF

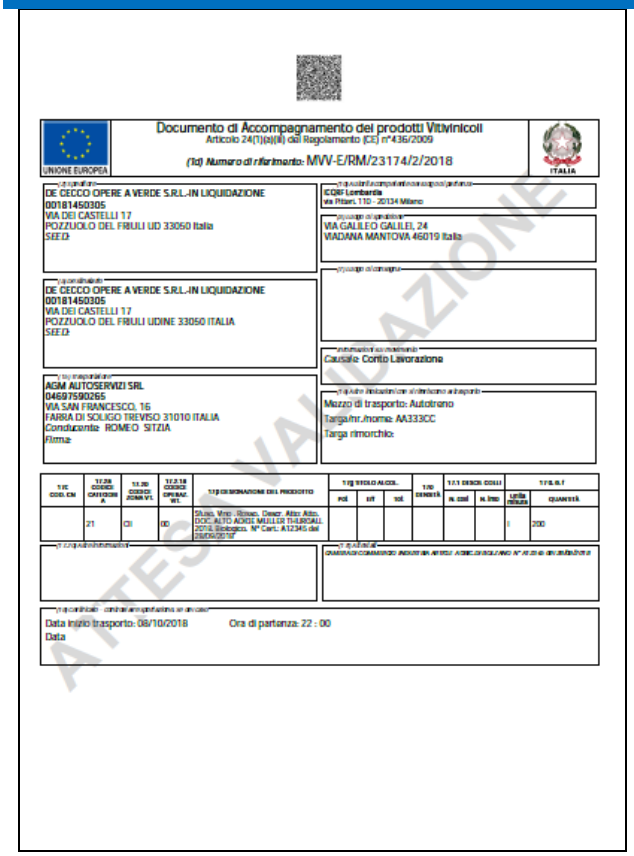

La stampa di un documento MVV-E per il quale è stata spuntata la casella "*ex Art 33, del Reg.(CE) n.436/09 Visto autorità art. 17 del Reg. (UE) n. 2018/273 – trasmissione documento alle Autorità per i soli soggetti vincolati da procedure restrittive*" e pertanto la cui validazione è effettuata solo a seguito del visto dell'Ufficio territoriale competente dell'ICQRF riporta in filigrana la dicitura "*Attesa validazione*"

9 LA FUNZIONE DI COPIA DI UN DOCUMENTO MVV-E

E' possibile predisporre un nuovo documento MVV-E a partire da un altro documento (funzione COPIA). Per procedere è sufficiente ricercare il documento MVV-E (validato) di cui si vuole fare la copia.

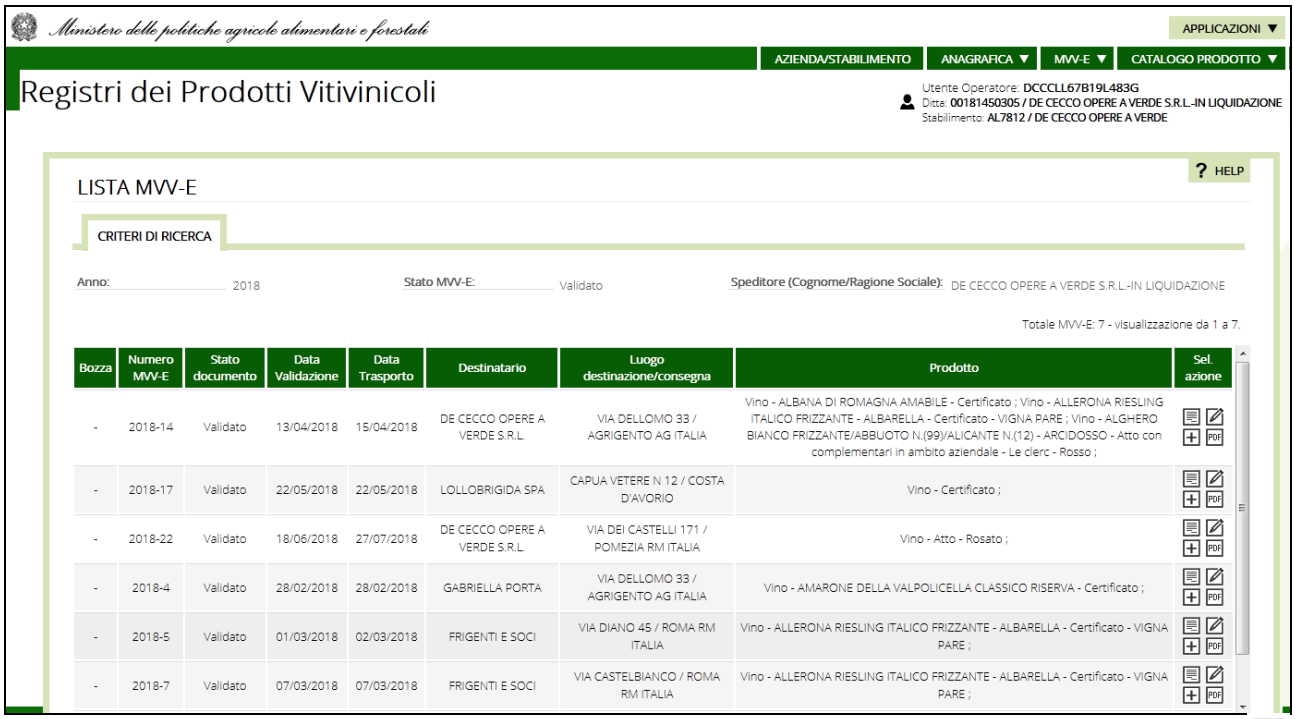

Bozza	Numero MVV-E	Stato documento	Data Validazione	Data Trasporto	Destinatario	Luogo destinazione/consegna	Prodotto	Sel. azione
-	2018-14	Validato	13/04/2018	15/04/2018	DE CECCO OPERE A VERDE S.R.L.	VIA DELLOMO 33 / AGRIGENTO AG ITALIA	Vino - ALBANA DI ROMAGNA AMABILE - Certificato ; Vino - ALLERONA RIESLING ITALICO FRIZZANTE - ALBARELLA - Certificato - VIGNA PARE ; Vino - ALGHERO BIANCO FRIZZANTE/ABBUOTO N.(99)/ALICANTE N.(12) - ARCIDOSSO - Atto con complementari in ambito aziendale - Le clerc - Rosso ;	
-	2018-17	Validato	22/05/2018	22/05/2018	LOLLOBRIGIDA SPA	CAPUA VETERE N 12 / COSTA D'AVORIO	Vino - Certificato ;	
-	2018-22	Validato	18/06/2018	27/07/2018	DE CECCO OPERE A VERDE S.R.L.	VIA DEI CASTELLI 171 / POMEZIA RM ITALIA	Vino - Atto - Rosato ;	
-	2018-4	Validato	28/02/2018	28/02/2018	GABRIELLA PORTA	VIA DELLOMO 33 / AGRIGENTO AG ITALIA	Vino - AMARONE DELLA VALPOLICELLA CLASSICO RISERVA - Certificato ;	
-	2018-5	Validato	01/03/2018	02/03/2018	FRIGENTI E SOCI	VIA DIANO 45 / ROMA RM ITALIA	Vino - ALLERONA RIESLING ITALICO FRIZZANTE - ALBARELLA - Certificato - VIGNA PARE ;	
-	2018-7	Validato	07/03/2018	07/03/2018	FRIGENTI E SOCI	VIA CASTELBIANCO / ROMA RM ITALIA	Vino - ALLERONA RIESLING ITALICO FRIZZANTE - ALBARELLA - Certificato - VIGNA PARE ;	

Individuato il documento di interesse dalla lista occorre selezionare il pulsante per ottenere un nuovo documento MVV-E in bozza contenente tutte le sezioni (destinatario, luogo di consegna, trasportatore, prodotti ecc.) del documento di partenza.

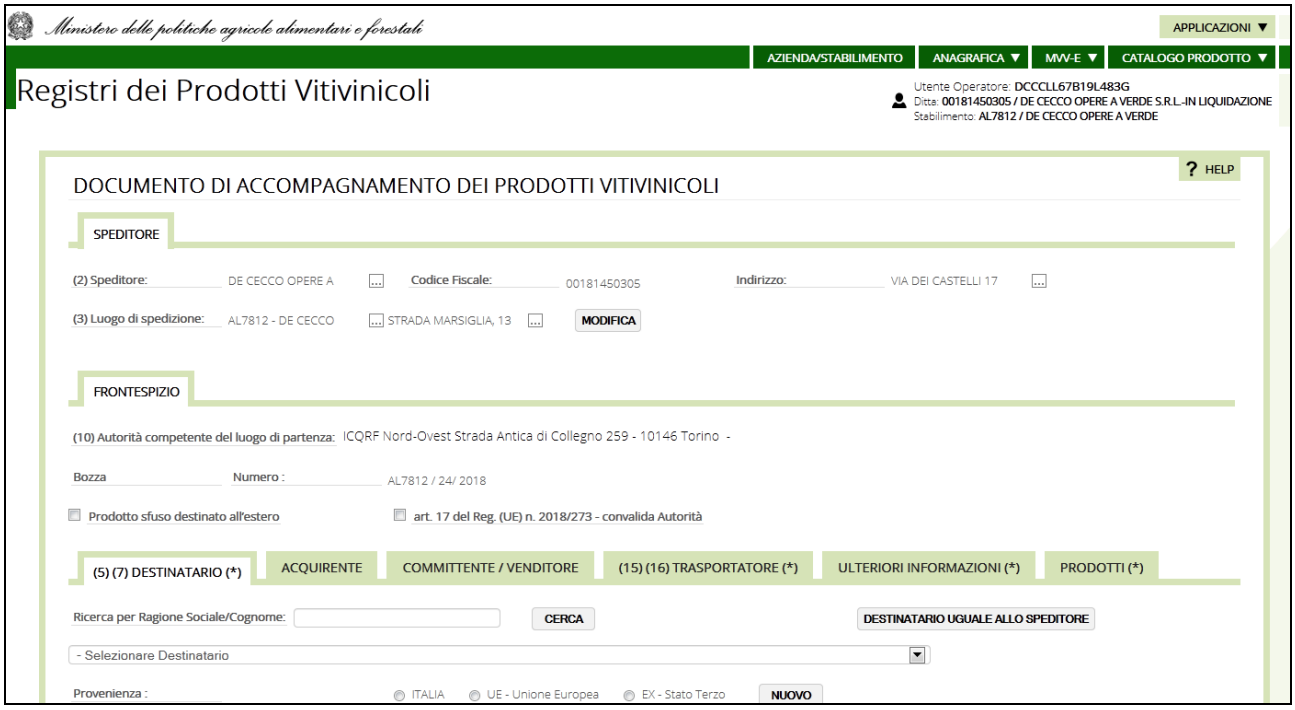
Ministero delle politiche agricole alimentari e forestali
APPLICAZIONI
AZIENDA/STABILIMENTO
ANAGRAFICA
MVV-E
CATALOGO PRODOTTO
Registri dei Prodotti Vitivinicoli
Utente Operatore: DCCCLL67B19L483G
Ditta: 00181450305 / DE CECCO OPERE A VERDE S.R.L.-IN LIQUIDAZIONE
Stabilimento: AL7812 / DE CECCO OPERE A VERDE
HELP
DOCUMENTO DI ACCOMPAGNAMENTO DEI PRODOTTI VITIVINICOLI
SPEDITORE
(2) Speditore: DE CECCO OPERE A
Codice Fiscale: 00181450305
Indirizzo: VIA DEI CASTELLI 17
(3) Luogo di spedizione: AL7812 - DE CECCO
STRADA MARSIGLIA, 13
MODIFICA
FRONTESPIZIO
(10) Autorità competente del luogo di partenza: ICQRF Nord-Ovest Strada Antica di Collegno 259 - 10146 Torino -
Bozza
Numero : AL7812 / 24/ 2018
Prodotto sfuso destinato all'estero
art. 17 del Reg. (UE) n. 2018/273 - convalida Autorità
(5) (7) DESTINATARIO (*)
ACQUIRENTE
COMMITTENTE / VENDITORE
(15) (16) TRASPORTATORE (*)
ULTERIORI INFORMAZIONI (*)
PRODOTTI (*)
Ricerca per Ragione Sociale/Cognome:
CERCA
DESTINATARIO UGUALE ALLO SPEDITORE
- Selezionare Destinatario
Provenienza :
ITALIA
UE - Unione Europea
EX - Stato Terzo
NUOVO

10 VALIDARE UN DOCUMENTO MVV-E ELETTRONICO

Per validare un documento MVV-E elettronico in BOZZA occorre innanzitutto ricercarlo indicando uno o più condizioni di ricerca (consigliamo di indicare come criterio STATO MVV-E uguale a BOZZA).

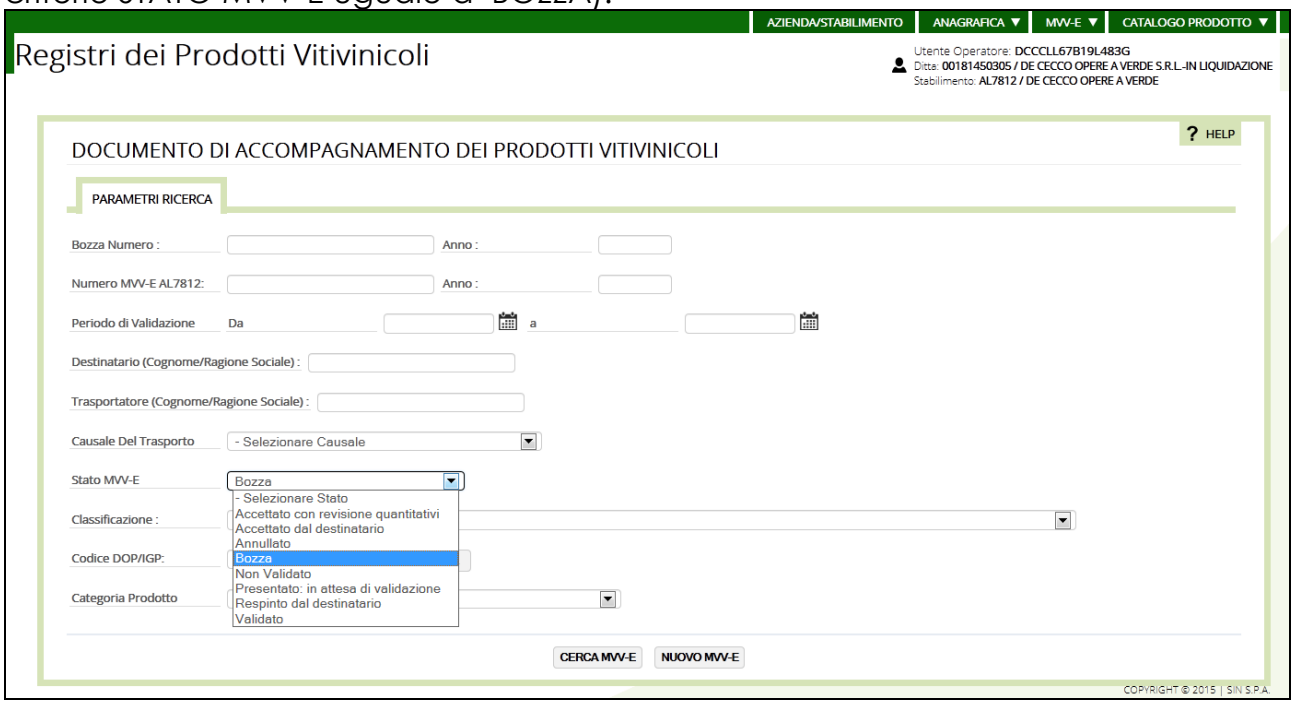

Selezionando il pulsante CERCA MVV-E si ottiene l'elenco di tutti i documenti MVV-E in bozza che soddisfano i criteri indicati.

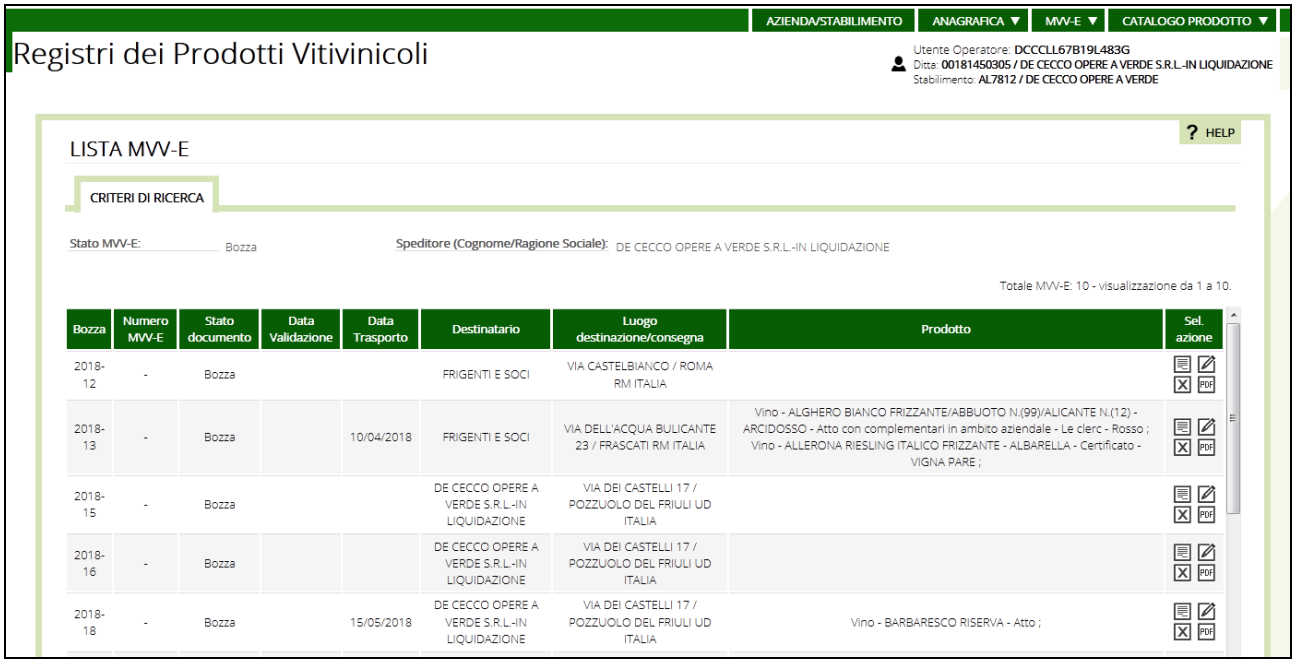

A questo punto si seleziona il pulsante per visualizzare i dati di dettaglio del documento MVV-E elettronico in bozza da validare.

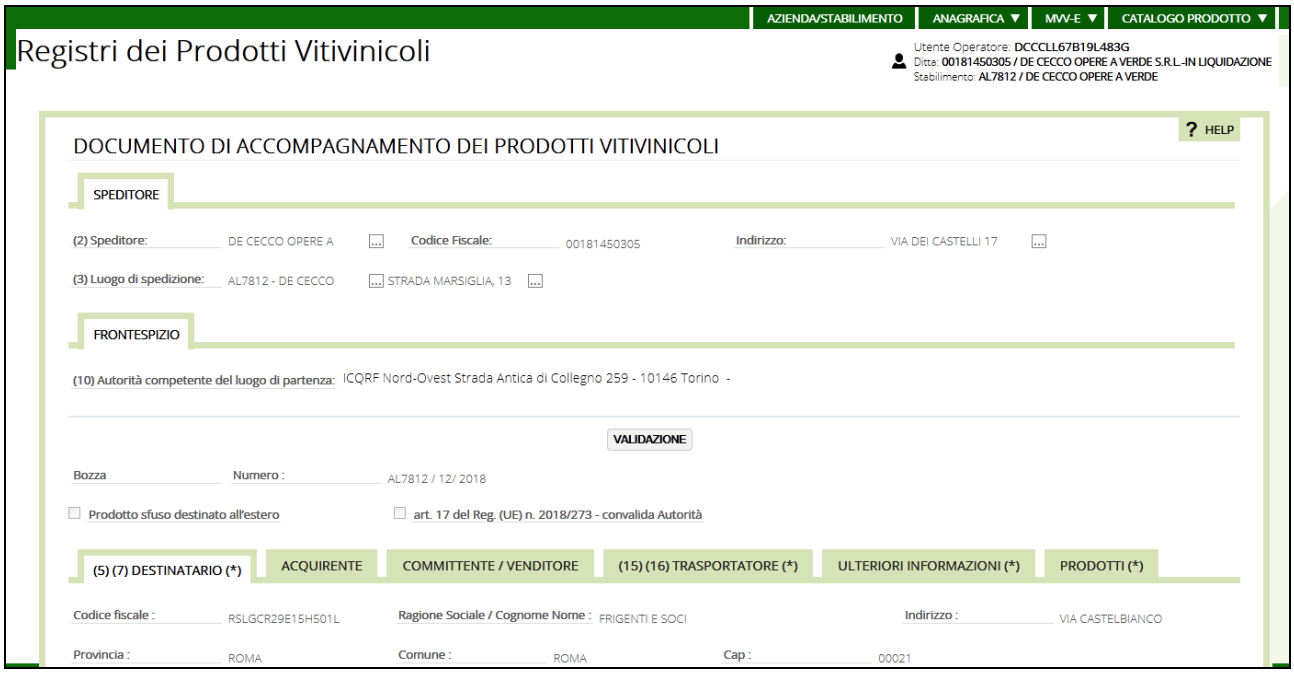

Preso visione delle informazioni riportate, con il pulsante VALIDA si procede con la validazione confermando l'operazione (pulsante OK).

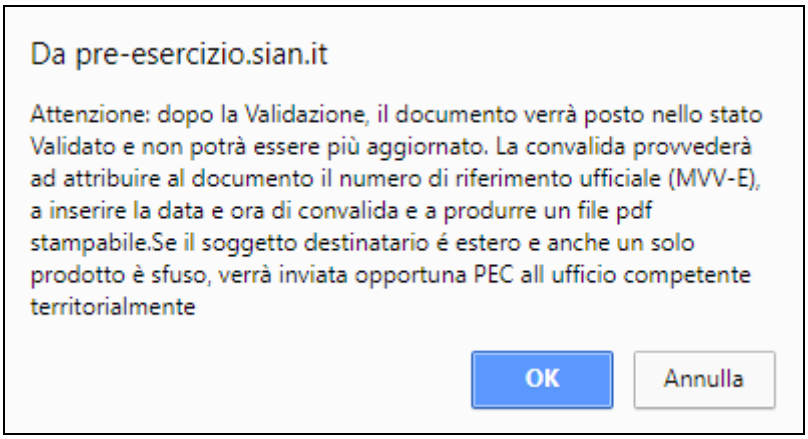

ATTENZIONE

Ricordiamo che la validazione pone il documento nello stato **Validato**.

Una volta validato il documento MVV-E non può più essere modificato, l'unica operazione possibile è l'annullamento di un documento MVV-E elettronico validato.

Documento MVV-E VALIDATO

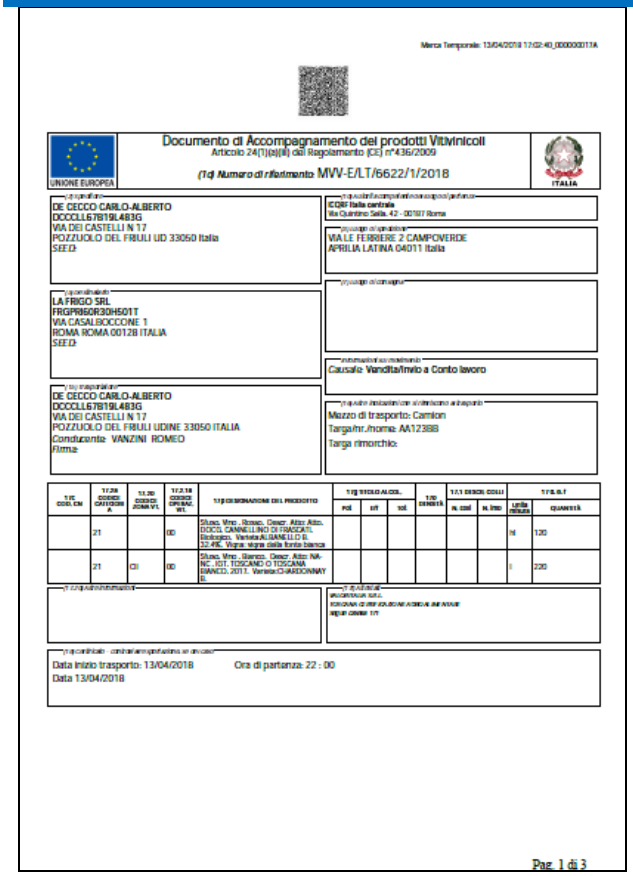

Marca Temporale: 13/04/2018 17:02:40_000000017A

UNIONE EUROPEA

Documento di Accompagnamento dei prodotti Vitivinicoli
Articolo 24(1)(a)(iii) del Regolamento (CE) n°436/2009

(1d) Numero di riferimento: MVV-E/LT/6622/1/2018

ITALIA

DE CECCO CARLO-ALBERTO
DCCCLL67B19L483G
VIA DEI CASTELLI N 17
POZZUOLO DEL FRIULI UD 33050 Italia
SEED:

CQRF Italia centrale
Via Quintino Sella, 42 - 00187 Roma

VIA LE FERRIERE 2 CAMPOVERDE
APRILIA LATINA 04011 Italia

LA FRIGO SRL
FRGPR60R30H501T
VIA CASALBOCCONE 1
ROMA ROMA 00128 ITALIA
SEED:

Causale: Vendita/invio a Conto lavoro

DE CECCO CARLO-ALBERTO
DCCCLL67B19L483G
VIA DEI CASTELLI N 17
POZZUOLO DEL FRIULI UDINE 33050 ITALIA
Conducente: VANZINI ROMEO
Firma:

Mezzo di trasporto: Camion
Targa/nr./nome: AA12388
Targa rimorchio:

1/E COD. CN	1/2.8 CODICE CATEGORIA	1/1.20 CODICE ZONA VT.	1/2.18 CODICE OPERAZ. VT.	1/3 DESIGNAZIONE DEL PRODOTTO	1/3 TITOLO ALCOL.			1/0 DENSITÀ	1/1.1 DESCR. COLLI			1/1 S.G.T	
					pol	sf	tot		N. cont	N. imp	unità misura	QUANTITÀ	
	21		00	Sluso, Vino , Rosso, Descr. Atto: Atto. DOCG. CANNELLINO DI FRASCATI, Biologico, Varietà:ALBANELLO B. 32.4%. Vigna: vigna della fonte bianca							hl	120	
	21	CII	00	Sluso, Vino , Bianco, Descr. Atto: NANC. IGT. TOSCANO O TOSCANA BIANCO. 2017. Varietà:CHARDONNAY B.							l	220	

Data inizio trasporto: 13/04/2018 Ora di partenza: 22 : 00
Data 13/04/2018

Pag. 1 di 3



Marca Temporale: 13/04/2018 17:02:40_000000017A

UNIONE EUROPEA

Documento di Accompagnamento dei prodotti Vitivinicoli
Articolo 24(1)(a)(iii) del Regolamento (CE) n°436/2009

(1d) Numero di riferimento: MVV-E/LT/6622/1/2018

ITALIA

Pag. 2 di 3

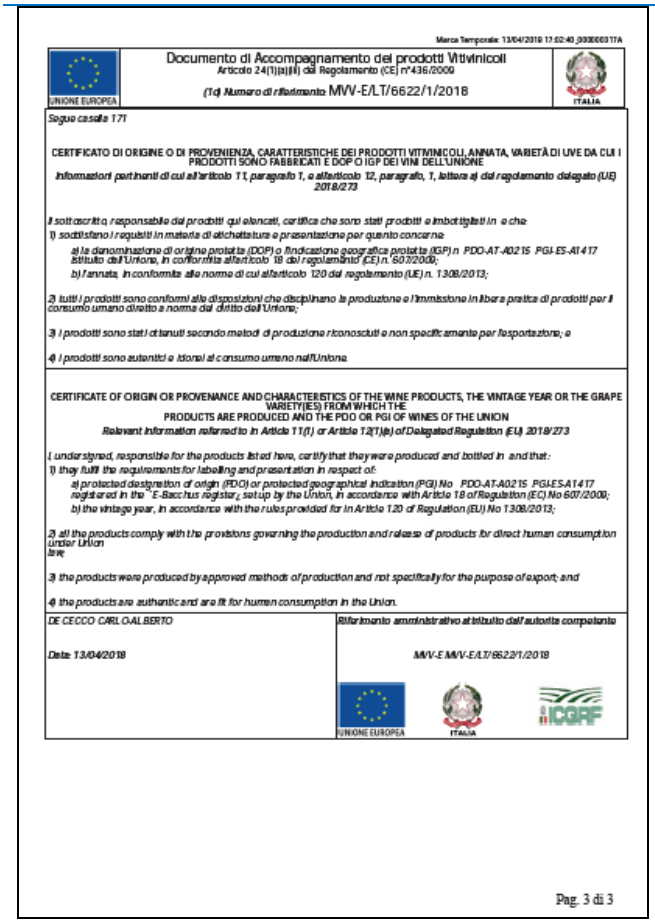

Marca Temporale: 13/04/2018 17:52:40 (0000003 ITA

Documento di Accompagnamento dei prodotti Vitivinicoli
Articolo 24(1)(a)(iii) del Regolamento (CE) n°436/2009
(Tal Numero di riferimento: MVV-E/LT/6622/1/2018

UNIONE EUROPEA — ITALIA

Segue casella 17

CERTIFICATO DI ORIGINE O DI PROVENIENZA, CARATTERISTICHE DEI PRODOTTI VITIVINICOLI, ANNATA, VARIETÀ DI UVE DA CUI I PRODOTTI SONO FABBRICATI E DOP O IGP DEI VINI DELL'UNIONE

Informazioni pertinenti di cui all'articolo 11, paragrafo 1, e all'articolo 12, paragrafo, 1, lettera a) del regolamento delegato (UE) 2018/273

Il sottoscritto, responsabile dei prodotti qui elencati, certifica che sono stati prodotti e imbottigliati in e che:

1) soddisfano i requisiti in materia di etichettatura e presentazione per quanto concerne:

a) la denominazione di origine protetta (DOP) o l'indicazione geografica protetta (IGP) n PDO-AT-A0215 PGI-ES-AT417 istituito dall'Unione, in conformità all'articolo 18 del regolamento (CE) n. 607/2009;

b) l'annata, in conformità alle norme di cui all'articolo 120 del regolamento (UE) n. 1308/2013;

2) tutti i prodotti sono conformi alle disposizioni che disciplinano la produzione e l'immissione in libera pratica di prodotti per il consumo umano diretto a norma del diritto dell'Unione;

3) i prodotti sono stati ottenuti secondo metodi di produzione riconosciuti e non specificamente per l'esportazione; e

4) i prodotti sono autentici e idonei al consumo umano nell'Unione.

CERTIFICATE OF ORIGIN OR PROVENANCE AND CHARACTERISTICS OF THE WINE PRODUCTS, THE VINTAGE YEAR OR THE GRAPE VARIETY(IES) FROM WHICH THE PRODUCTS ARE PRODUCED AND THE PDO OR PGI OF WINES OF THE UNION

Relevant information referred to in Article 11(1) or Article 12(1)(a) of Delegated Regulation (EU) 2018/273

I understand, responsible for the products listed here, certify that they were produced and bottled in and that:

1) they fulfil the requirements for labelling and presentation in respect of:

a) protected designation of origin (PDO) or protected geographical indication (PGI) No PDO-AT-A0215 PGI-ES-AT417 registered in the 'E-Bacchus register' set up by the Union, in accordance with Article 18 of Regulation (EC) No 607/2009;

b) the vintage year, in accordance with the rules provided for in Article 120 of Regulation (EU) No 1308/2013;

2) all the products comply with the provisions governing the production and release of products for direct human consumption under Union law;

3) the products were produced by approved methods of production and not specifically for the purpose of export; and

4) the products are authentic and are fit for human consumption in the Union.

DE CECCO CARLO ALBERTO

Data: 13/04/2018

Riferimento amministrativo attribuito dall'autorità competente

MVV-E MVV-E/LT/6622/1/2018

UNIONE EUROPEA — ITALIA — ICQRF

Pag. 3 di 3

11 ANNULLARE UN DOCUMENTO MVV-E ELETTRONICO

Dopo l'operazione di validazione l'MVV-E, **non può più essere modificato** ma solo annullato.

Infatti, qualsiasi variazione relativa al trasporto dopo la validazione (es. luogo di consegna, conducente e/o del mezzo ecc.) comporta l'annullamento dell'MVV-E e la riemissione di un nuovo MVV-E con i dati aggiornati.

E' possibile annullare un documento MVV-E solo se risulta nello stato VALIDATO.

Si procede quindi con la ricerca indicando uno o più condizioni di ricerca (consigliamo di indicare il periodo di validazione oppure lo stato VALIDATO per facilitare la ricerca).

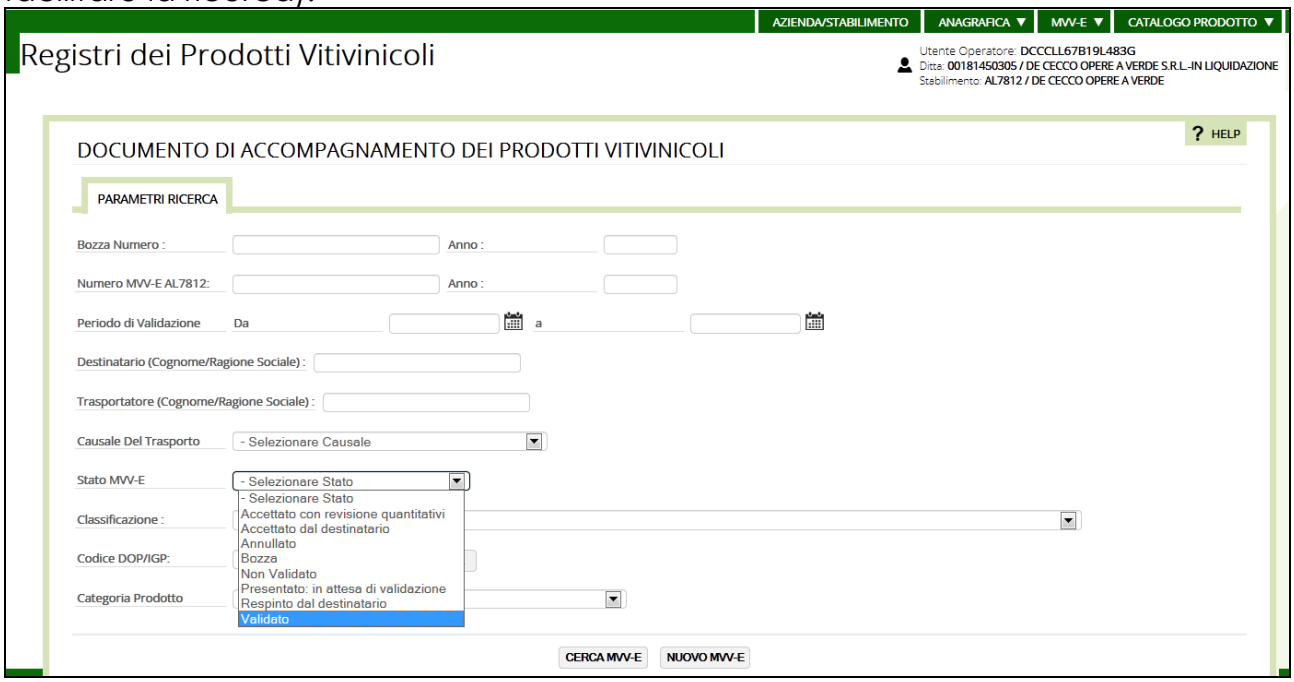

Selezionando poi il pulsante CERCA MVV-E si ottiene l'elenco di tutti i documenti MVV-E che soddisfano i criteri indicati.

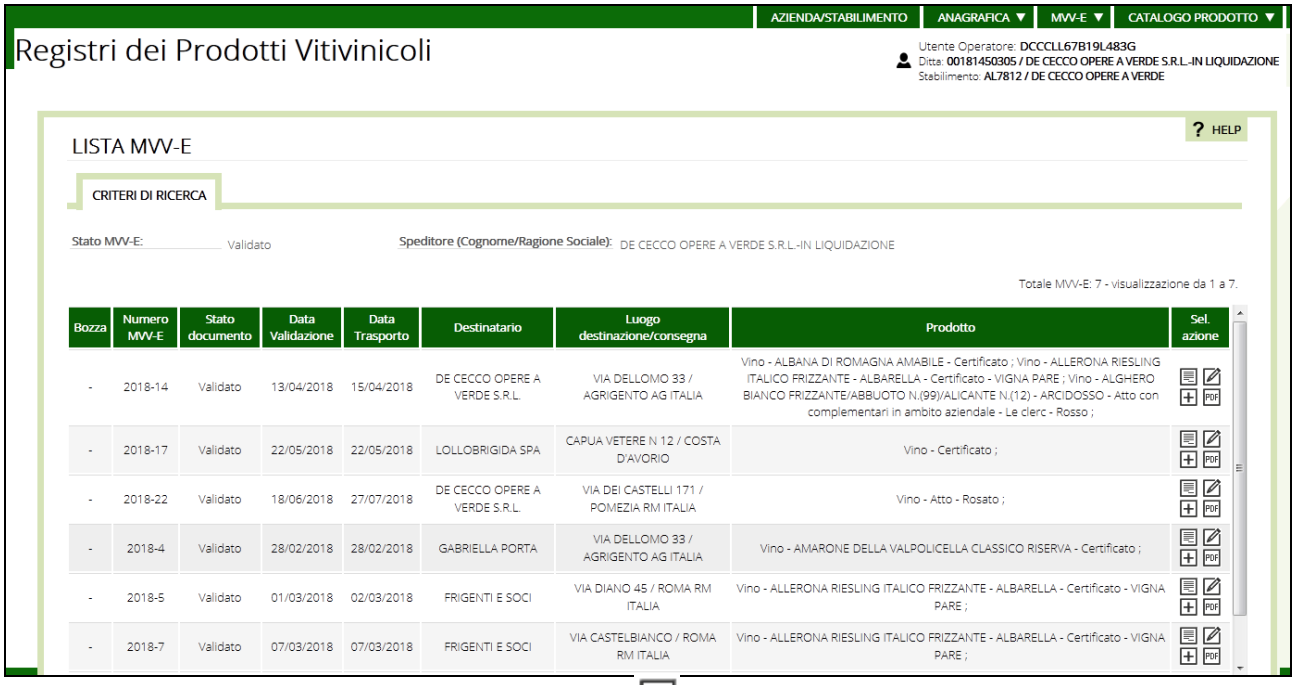

A questo punto si seleziona il pulsante per visualizzare i dati di dettaglio del documento MVV-E da annullare.

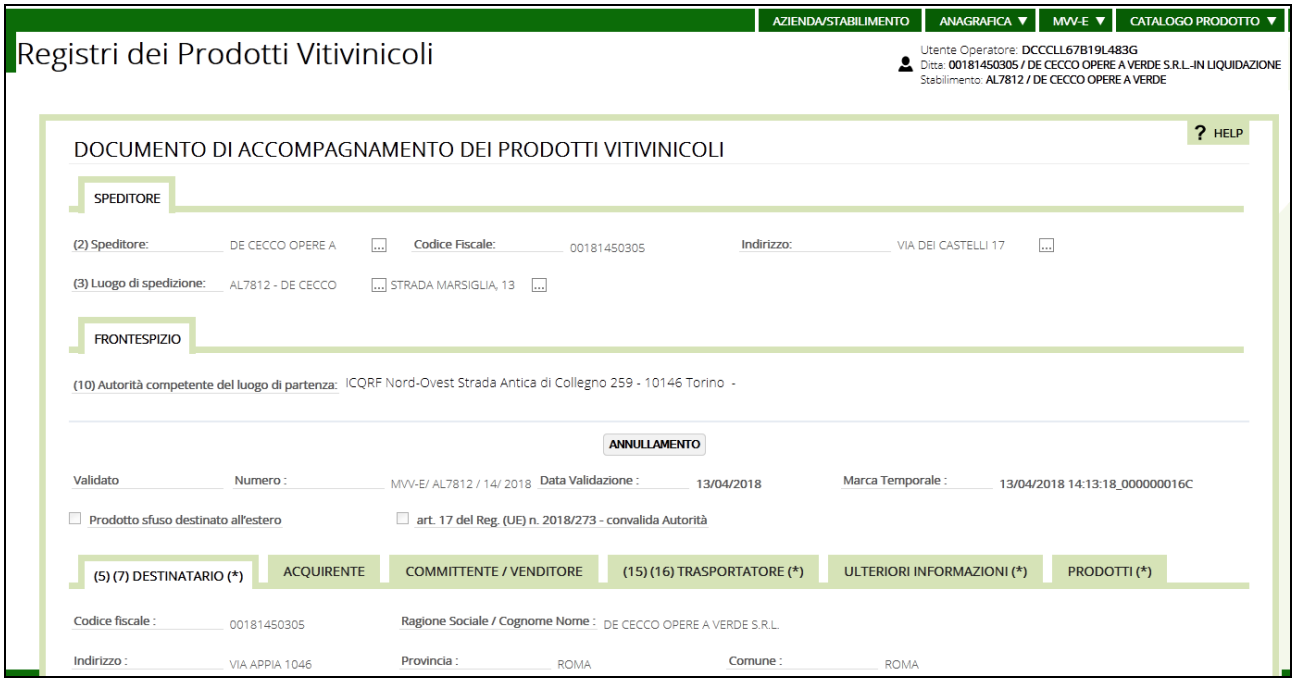

Si preme quindi il pulsante ANNULLAMENTO confermando l'operazione (pulsante OK).

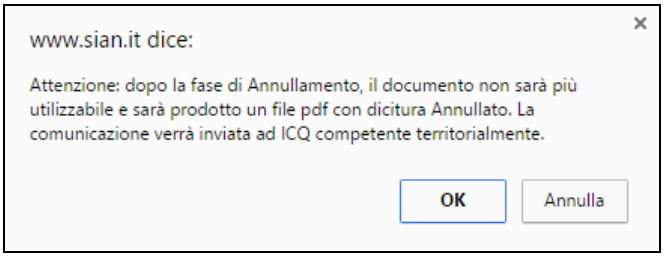

ATTENZIONE

Ricordiamo che dopo l'ANNULLAMENTO il documento MVV-E non è più utilizzabile, sarà inoltre trasmessa una segnalazione all'ufficio ICQRF competente territorialmente dell'avvenuto nullità del documento

MODIFICHE CHE NON COMPORTANO L'ANNULLAMENTO DELL'MVV-E

Qualora il trasporto avvenga con il supporto cartaceo, **le variazioni intervenute dopo la validazione relative al conducente e/o al mezzo di trasporto possono essere aggiunte sul medesimo supporto cartaceo, in alternativa all'annullamento ed alla emissione di un nuovo MVV-E**.

Ma ricordate che tali variazioni vanno sottoscritte dal conducente

12 VARIAZIONE DEL LUOGO DI CONSEGNA E/O MEZZO DI TRASPORTO E/O CONDUCENTE

La funzionalità deve essere utilizzata unicamente se durante il trasporto, si verificano condizioni tali da comportare la variazione del Luogo di Consegna e/o la sostituzione del Mezzo di trasporto o del conducente. Il pulsante di Variazione appare soltanto in visualizzazione del MVV-E dopo che il documento è già stato validato. Successivamente a tale operazione sarà possibile, andando in aggiornamento del documento, procedere ad inserire un nuovo luogo di consegna o a variare il Mezzo di Traporto e il conducente. A variazioni ultimate occorrerà procedere ad una nuova Validazione del documento e le stesse variazioni saranno quindi riportate in stampa nel riquadro posteriore 16. A tal punto il nuovo documento dovrà essere inviato al conducente in modo di avere un documento che comprovi le variazioni che si sono rese necessarie.

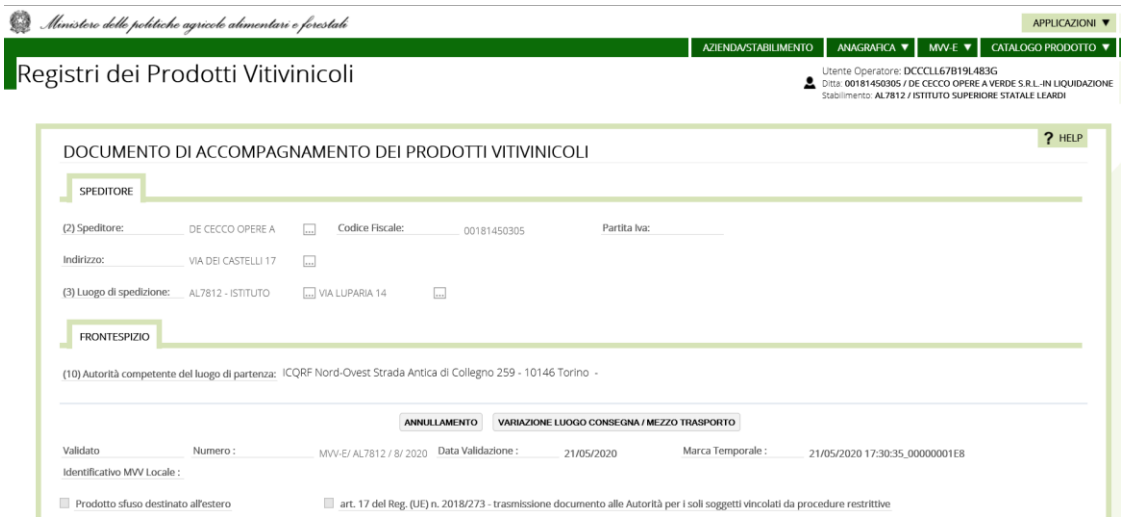

A seguire nella maschera di aggiornamento del documento e più dettagliatamente nel tab "Destinatario" sarà possibile, mediante l'ultima sezione "Variazione Luogo di Consegna – Post Validazione" inserire le nuove informazioni d'interesse.

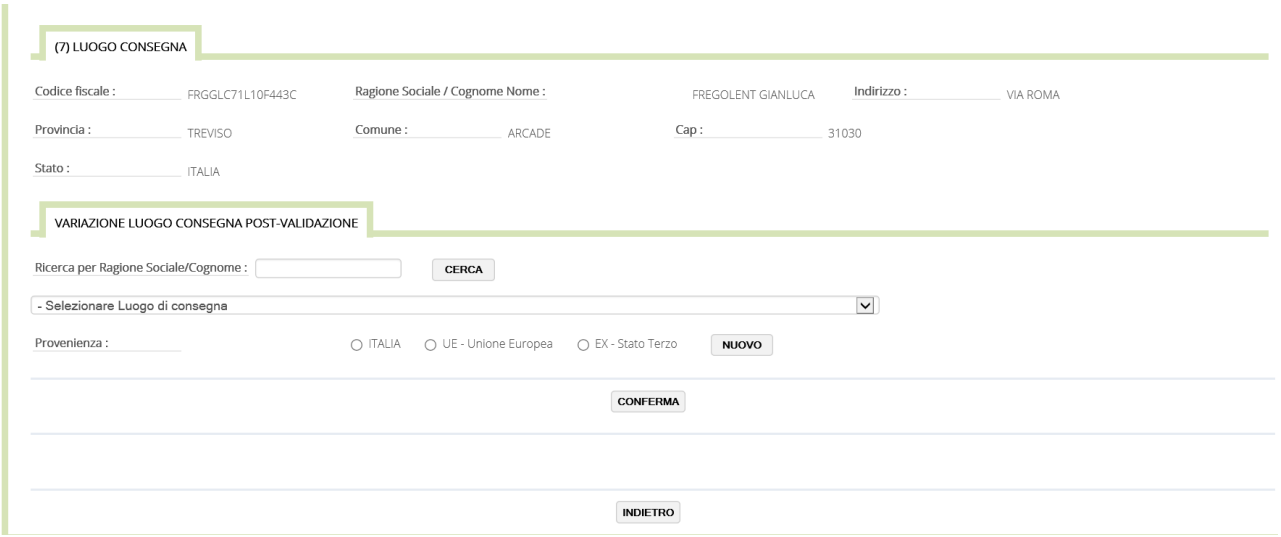

Allo stesso modo nel tab "Trasportatore" sarà possibile inserire le nuove informazioni nelle sezioni "Variazione Conducente – Post Validazione" e "Variazione Mezzo di Trasporto – Post Validazione"

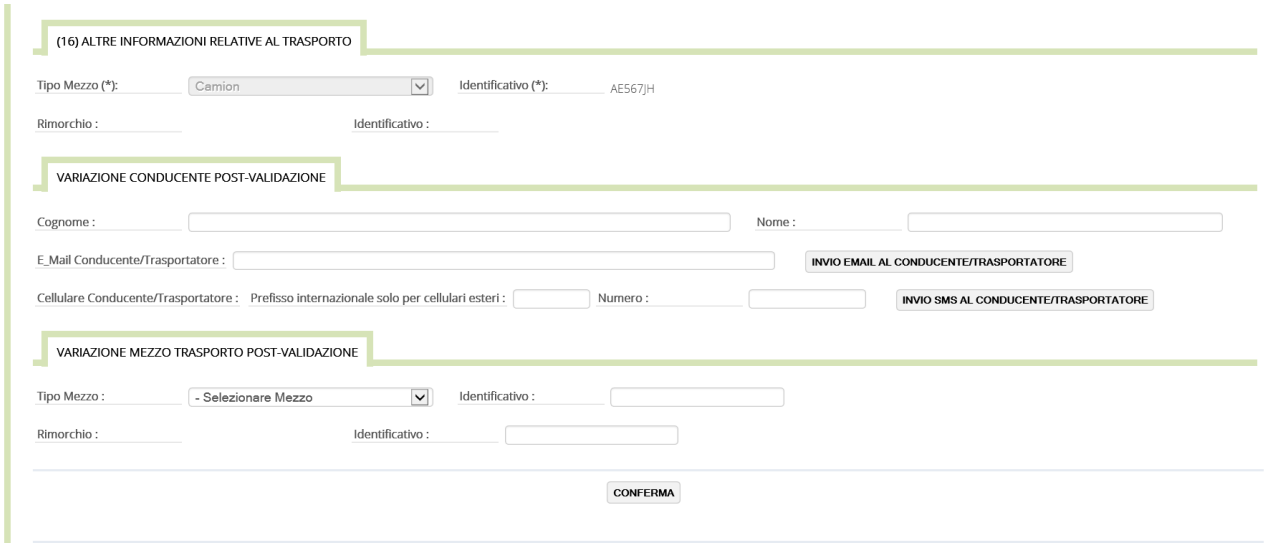

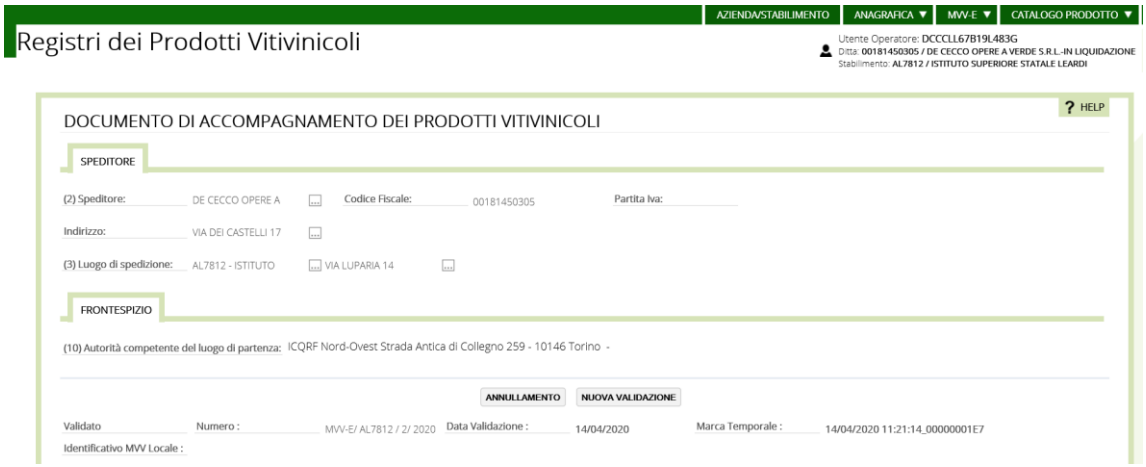

ATTENZIONE

Ricordiamo che dopo aver apportato le variazioni necessarie, occorrerà procedere ad una nuova validazione del documento. Ciò è possibile mediante apposito pulsante nella funzione di visualizzazione del MVV-E. Il pulsante sarà visualizzato unicamente se precedentemente è stata attivata la funzionalità di Variazione del Luogo/Mezzo. Confermando tale operazione le variazioni saranno quindi riportate nella stampa del documento e specificamente nel riquadro posteriore 16.

13 INSERIMENTO DOCUMENTO MVV-E IN EMERGENZA

La funzionalità deve essere utilizzata in caso di indisponibilità del SIAN. In tal caso, l'utente è autorizzato alla compilazione dell'MVV cartaceo inviandolo all'ufficio ICQRF via PEC per la validazione apponendo la ricevuta di ritorno nell'MVV (attuale procedura). A seguire, quando il SIAN è nuovamente disponibile l'azienda dovrà accede al servizio telematico MVV-E e registrare mediante la funzionalità MVV-E in Emergenza un nuovo documento riportando tutte le informazioni presenti del documento cartaceo.

All'atto dell'attivazione della funzionalità viene inviato opportuno worning esplicativo

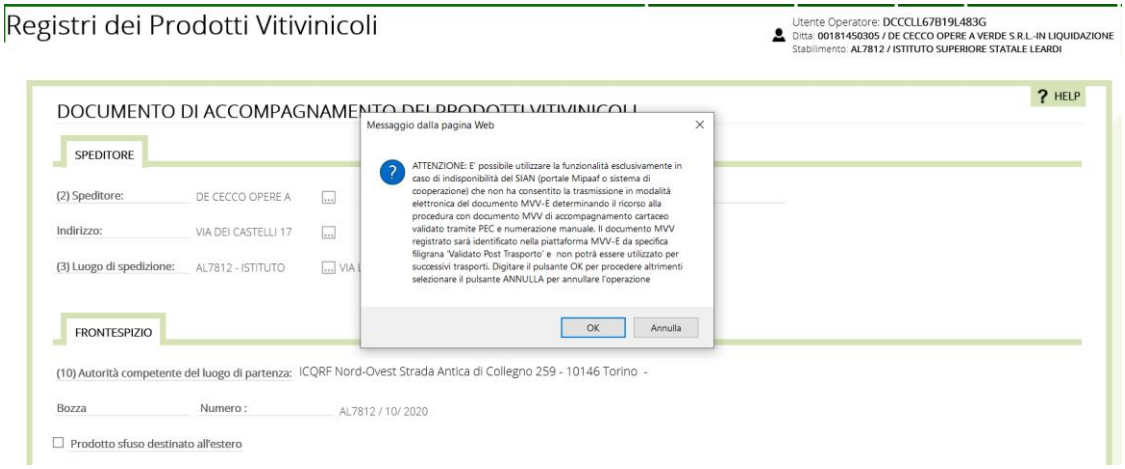

La data di trasporto, deve essere, in analogia con la funzionalità, precedente alla data di sistema.

A seguire, come succede per il documento ordinario, si procede autonomamente alla validazione mediante apposità funzionalità. Il sistema appone all'MVV-E un indicatore per riconoscere il documento come "VALIDATO POST TRASPORTO"; la stessa stampa del documento viene prodotta con opportuna filigrana per riconoscere il documento prodotto in modalità "Emergenza" da quelli "ordinari"

Marca Temporale: 03/11/2020 17:01:23_00000002DE

UNIONE EUROPEA

Documento di Accompagnamento dei prodotti Vitivinicoli

Articolo 10(1)(a)(iii), primo trattino, del Regolamento delegato (UE) n.2018/273.

(1d) Numero di riferimento: MVV-E/RM/23174/19/2020

ITALIA

(2) Speditore
DE CECCO OPERE A VERDE S.R.L.-IN LIQUIDAZIONE
00181450305 - P.Iva: 00181450305
VIA DEI CASTELLI 17
POZZUOLO DEL FRIULI UD 33050 Italia
SEED Speditore:

(10) Autorità competente del luogo di partenza
ICQRF Lombardia
via Pitteri, 110 - 20134 Milano

(3) Luogo di spedizione
VIA GALILEO GALILEI, 24
VIADANA MANTOVA 46019 Italia

(5) Destinatario
AAAAAAAAAAAAAAAAA
00181450305
GGGGGGGGGGGGGGG
POZZUOLO DEL FRIULI UDINE 33050 ITALIA
SEED Destinatario:

(7) Luogo di consegna

Informazioni sul movimento
Causale: Vendita

(15) Trasportatore
FRIGANTI PIERO
FRGPRI60R30H501T
VIA DIANO MARINA,88
ROMA ROMA 00168 ITALIA
Conducente:
Firma:

(16) Altre indicazioni che si riferiscono al trasporto
Mezzo di trasporto: Camion
Targa/nr./nome: GGG
Targa rimorchio:

17c COD. CN	17.2a CODICE CATEGORIA	17.2b CODICE ZONA VIT.	17.2.1a CODICE OPERAZ. VIT.	17p DESIGNAZIONE DEL PRODOTTO	17g TITOLO ALCOL. Pot	Eff	Tot	17o DENSITÀ	17.1 DESCR. COLLI N. colli	N. imb	17d, e, f Unità misura	QUANTITÀ
	07		00	Mosto di uve in peso, Atto con complementari in ambito aziendale, Varietali (prodotti con e senza annata) e prodotti Non a DOP/IGP/Varietale (generici con e senza annata) Acquistati confezionati da terzi, Varietà:BIANCAME B. 5%, Sottozona: ARAZZA, Cod. Part.: CODPARTITA				2			l	10

(17.2d) Altre informazioni

(17) Attestati

(18) Certificato - controlli all'esportazione, se del caso
Data inizio trasporto: 31/10/2020 Ora di partenza: 08 : 00
Data 03/11/2020

VALIDATO POST TRASPORTO

Pag. 1 di 2

14 IL DOCUMENTO MVV-E IN VERSIONE DIGITALE

All'atto della validazione, se nella sezione CONDUCENTE è stata specificato un indirizzo email oppure un numero di cellulare, l'MVV-E viene spedito in forma elettronica.

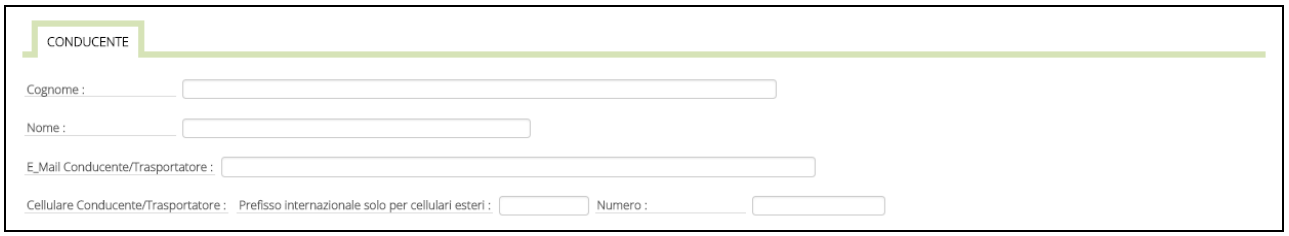

14.1 Il documento MVV-E per posta elettronica

Se è stato indicato un indirizzo di posta elettronica, in automatico all'ATTO DELLA VALIDAZIONE DEL DOCUMENTO sarà recapitata una mail contenente il testo seguente :

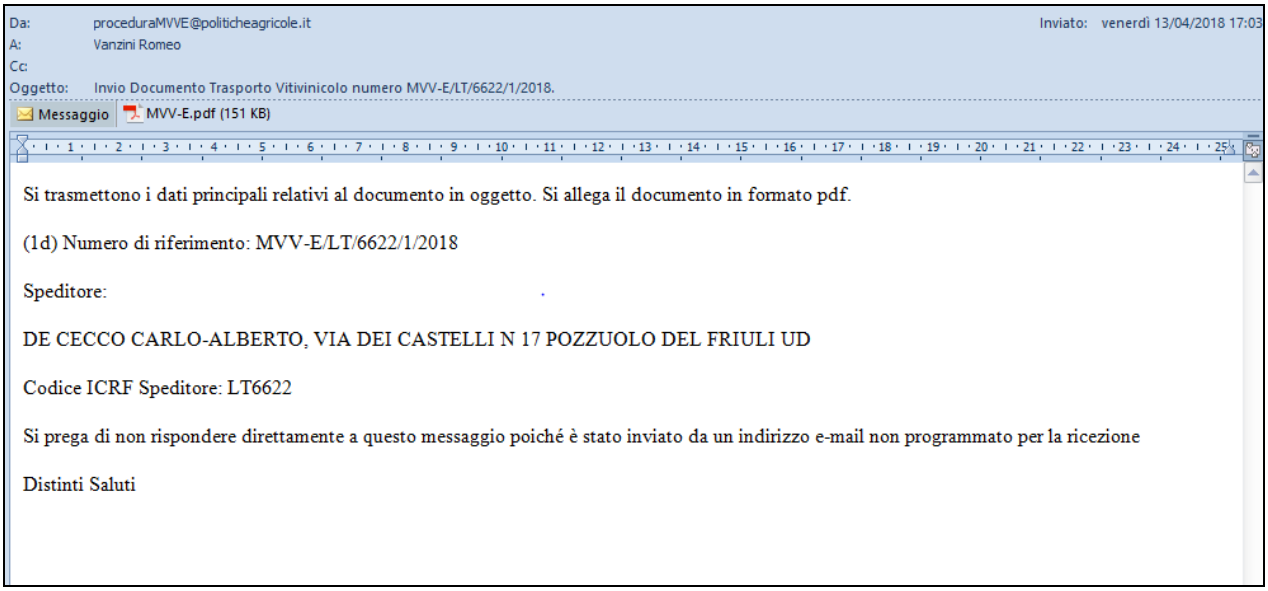

La mail contiene nel corpo del messaggio alcune informazioni sommarie relative al documento MVV-E spedito relative a :

- Numero di riferimento dell'MVV-E;
- Dati dello speditore (indirizzo, codice ICQRF).

In allegato è presente il documento MVV-E in formato digitale (PDF).

14.2 Il documento MVV-E tramite SMS

Se è stato indicato anche il numero di cellulare sarà spedito un SMS, all'atto della validazione sarà spedito un SMS come mostrato in figura.

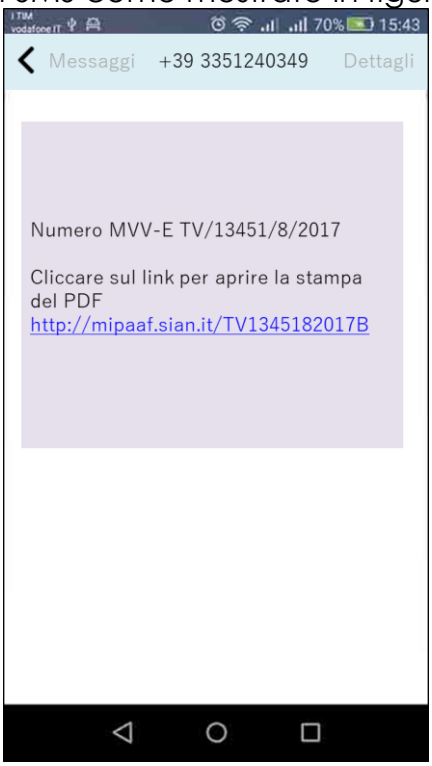

Cliccando sul link è possibile scaricare il documento di trasporto MVV-E in formato digitale.

14.3 Inviare il documento MVV-E in formato digitale successivamente alla validazione

Se si vuole trasmette il documento MVV-E in formato digitale successivamente alla validazione dello stesso è sufficiente accedere al documento e specificare la mail oppure il cellulare a cui destinare l'MVV-E in forma dematerializzata.

Si procede quindi con la ricerca del documento MVV-E di interesse indicando uno o più condizioni di ricerca.

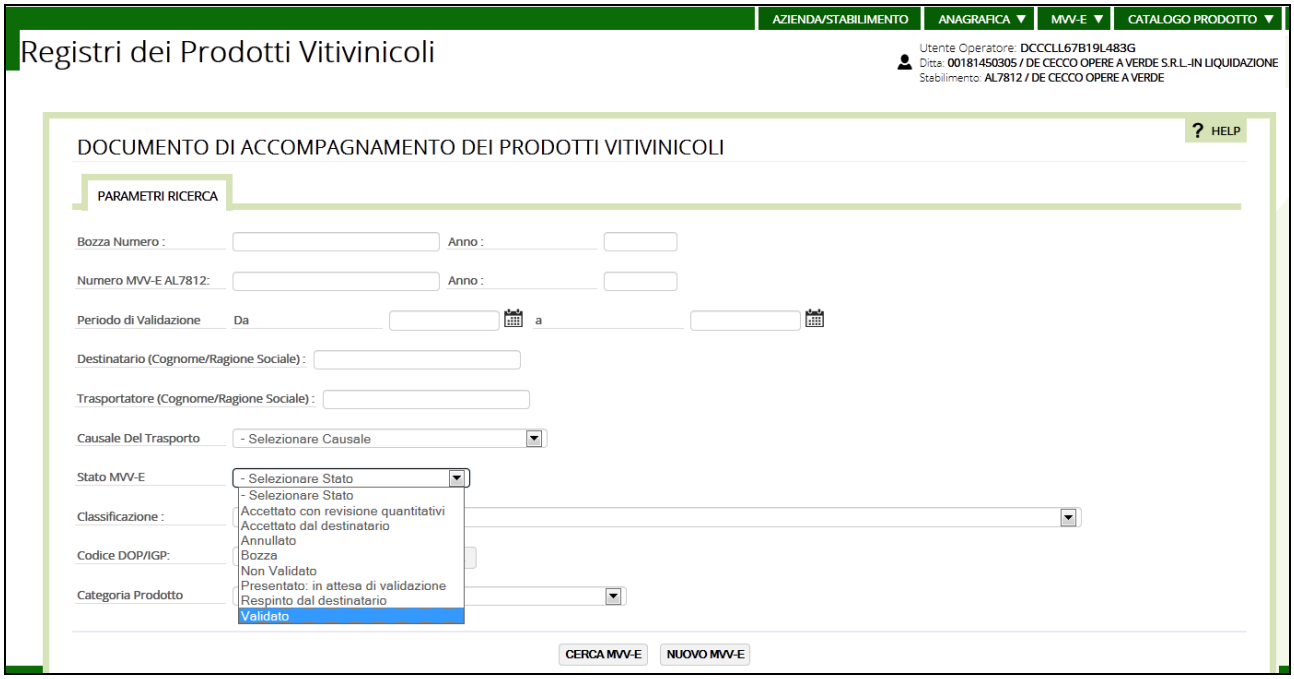

Selezionando il pulsante CERCA MVV-E si ottiene l'elenco di tutti i documenti MVV-E validati che soddisfano i criteri indicati.

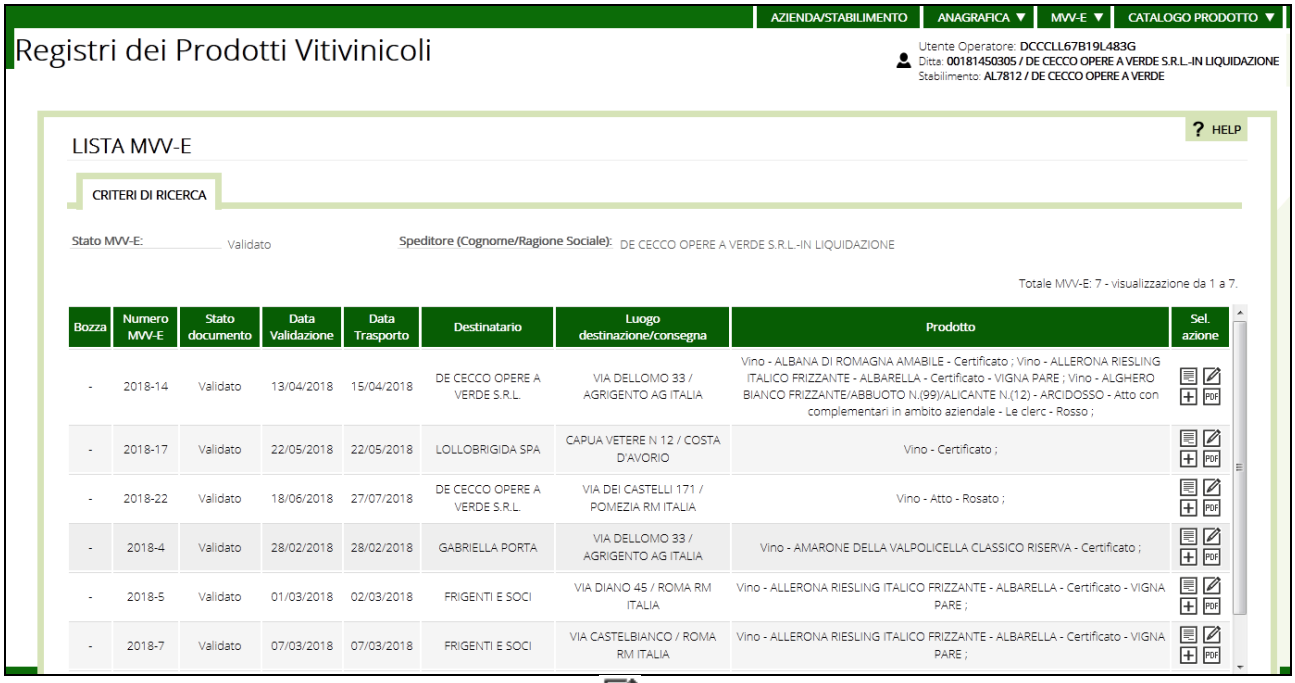

Bozza	Numero MVV-E	Stato documento	Data Validazione	Data Trasporto	Destinatario	Luogo destinazione/consegna	Prodotto	Sel. azione
-	2018-14	Validato	13/04/2018	15/04/2018	DE CECCO OPERE A VERDE S.R.L.	VIA DELLOMO 33 / AGRIGENTO AG ITALIA	Vino - ALBANA DI ROMAGNA AMABILE - Certificato ; Vino - ALLERONA RIESLING ITALICO FRIZZANTE - ALBARELLA - Certificato - VIGNA PARE ; Vino - ALGHERO BIANCO FRIZZANTE/ABBUOTO N.(99)/ALICANTE N.(12) - ARCIDOSSO - Atto con complementari in ambito aziendale - Le clerc - Rosso ;	
-	2018-17	Validato	22/05/2018	22/05/2018	LOLLOBRIGIDA SPA	CAPUA VETERE N 12 / COSTA D'AVORIO	Vino - Certificato ;	
-	2018-22	Validato	18/06/2018	27/07/2018	DE CECCO OPERE A VERDE S.R.L.	VIA DEI CASTELLI 171 / POMEZIA RM ITALIA	Vino - Atto - Rosato ;	
-	2018-4	Validato	28/02/2018	28/02/2018	GABRIELLA PORTA	VIA DELLOMO 33 / AGRIGENTO AG ITALIA	Vino - AMARONE DELLA VALPOLICELLA CLASSICO RISERVA - Certificato ;	
-	2018-5	Validato	01/03/2018	02/03/2018	FRIGENTI E SOCI	VIA DIANO 45 / ROMA RM ITALIA	Vino - ALLERONA RIESLING ITALICO FRIZZANTE - ALBARELLA - Certificato - VIGNA PARE ;	
-	2018-7	Validato	07/03/2018	07/03/2018	FRIGENTI E SOCI	VIA CASTELBIANCO / ROMA RM ITALIA	Vino - ALLERONA RIESLING ITALICO FRIZZANTE - ALBARELLA - Certificato - VIGNA PARE ;	

A questo punto si seleziona il pulsante in corrispondenza del documento MVV-E per cui produrre la copia digitale su posta elettronica.

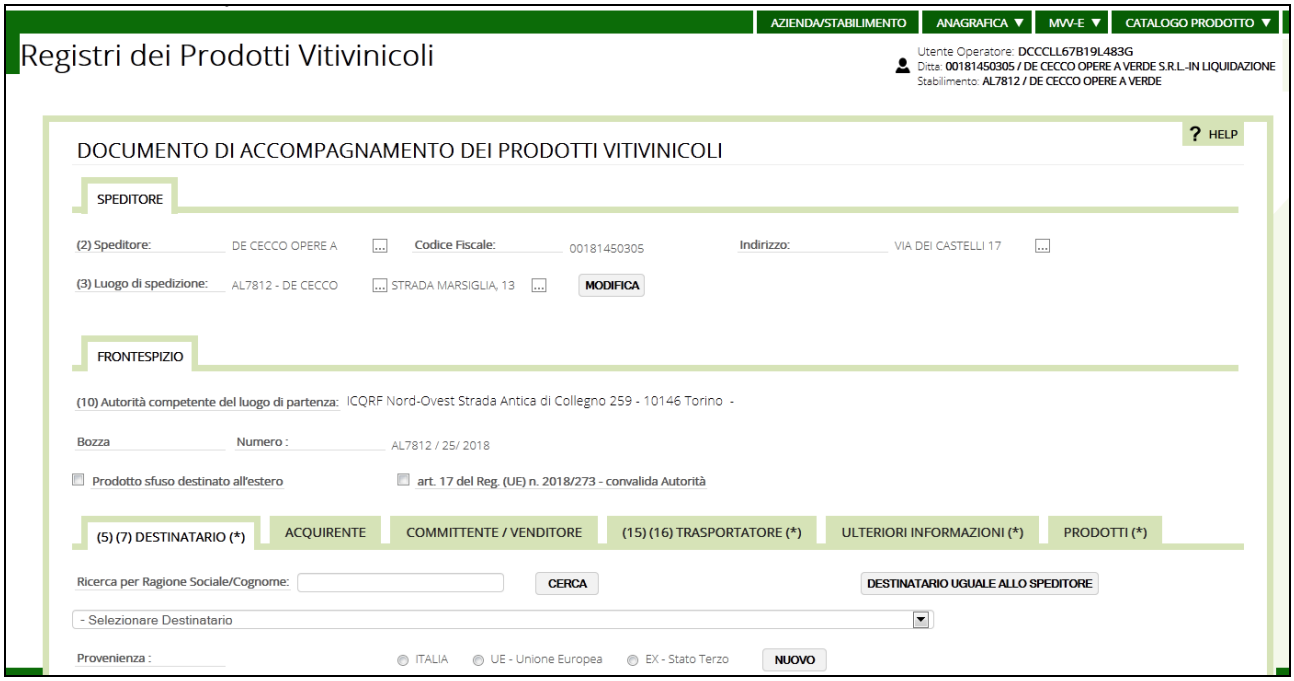

Si accede quindi alla sezione TRASPORTATORE dove è possibile indicare:

- una casella di posta elettronica (email) (anche quella del CONDUCENTE) dove ricevere la mail con il allegato l'MVV-E;
- il numero del cellulare per ricevere l'SMS contenente il link per scaricare l'MVV-E digitale.

Seleziondo il pulsante corrispondente posto sulla parte destra della maschera (es. INVIO MAIL AL CONDUCENTE/TRASPORTATORE) si procede con la trasmissione.

15 GESTIRE LE ANAGRAFICHE DEL DOCUMENTO MVV-E

Come abbiamo visto, il documento MVV-E condivide con il registro telematico l'ANAGRAFICA SOGGETTI.

Ricordiamo che l'anagrafica soggetti rappresenta la rubrica dei propri fornitori/clienti/committenti e prevede la registrazione, per ciascun soggetto, del codice, dell'identificativo fiscale (CUAA), della denominazione, dell'indirizzo della sede operativa

L'Anagrafica è unica per tutti gli stabilimenti dell'azienda e viene messa a disposizione e condivisa in tutti i registri telematici tenuti dall'impresa.

15.1.1 Le indicazioni aggiuntive nell'inserimento di un nuovo soggetto

Per inserire un nuovo soggetto in anagrafica occorre selezionare il menu ANAGRAFICA e successivamente l'opzione ANAGRAFICA SOGGETTO.

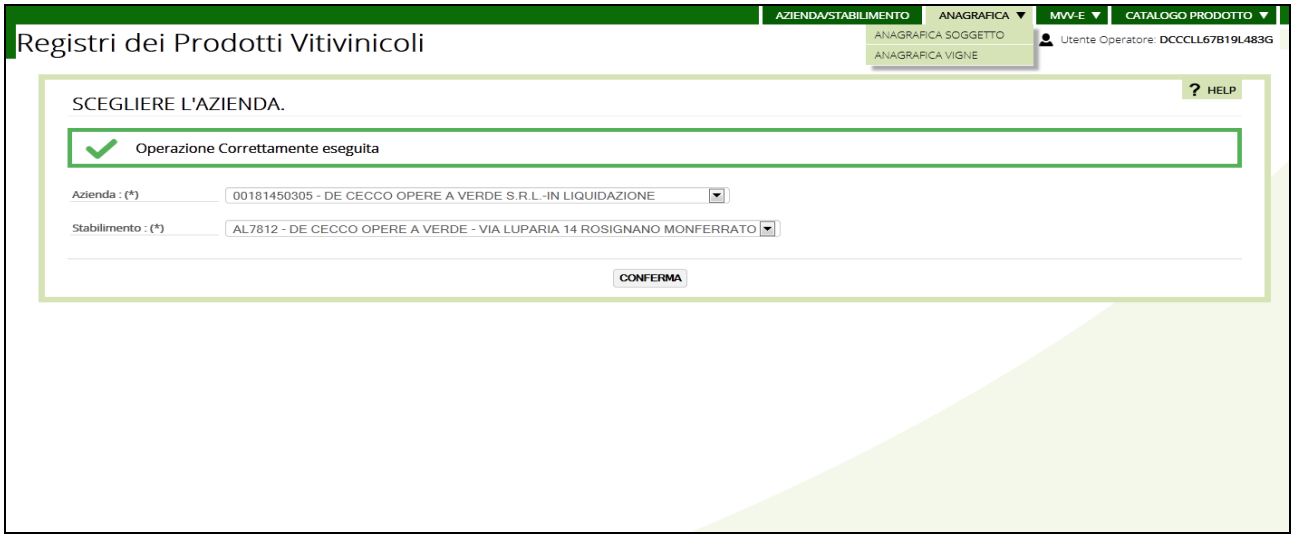

Si seleziona quindi la voce ANAGRAFICA SOGGETTO ottenendo la maschera riportata nel seguito.

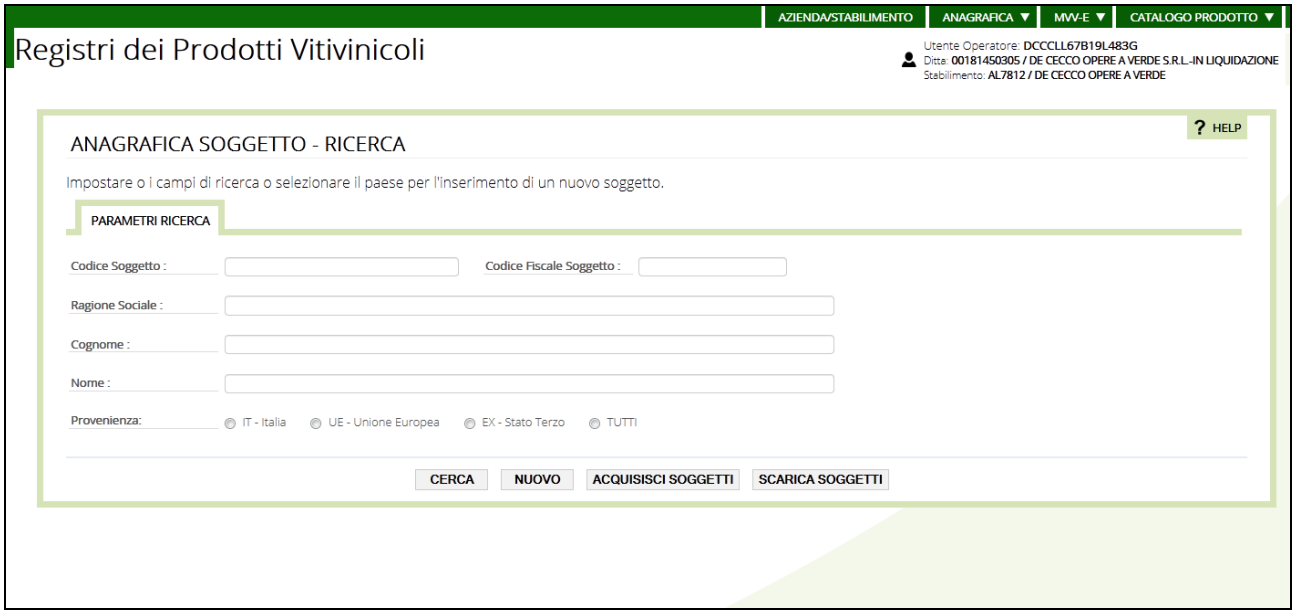

Selezionando il pulsante NUOVO unitamente alla tipologia di soggetto da censire (IT-Italia, UE-Unione Europea, EX-Extra UE) si ottiene la maschera seguente.

Nel caso di soggetto ITALIANO sono presenti due ulteriori indicazioni facoltative utili per la gestione del documento MVV-E elettronico :

- il codice ICQRF laddove il soggetto sarà destinatario di un documento MVV-E in quanto consentirà allo stesso di prenderlo in carico;
- la casella DESTINATARIO che consente l'inserimento in automatico del soggetto nella lista dei DESTINATARI che si ottiene in fase di compilazione del documento MVV-E.

15.1.2 Gestire i soggetti presenti nell'ANAGRAFICA SOGGETTO

Le modalità di gestione dei soggetti rimane la medesima utilizzata nel registro telematico. E' infatti possibile ricercare un soggetto impostando diversi criteri di selezione (Codice fiscale, codice soggetto, ragione sociale, tipologia di soggetto ecc.).

Alla selezione del pulsante CERCA si ottiene l'elenco di tutti i soggetti che soddisfano i criteri indicati.

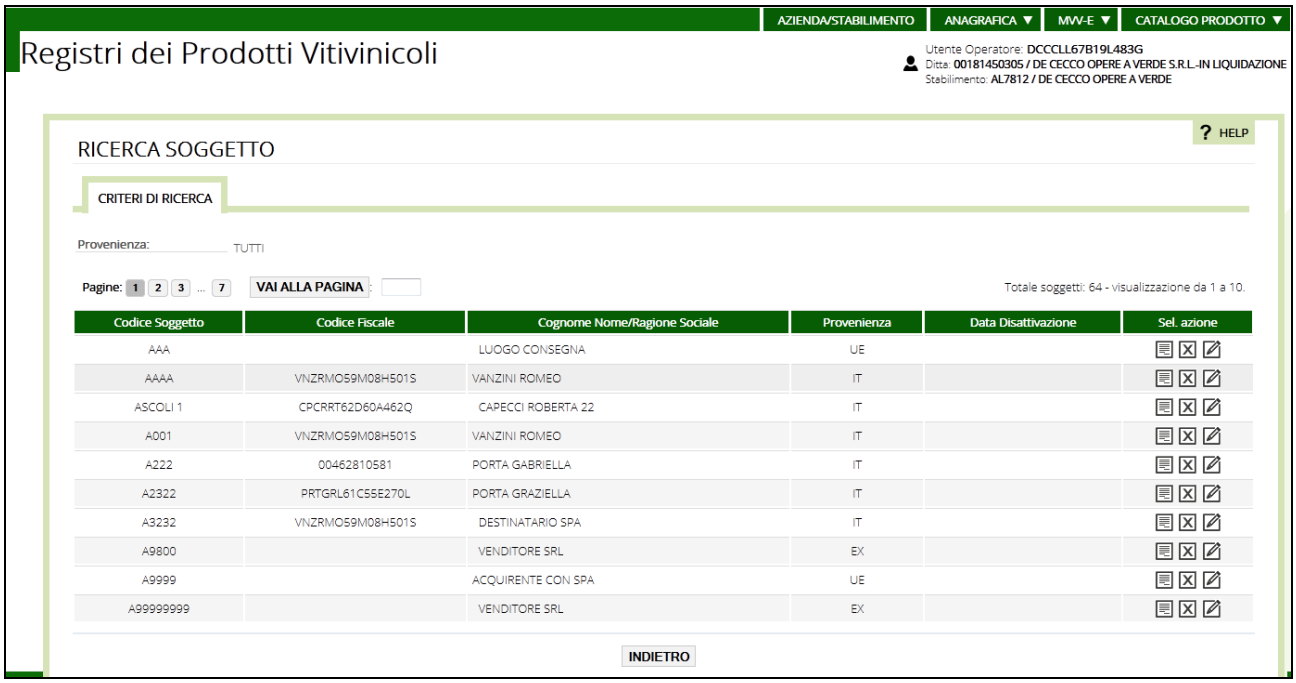

A partire dalla lista è possibile visualizzare la scheda analitica del soggetto (pulsante), modificarne i dati anagrafici (pulsante) oppure cancellarlo dall'Anagrafica (pulsante).

15.1.3 Gestire l'ANAGRAFICA TRASPORTATORI

Per gestire i trasportatori da specificare nel documento MVV-E è disponibile un'apposita anagrafica accessibile dal menu MVV-E.

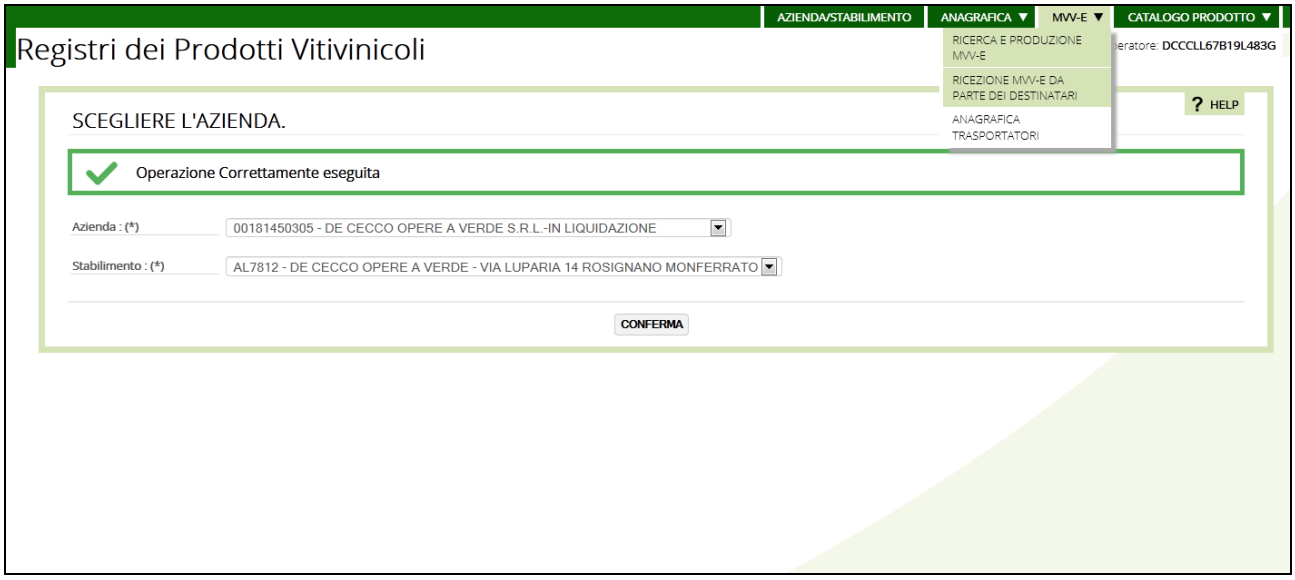

Selezionando l'opzione ANAGRAFICA TRASPORTATORI si ottiene la maschera seguente :

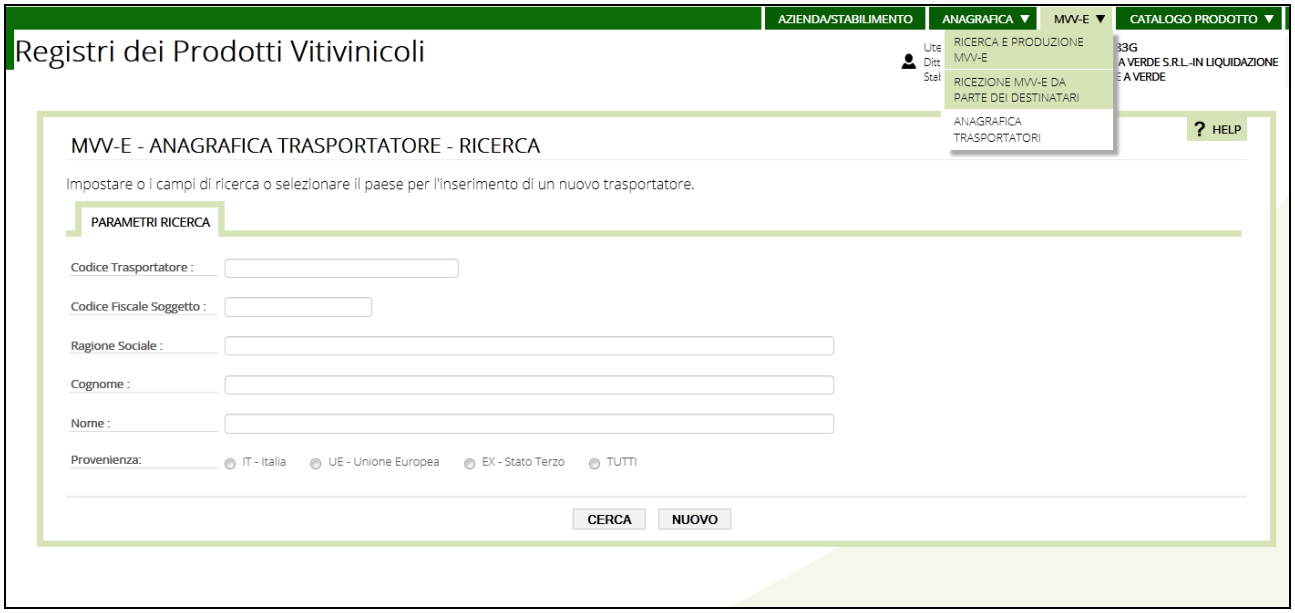

15.1.3.1 Inserire un nuovo TRASPORTATORE

Per inserire un nuovo trasportatore in anagrafica è sufficiente selezionare la tipologia di soggetto da censire (IT-Italia, UE-Unione Europea, EX-Extra UE) e premere il pulsante NUOVO.

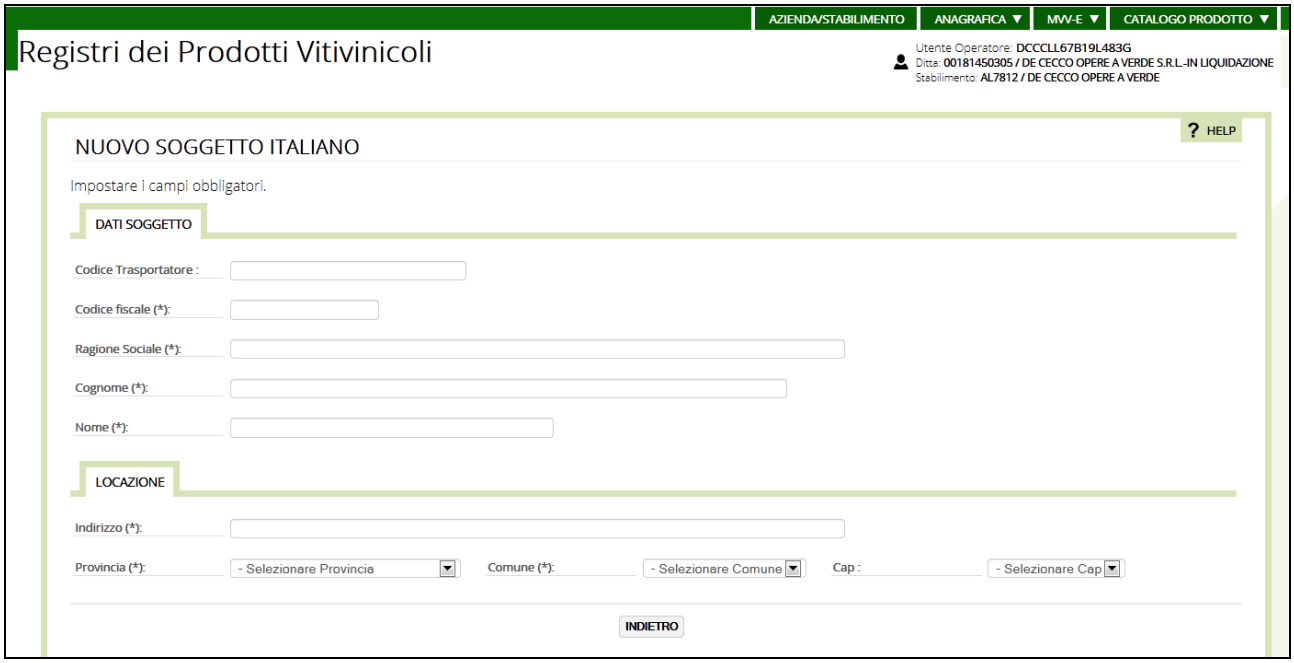

In risposta si ottiene una maschera dove indicare i dati identificativi del soggetto (codice trasportatore, nominativo, ragione sociale) e la localizzazione ovvero l'indirizzo della sede operativa. In caso di soggetto nazionale viene richiesto anche il Codice Fiscale, la provincia e il comune.

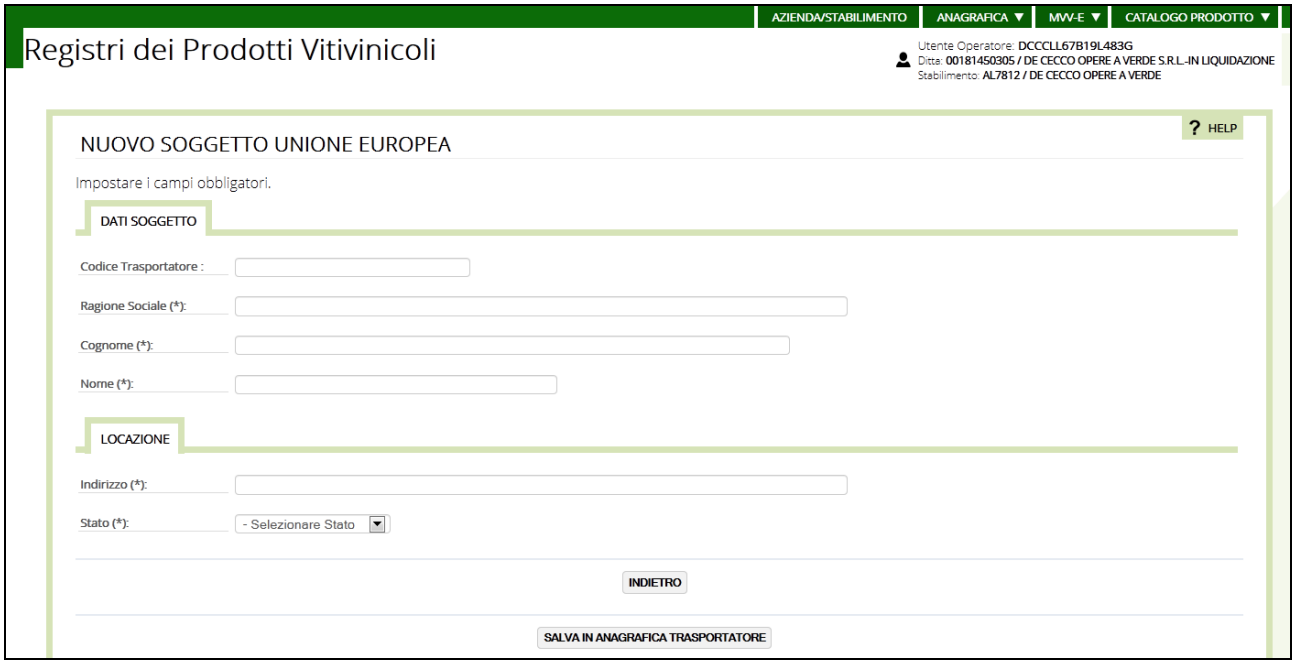

Nel caso di soggetti stranieri (sia UE che extra-UE) non è richiesto il Codice Fiscale in quanto sostituito dalla denominazione della ditta e come localizzazione viene richiesto l'indirizzo e lo stato estero.

Il tasto SALVA IN ANAGRAFICA TRASPORTATORI consente la registrazione del nuovo trasportatore.

15.1.3.2 Ricercare un TRASPORTATORE in Anagrafica

Ricercare un trasportatore in Anagrafica è molto semplice, la maschera di ricerca consente l'impostazione di diversi criteri di selezione (Codice fiscale, codice trasportatore, ragione sociale, provenienza ecc.).

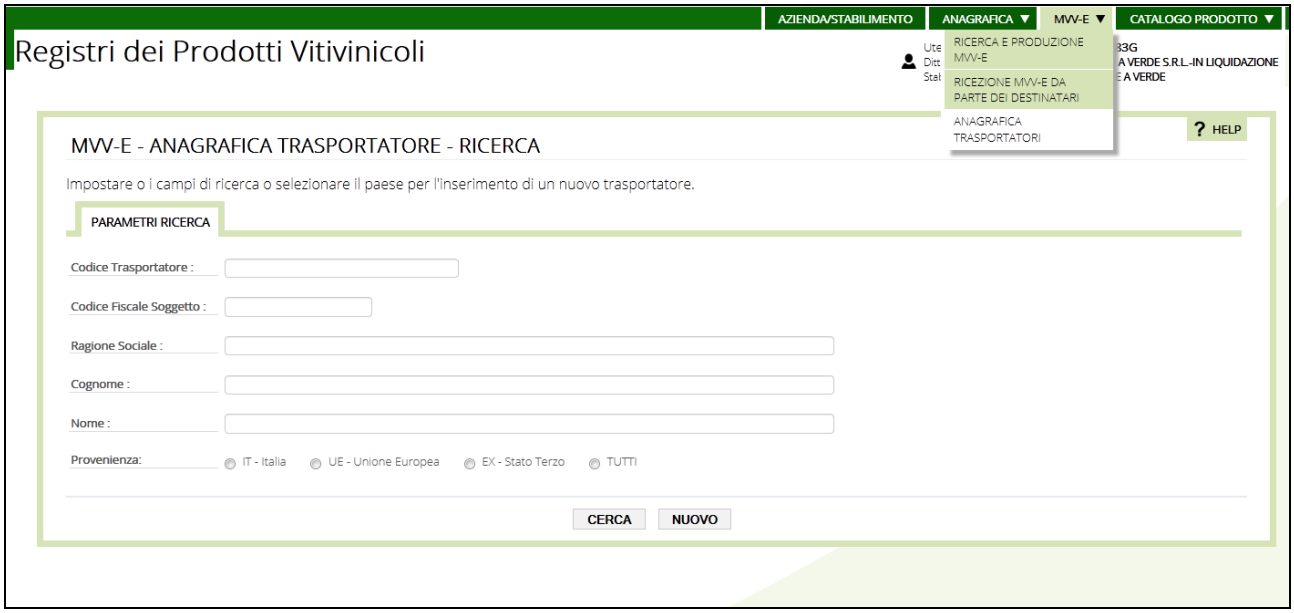

Alla selezione del pulsante CERCA si ottiene l'elenco di tutti i trasportatori che soddisfano i criteri indicati.

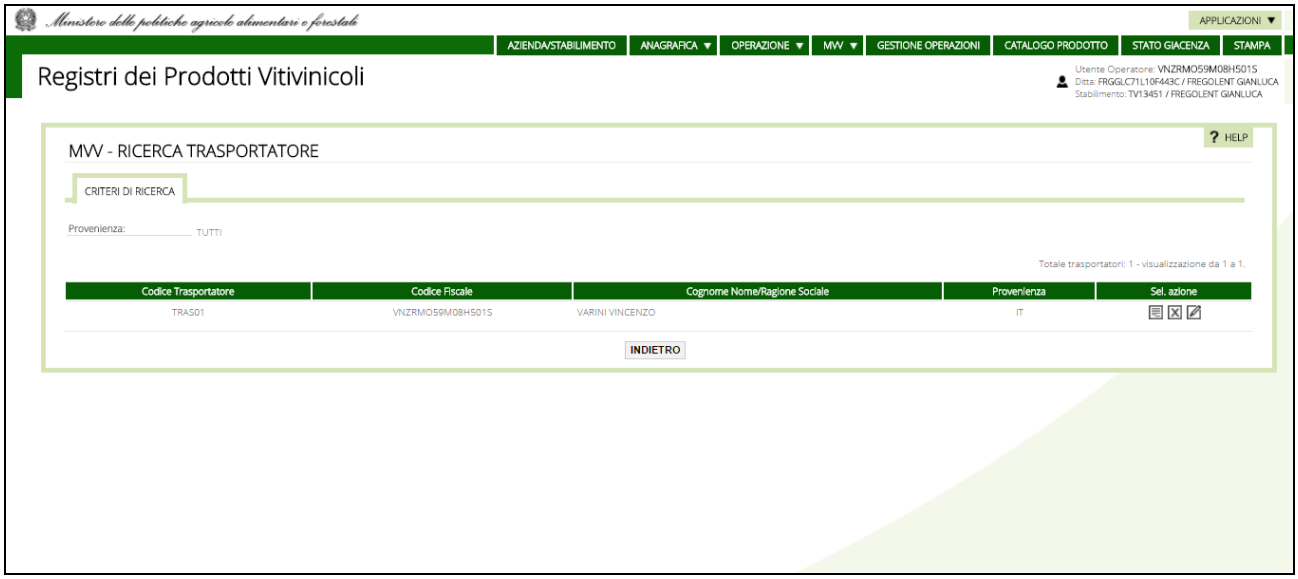

A partire dalla lista è possibile visualizzare la scheda analitica del trasportatore (pulsante), modificarne i dati anagrafici (pulsante) oppure cancellarlo dall'Anagrafica (pulsante).

16 PRENDERE IN CARICO UN DOCUMENTO MVV-E (RISERVATO AL DESTINATARIO DELLA MERCE)

Il destinatario dei prodotti vitivinicoli specificati nel documento MVV-E, all'atto della ricezione del prodotto e prima di prenderlo in carico nel registro telematico, ha l'obbligo di accertare la regolarità del trasporto e del documento di accompagnamento, in particolare per quanto attiene la natura merceologica, il quantitativo e la descrizione del prodotto.

Per prendere in carico il documento MVV-E deve quindi accedere all'opzione di menu RICEZIONE MVV-E DA PARTE DEI DESTINATARI.

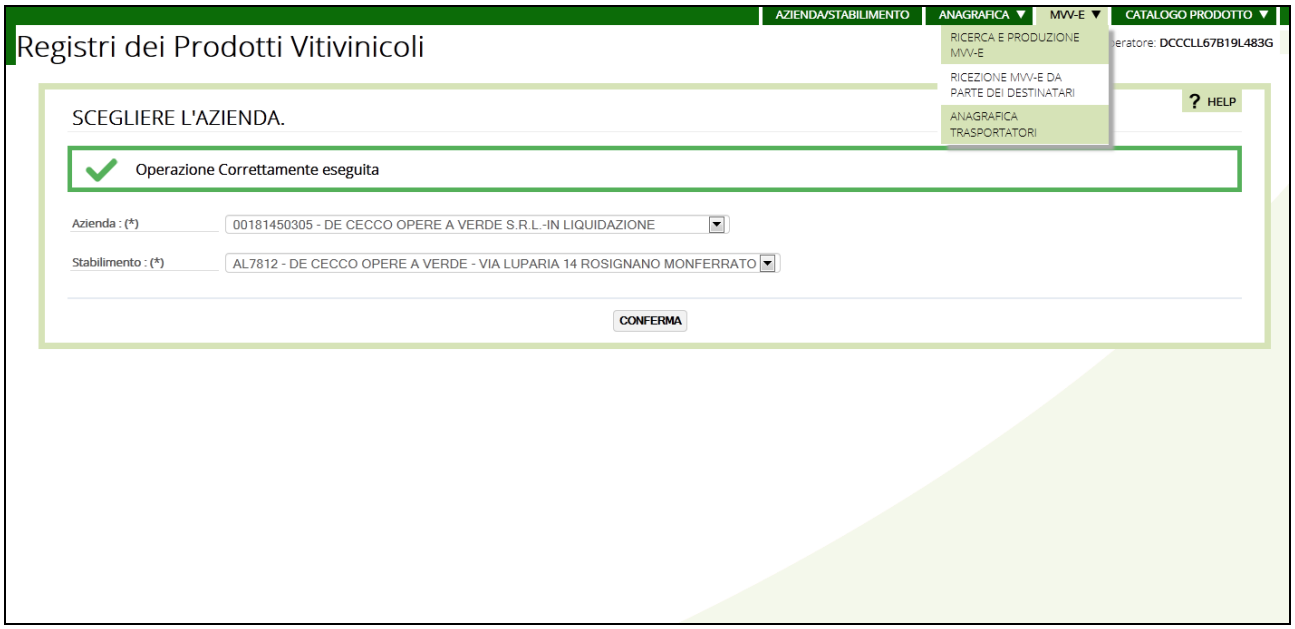

Selezionata l'opzione si ottiene la maschera seguente dove è possibile specificare uno o più condizioni di ricerca per individuare il documento MVV-E elettronico da prendere in carico.

Si avvia quindi la ricerca con il pulsante CERCA MVV-E ottenendo la lista di tutti i documenti MVV-E che rispondono ai criteri di ricerca indicati.

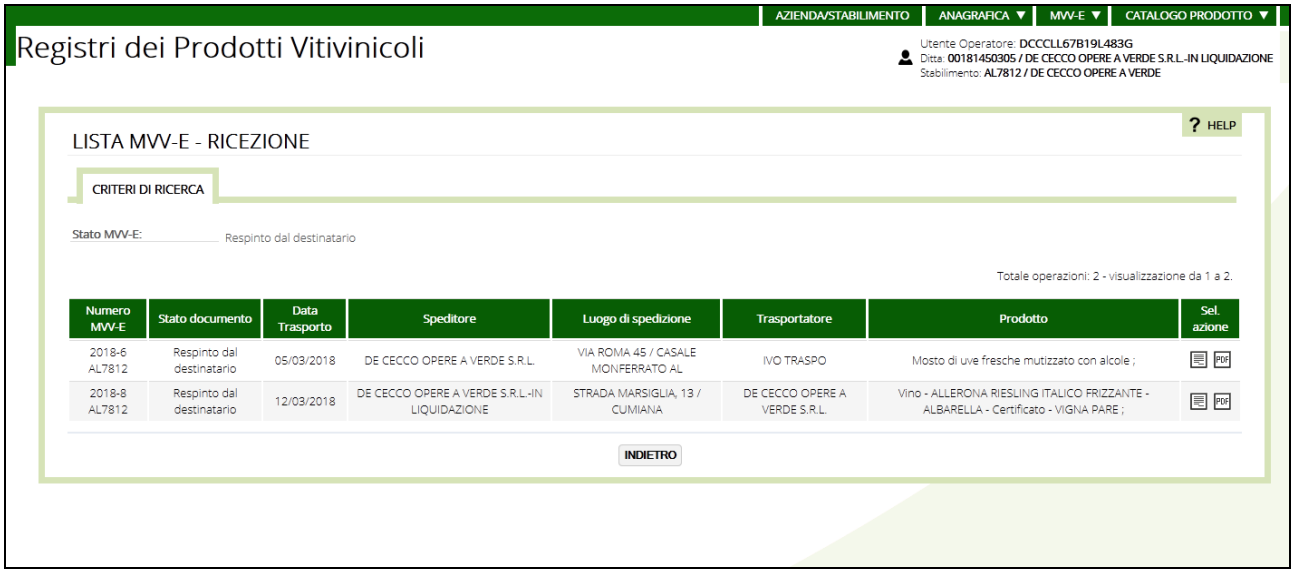

A partire dalla lista è quindi possibile :

- visualizzare il documento MVV-E selezionando il pulsante ;
- aggiornare lo stato del documento MVV-E (indicando la presa in carico con rettifica o meno dei quantitativi oppure il respingimento del documento MVV-E utilizzando il pulsante .

16.1.1 Aggiornare lo stato del documento MVV-E

Per modificare lo stato del documento MVV-E (pulsante) è sufficiente accedere alla sezione AGGIORNAMENTO STATO RICEZIONE.

Si seleziona quindi uno dei stati disponibili ovvero

- ACCETTATO CON REVISIONE DEI QUANTITATIVI di prodotto specificati
- ACCETTATO DAL DESTINATARIO (senza revisione dei quantitativi)
- RESPINTO DAL DESTINATARIO

Registrando l'avvenuta ricezione con il pulsante AGGIORNA STATO.

17 VARIAZIONE DELLO STATO DEL DOCUMENTO VALIDATO DOPO PRESTABILITO INTERVALLO TEMPORALE (FUNZIONE DI SISTEMA)

I documenti con stato "Validato" sono oggetto di controllo con periodicità quotidiana in modo che a distanza di 45 giorni dalla data di validazione, venga automaticamente variato lo stato del documento. In dettaglio si possono distinguere due diverse casistiche:

a. Documenti, in cui il soggetto speditore non ha proprio inserito il codice ICQRF del destinatario e per tal motivo tali documenti non potranno mai essere presi in carico dal destinatario. Tali documenti dopo 45 giorni vengono passati automaticamente dal sistema dallo stato "Validato" allo stato "Validato non preso in carico per assenza codice ICQRF"
b. Documenti, in cui il soggetto speditore ha inserito il codice ICQRF del destinatario ma lo stesso destinatario non ha provveduto a registrare nel sistema lo specifico dato inerente la ricezione (accettato, respinto, etc, etc). Tali documenti dopo 45 giorni vengono passati automaticamente dal sistema dallo stato "Validato" allo stato "Validato non preso in carico dal destinatario."

18 CHIUSURA DEL SERVIZIO MVV-E

Qualora sia necessario chiudere il servizio di compilazione MVV-E, per esempio, in quanto l'azienda ha cessato l'esercizio oppure ha trasferito le attività in un altro stabilimento (con un nuovo codice ICQRF), è possibile utilizzare la funzione di CHIUSURA SERVIZIO MVV-E attivabile dal menu APPLICAZIONI posto in alto a destra.

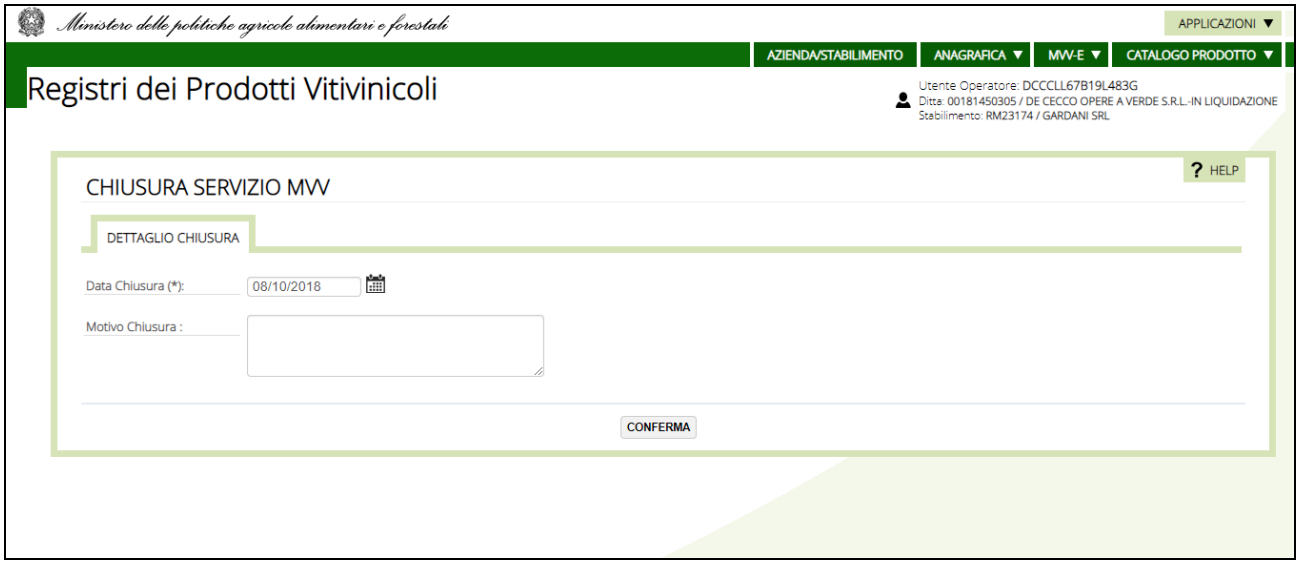

Indicata la data di chiusura del servizio e la motivazione (campo obbligatorio), si seleziona il pulsante CONFERMA per avviare il processo di chiusura.

Una volta chiuso il servizio MVV-E sarà possibile effettuare la sola consultazione delle informazioni registrate fino alla data di chiusura (in particolare nel menu non saranno più disponibili le funzioni di inserimento di un nuovo MVV-E e le corrispondenti funzioni di aggiornamento).

L'eventuale riattivazione del servizio chiuso sarà possibile solo previa richiesta all'ufficio ICQRF competente per territorio.